

Навигация по сайту


Что такое навигация

Информационная навигация — процесс вождения пользователя по логически связанным данным.

Навигация осуществляется с ПОМОЩЬЮ:

- горизонтальное меню;
- вертикальное меню;
- поиск;
- карта сайта;
- «хлебные крошки».

Хлебные крошки?!




КАКИЕ КРОШКИ?


Навигационная цепочка


Навигационная цепочка («Хлебные крошки», англ. *Breadcrumbs*) — элемент навигации по веб-сайту, представляющий собой путь по сайту от его «корня» до текущей страницы, на которой находится пользователь.

Пример

 Город: Москва

[Интернет-магазин](#) ▾ [Магазины](#) [Компания](#) ▾ [Сервисы](#) [Работа](#) [Загрузка](#) [Связной-Клуб](#) [Связной-Поддержка](#)






Настройся на весну!
Смотри товары сезона

[Подробнее](#)


[Телефоны, связь](#) | [Планшеты](#) | [Ноутбуки и компьютеры](#) | [Фото- и видеокамеры](#) | [Аудио, видео, автоэлектроника](#) | [Гаджеты, ридеры, игры](#) | [Аксессуары](#)

[Главная](#) → [Ноутбуки и компьютеры](#) → [Персональные компьютеры](#) → [Моноблоки](#)


Моноблоки (71)



[Apple iMac ME086RU/A](#)
53 990.-



[Apple iMac Z0PG008XX](#)
119 990.-



[Apple iMac MD096RS/A](#)
72 990.-

Карта сайта

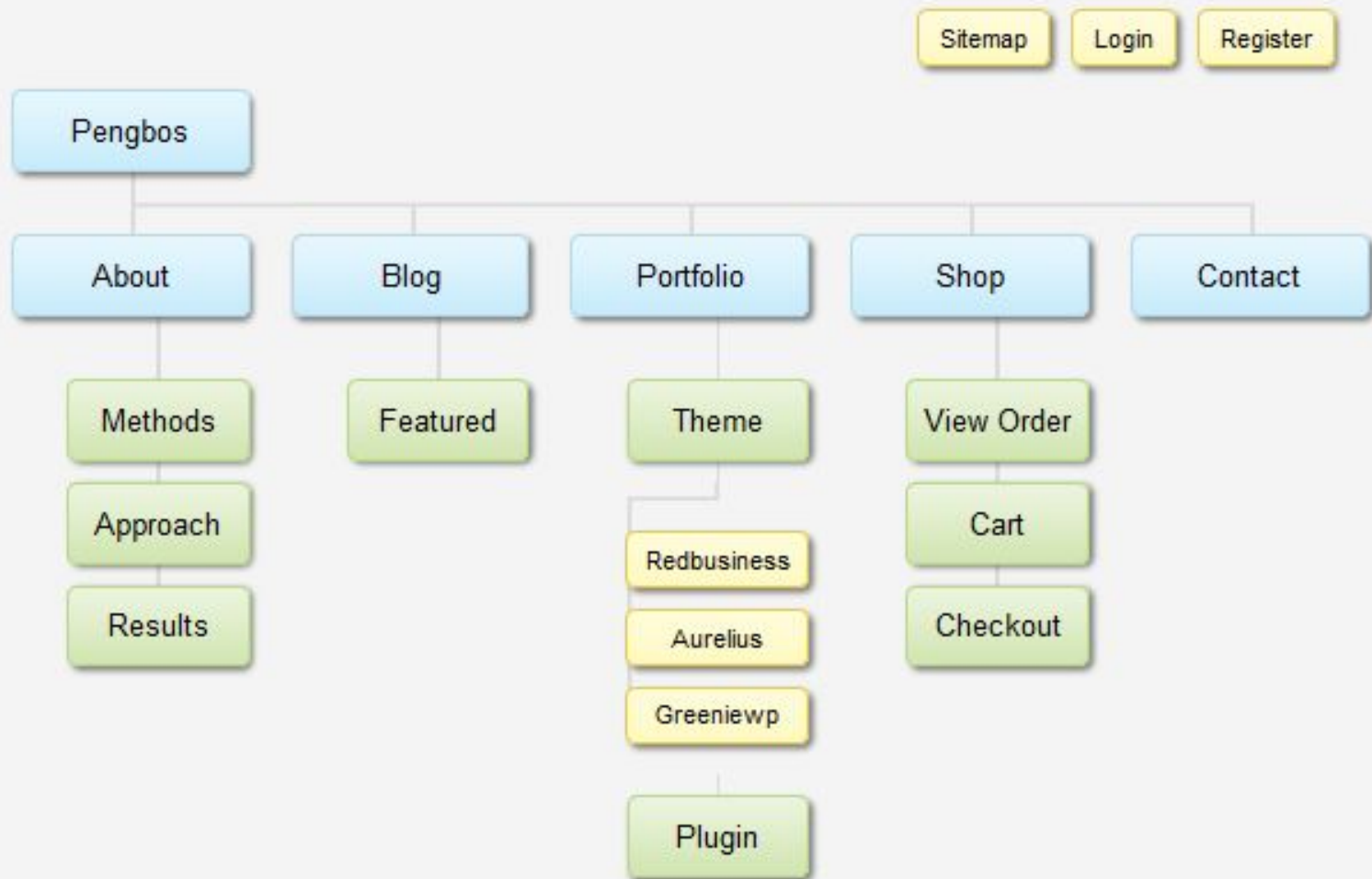
Карта сайта — отдельная страница сайта, информация на которой аналогична разделу «Содержание» обычной книги.

Состоит из полного перечня разделов и/или всех страниц, имеющихся на сайте.

Обычно заголовки страниц в списке служат ссылками на эти страницы.

Пример

Sitemap



Поиск



Встроенный в браузер поиск

В интерфейс браузера Firefox, начиная с версии 2.0 встроена строка поиска, позволяющая без захода на сайт вводить поисковые запросы к Гугл и другим системам.



Google

Яндекс

yanajy.livejournal.com

Горизонтальное меню



```
<ul class="css-menu-1">  
<li><a href="#">Главная</a></li>  
<li><a href="#">HTML</a></li>  
<li><a href="#">CSS</a></li>  
<li><a href="#">JavaScript</a></li>  
<li><a href="#">О сайте</a></li>  
</ul>
```

Стиль

```
ul.css-menu-1 {  
list-style: none  
}  
ul.css-menu-1 li {  
display: inline  
}  
ul.css-menu-1 li a {  
text-decoration: none;  
background: #5c6cb7;  
font-weight: bold;  
color: #ffaa00;  
padding: 6px 10px 6px 10px  
}
```

Стиль. Продолжение.

```
ul.css-menu-1 li a:hover {  
padding: 6px 10px 6px 10px;  
font-weight: bold;  
background: #364d95;  
color: #ff9900  
}  
ul.css-menu-1 li a.selected {  
background: #364e95  
}
```