

МКДОУ Здвинский детский сад «Светлячок»
комбинированного вида

Мастер-класс


ИКТ технологии использование в работе педагога программы «ВидеоШоу»

Воспитатель: Рыбакова
Светлана Владимировна



Задачи:

1. Идти в ногу со временем;
2. Стать проводником в мир новых технологий;
3. Наставником в выборе компьютерных программ;
4. Сформировать основы информационной культуры личности;
5. Повысить профессиональный уровень педагогов.



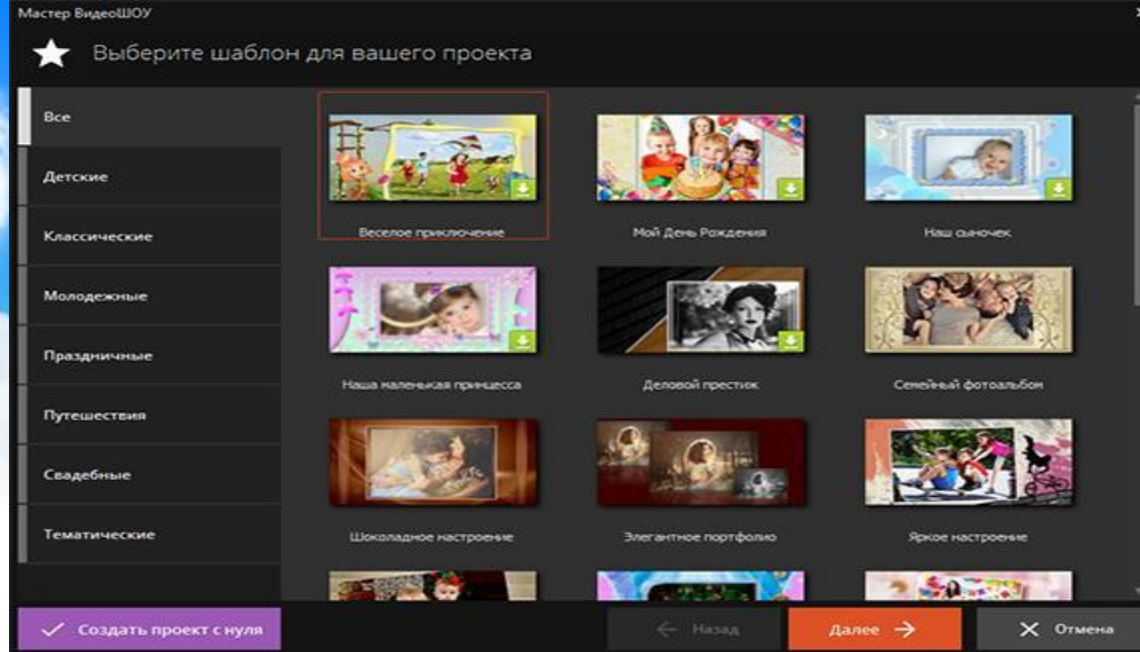
Возможности программы «ВидеоШоу»

- **Потрясающий клип — всего за 5 минут!**
- В программе ВидеоШОУ вы сделаете это за 3 простых шага:
 - Добавьте видео и фото в проект
 - Выберите эффекты и переходы
 - Сохраните ролик в удобном вам виде

- 
- **Программа для создания и монтажа видеороликов**
 - Хотите объединить несколько видеороликов в яркий красочный клип? Это очень просто сделать с «ВидеоШОУ». Эта мощная программа для создания видеороликов поможет вам воплотить в жизнь даже самые смелые идеи, связанные с монтажом видео.

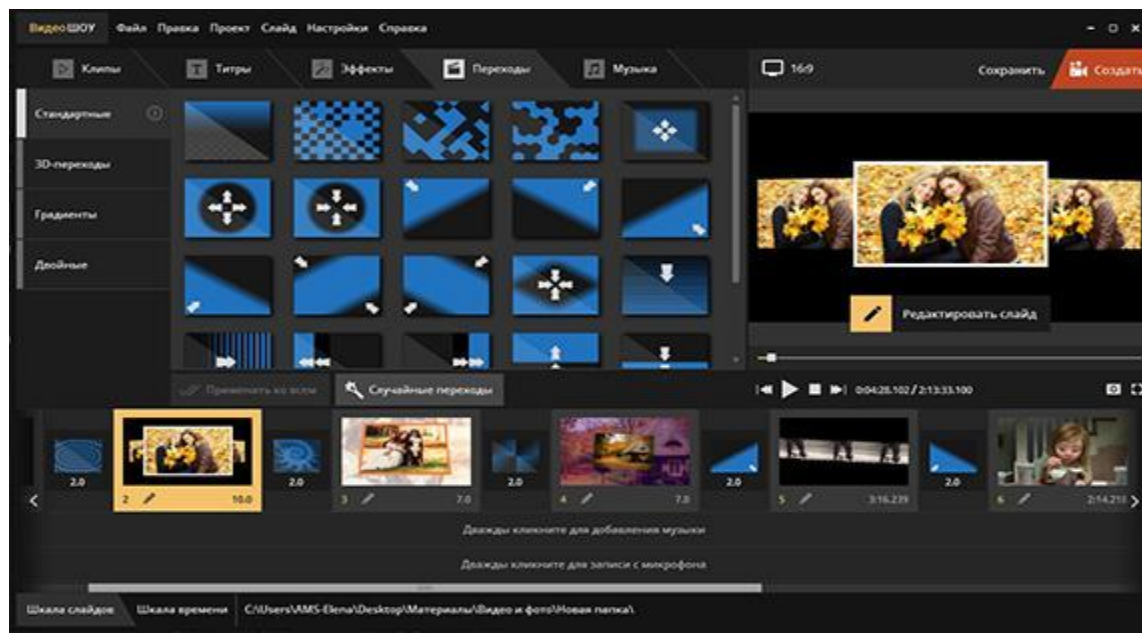
- 1. **Почувствуйте себя режиссером: создайте клип с нуля**
- «ВидеоШОУ» имеет простой в освоении интерфейс на русском языке, который одинаково придется по вкусу как начинающим, так и продвинутым пользователям ПК. В одном проекте можно сочетать совершенно разнородные материалы: видеоролики любых размеров и форматов, фотографии, музыку... Чтобы начать работу вам необходимо лишь отыскать папку с нужными файлами на ПК, а затем расставить их на монтажном столе.



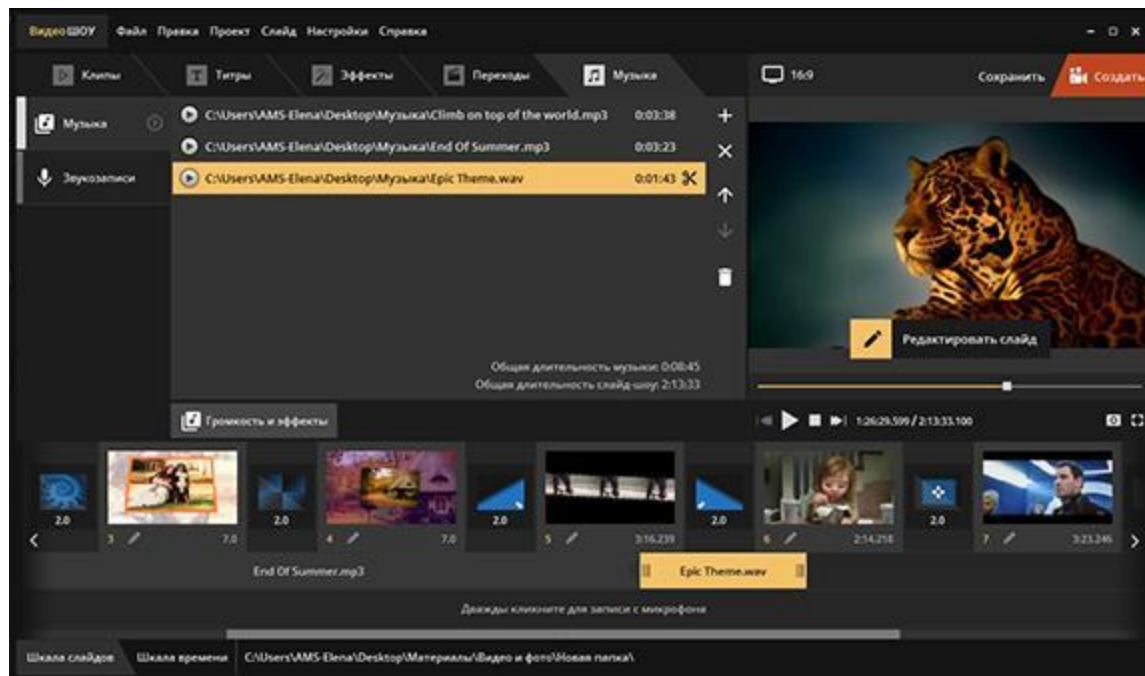


- **2. Воспользуйтесь встроенными шаблонами - сэкономьте время**
- В программу встроен специальный «Мастер создания видеоШоу», в котором вы найдете несколько десятков шаблонов для быстрой разработки «фильмов» на любые темы: детские, классические, свадебные и т.д.
- Просто выберите оформление в списке и укажите программе путь к файлам, которые необходимо добавить в проект. Все остальное «ВидеоШОУ» сделает автоматически. Уже вскоре вы сможете просмотреть получившийся клип в плеере и сохранить его удобным вам способом. Попробуйте!

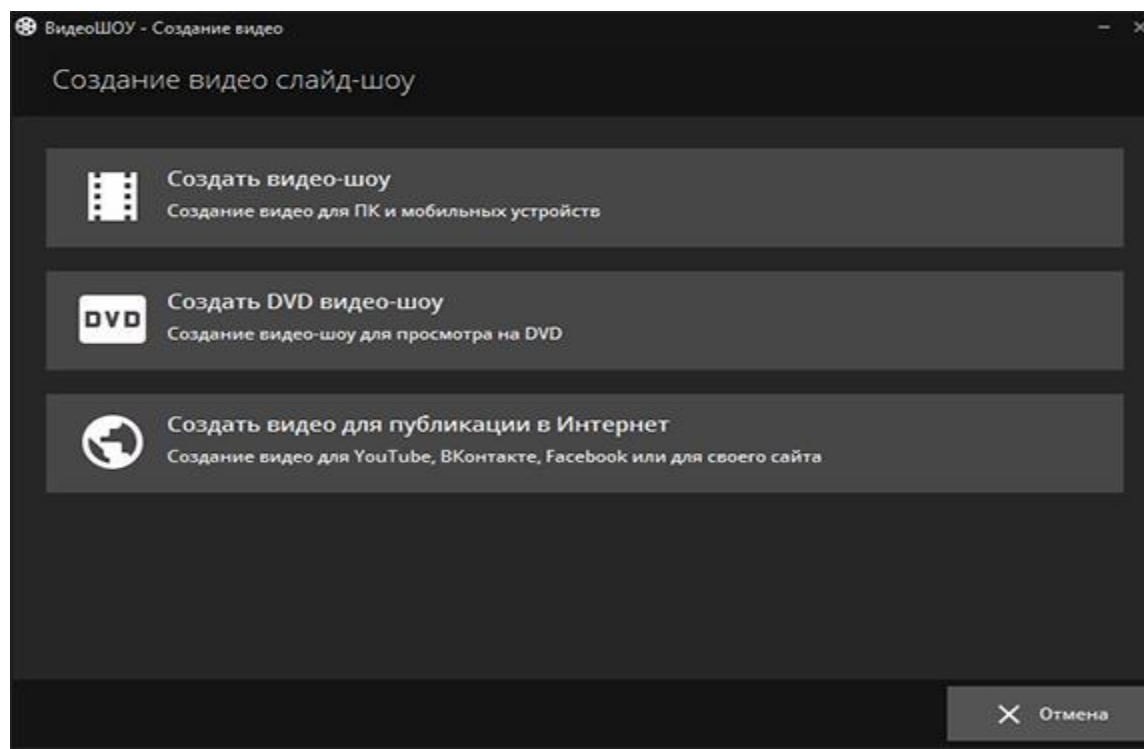
- **3. Добавьте динамики: переходы и эффекты для видео**
- Каждый добавленный на монтажный стол видеофайл можно дополнить необычными эффектами. В каталоге «ВидеоШОУ» представлено свыше 70 видов разноплановой анимации. Здесь вы найдете природные, сложные, 3D эффекты и эффекты движения.
- Если ваш проект состоит из множества видеофайлов и фотографий добавьте переходы. В программе вы найдете более 110 вариантов стандартных, двойных, градиентных и 3D переходов, которые сделают смену всех фрагментов плавной и размеренной.




- **4. Инструменты для озвучки видео**
- Редактор видео с эффектами предоставляет пользователям возможность озвучивать проекты. В качестве аудиодорожки вы можете использовать абсолютно любой трек с вашего компьютера. Просто перейдите во вкладку «**Музыка**» и укажите приложению путь к файлу, который необходимо добавить. Что касается голосовых комментариев, то здесь все также элементарно: их можно записать прямо в программе в той же вкладке.



- **5. Обширные возможности для сохранения видео**
- В программе доступно три способа сохранения готового проекта. Самый простой — это создать видео для просмотра с ПК и мобильных устройств. При необходимости вы можете записать подготовленный клип на DVD-диск, а также сохранить его с оптимальными настройками для дальнейшей публикации в социальных сетях, популярных видеоплощадках или на своем сайте.
- Выберите подходящий вариант, настройте дополнительные параметры, дождитесь окончания конвертации и насладитесь просмотром готового видеоролика!





С программой «ВидеоШОУ» вы
можете погрузиться в
захватывающий мир с
безграничными
возможностями и создать свой
первый потрясающий фильм!

Спасибо за просмотр!