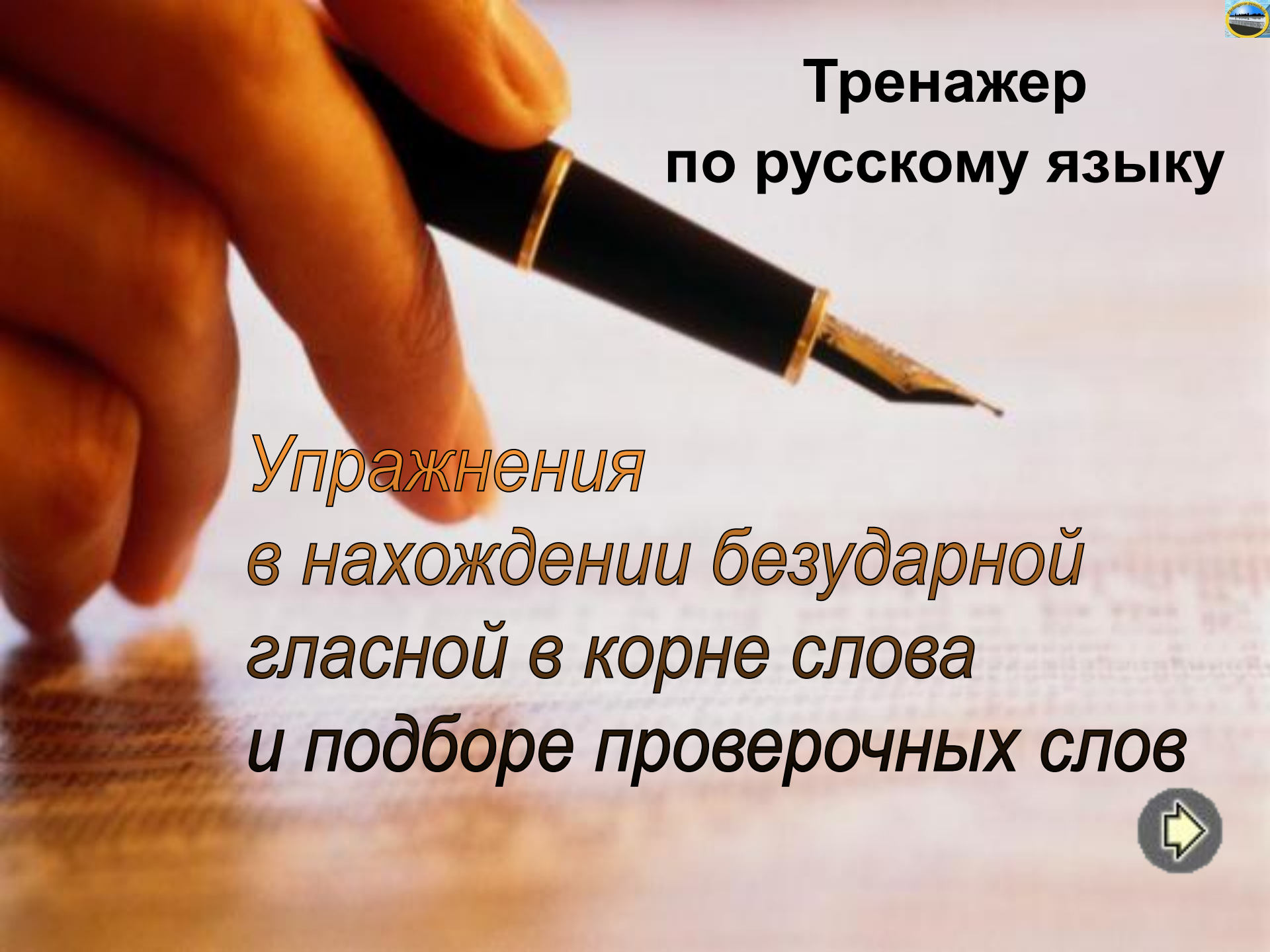


Тренажер по русскому языку





Упражнения
в нахождении безударной
гласной в корне слова
и подборе проверочных слов



Пояснительная записка

Тренажер содержит 9 упражнений для фронтальной и индивидуальной работы. При выполнении нужно не перебирать варианты ответов, а обдумывать каждый ответ.

Для выбора упражнения на слайде-меню нужно кликнуть левой кнопкой мыши по его номеру, нажатие кнопки  закрывает показ слайдов. Нажатие кнопки  на каком слайде – возврат на слайд-меню.

При выполнении заданий нужно кликнуть левой кнопкой мыши:

в упр. № 1 – по выбранному слову;

в упр. № 2 – по ударной гласной;

в упр. № 3 – по безударной гласной;

в упр. № 4 – по «облаку» с ошибкой в выделении безударной гласной;

в упр. № 5 – по слову с безударной гласной;

в упр. № 6 – в слове по безударной гласной, в столбике слов по выбранному слову;

в упр. № 7 – по однокоренному слову с ударной гласной в корне;

в упр. № 8 – по ячейке выбранного столбика;

в упр. № 9 – по гласной букве, которая является ошибкой в написании данного слова.

Во всех упражнениях неверный ответ высвечивается другим цветом (в упр. № 8 при неверном ответе – возврат к предыдущему слайду по кнопке в нижнем правом углу).

Желаю удачи!



Упражнения:

- 1** - вставка слова подходящего по смыслу;
- 2** - нахождение ударного слога;
- 3** - нахождение безударного слога;
- 4** - подчёркивание безударного слога;
- 5** - нахождение слова с безударной гласной в корне;
- 6** - нахождение проверочного слова;
- 7** - подбор проверочного слова;
- 8** - вставка пропущенной безударной гласной;
- 9** - нахождение ошибок в написании безударной гласной в корне слова.





1. Вставь в предложения подходящие по смыслу слова – кликни кнопкой мыши по этому слову.

На клумбе распустился фиолетовый йрис.

Молодец!

ирис

Ирис - любимые конфеты детей.

йрис

Молодец!





**2. Поставь знаки ударения в словах.
Клигни по ударной гласной кнопкой мыши.**

в о д а́

р е к а́

р я д ы́

с т р а н а́

г р и б ы́



с о л о́ н к а

в а р е́ н ь е

п о л е в о́ й

я и́ ч н и ц а

н а п и с а́ т ь





3. Подчеркни в словах безударные гласные.
Кликни по этой гласной букве кнопкой мыши.

ночл^ег

корму^ушка

трава^а

вар^еник

сила^ач

пляс^ать

снеж^ок

полет^ел

мяч^и

грибн^ой

Подумай!





4. Найди ошибки в выделении безударной гласной.

Кликни кнопкой мыши по «облаку».

лесно́
й

пятно́
о

сте́пн
ой

крича́
ть

кроты́
!

гора́
о

си́нет
ь

са́дов
ник



5. Найди слова с безударной гласной в корне.
Кликни кнопкой мыши по этому слову.

сказка

лентяй

маслѐнка

смотреть

разделим

подарок

зимний

число

стонет

Ответ:

лентяй

маслѐнка

смотре́ть

число́



6.В выделенных словах выдели безударные гласные (кликни по букве кнопкой мыши).

В столбиках подчеркни только те слова, которые являются проверочными (кликни кнопкой мыши).

б е ж а т ь

п л я с а т ь

бег

бегун

бегунок

бегать

беговая



пляшет

плясун

пляска

плясовая

пляшущий



7.Подбери однокоренное слово с ударным гласным в корне – кликни кнопкой мыши

Образец: мо́ре - моря́к




хо́дит	—	хо <u>о</u> .ди́ть	ходит	выход	ходьба
ре́чка	—	ре <u>е</u> .чно́й	река	речка	речник
ва́рка	—	по́в. <u>а</u> .р	варить	варенье	варка
ли́стик	—	л <u>и</u> .сто́к	листик	листва	листочек
ряд	—	р <u>я</u> .до́чек	рядок	ряд	рядовой





8. Вставь пропущенную безударную гласную
Выбери ячейку и кликни кнопкой мыши

	о	а	я	е	и
б..ольшой					
гр..чи					
р..ка					
п..тнистый					
з..ма					
зв..рёк					
пл..сать					
см..треть					
в..рить					
л..сток					



Подумай, дружок!



9. Найди ошибки в написании безударной гласной. Исправь их – кликни кнопкой мыши по этой букве.

о

к ~~а~~ т ё н о к

з е м л я н о й

а

м ~~о~~ л ы ш

е

к л ~~и~~ в а т ь

з а т о п и л

я

р ~~е~~ д о в о й

п и с а л

л и п у ч и й

и

ч ~~е~~ с т ю л я

м я с н о й





*МОЛОДЕЦ!
СПАСИБО!*



Автор Жакулина Ирина

Вы скачали эту презентацию на сайте - viki.rdf.ru

