

# УРОК РУССКОГО ЯЗЫКА

3 класс

«Начальная школа XXI века»

Учитель начальных классов  
МАОУ СОШ №17 г. Улан-Удэ  
Республика Бурятия  
Елисеева Екатерина Степановна





**Мы сюда пришли учиться,  
Не лениться, а трудиться.  
Работать будем старательно,  
Слушать будем внимательно.**







# СИДИ ПРАВИЛЬНО



Посадка «готов к работе»



Посадка при письме



Посадка при чтении



Посадка за компьютером



Неправильная посадка

Издательский дом Литур  
620137, Екатеринбург, Шоферов, 11.  
Тел. (343) 341-42-19. Тираж 2000. Заказ 353

elenara.ru



# Минутка чистописания

Назови букву, которая обозначает один звук.  
Этот звук согласный,  
глухой,  
непарный,  
всегда твёрдый.

ЦА	ЦИ	СЕ	ЦУ
ЦЫ	ЦО		Ц






# Словарная работа



огурец



месяц



лестница



заяц



пшеница



# Правописание

гла . кий - гла<sup>д</sup>кий

выб . жал - выб<sup>е</sup>жал

грус . ный - грус<sup>т</sup>ный

п . лёт - пол<sup>е</sup>т

мал . нький - мал<sup>е</sup>нький

инфе<sup>к</sup>ц? я -





• **ц***ирк* — *ц***ырк**

• *синиц***ы** — *синиц***и**

• *станц***и***я* — *станц***ы***я*

• **ц***ыган* — *ц***иган**



# Тема урока

## Учимся обозначать звук [ы] после звука [ц]





# Планирование учебной деятельности

Что изучаю?

Проверяю

Наблюдаю

Оцениваю

Применяю

Делаю вывод:  
где ЦЫ?  
Где ЦИ?



# Планирование учебной деятельности

Делаю вывод:  
где ЦЫ?  
Где ЦИ?

Оцениваю

Проверяю

Применяю

Наблюдаю

Что изучаю?





# Обозначение звука [ы] после звука [ц]

цирк

синицы

секция

циркуль

скворцы

акация

цифра


птенцы

станция

Учебник с. 121



# Обозначение звука [ы] после звука [ц]



цирк



циркуль

цифра





# Обозначение звука [ы] после звука [ц]



СИНИЦЫ

СКВОРЦЫ

ПТЕНЦЫ





# Обозначение звука [ы] после звука [ц]



секция

акация

станция





# Правило

- В корне слова после **Ц** пишется **И**.
- В окончании слова после **Ц** пишется **Ы**.
- В словах на ЦИЯ после **Ц** пишется **И**.

Учебник с. 121



# Исключением из правила составляют слова



*Цыган на цыпочках  
цыплёнку цыкнул «цыц»!*





# Цы́кать (разг.)

**прикрикивать на кого-л., что-л.  
(обычно при приказании  
прекратить что-л. или при  
выражении какой-л. угрозы).**



# Алгоритм

слышу [цы]



разбираю слово по составу



ци

цыган  
цыпочки  
цыплёнок  
цыкать  
цыц

цы

ция





# Физминутка

Мы ребята - молодцы!  
Укрепляем мышцы,  
Разминаем пальцы,  
Упражнение «Ножницы»  
Прыгаем на цыпочках,  
Как цыплята пируем,  
Мы глазами поморгаем  
И работать продолжаем.

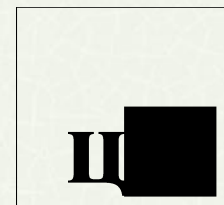


# Работа в парах

Учебник с. 122 № 1



## СЛОВА- ИСКЛЮЧЕНИЯ



*циркач*  
*циклон*  
*нарцисс*  
*цилиндр*

*цыплёнок*  
*цыган*  
*цыплячий*  
*цыкать*

*спицы*  
*куницы*  
*рукавицы*  
*зайцы*  
*концы*

**Традиция и акция**





# Самостоятельная работа

Рабочая тетрадь с. 33 № 1  
Дополнительно с 34 №2

Взаимопроверка



# Коллективная работа

*Цыплёнок в цирке выступал,*

*Играл он на гитарах,*

*На мотоцикле разъезжал,*

*И цифр он знал немало.*

*Он из цилиндра доставал*

*Морковь и огурцы.*

*И только одного не знал,*

*Где пишут цы и ци.*





# Правописание

гла . кий - гла<sup>д</sup>кий

выб . жал - выб<sup>е</sup>жал

грус . ный - грус<sup>т</sup>ный

п . лёт - по<sup>л</sup>ёт

мал . нький - мал<sup>е</sup>нький

инфе<sup>к</sup>ц? я - инфек<sup>ц</sup>ия



# Тест «Правописание ЦЫ и ЦИ»

1. В корне слова после Ц пишется:

- а) буква Ы,
- б) буква И.

2. В окончании слова после Ц пишется:

- а) буква Ы,
- б) буква И.

3. В словах на Ц[Ы]Я после Ц пишется:

- а) буква Ы,
- б) буква И.

4. Зачеркни слово с ошибкой:

циркуль, циплёнок, цирк.

5. Зачеркни лишнее слово:

цыган, цыкнул, цыплёнок, рация, на цыпочках.





# Тест «Правописание ЦЫ и ЦИ»

1. В корне слова после Ц пишется:

- а) буква Ы,
- б) буква И.**

2. В окончании слова после Ц пишется:

- а) буква Ы**
- б) буква И.

3. В словах на Ц[Ы]Я после Ц пишется:

- а) буква Ы,
- б) буква И.**

4. Зачеркни слово с ошибкой:

циркуль, **циплёнок**, цирк.

5. Зачеркни лишнее слово:

цыган, цыкнул, цыплёнок, **рация**, на цыпочках.



# Домашнее задание

Учебник с. 122 № 2

По желанию:

1) Рабочая тетрадь с.34 №3

2) Составить кроссворд со словами с

**ЦИ и ЦЫ**





# Определи своё настроение



**отличное**

**я был(а) уверен(а)  
в себе**

**мне было трудно**

**я устал(а)**



## СПИСОК ИСПОЛЬЗОВАННЫХ ИСТОЧНИКОВ

1. <http://pedsovet.su/load/321-1-0-37756> - шаблон презентации «Литературный». Автор Ранько Елена Алексеевна учитель начальных классов MAOY лицей №21 г. Иваново
2. <http://festival.1september.ru/articles/593030/> - Учимся обозначать звук [ы] после звука [ц]. 3-й класс. Автор Гончарова Татьяна Николаевна учитель начальных классов MOY COII №2 г. Обь Новосибирской области
3. <http://www.zavuch.info/methodlib/328/86564/> - Русский язык, 3 класс. Тема «Учимся обозначать звук (ы) после звука (ц). Автор Талагаева Елена Владимировна
4. <http://nsportal.ru/nachalnaya-shkola/russkii-yazyk/uchimsya-oboznachat-zvuk-y-posle-zvuka-c-3-klass> - Учимся обозначать звук [ы] после звука [ц]. 3 класс. Автор Масалова Татьяна Сергеевна учитель начальных классов MOY «Белгородская область Белгородский район Беломестненская средняя общеобразовательная школа»
5. <http://festival.1september.ru/articles/511014/> - Урок русского языка "Учимся обозначать на письме звук [Ы] после звука [Ц]. "Начальная школа XXI века", 3-й класс. Автор Пышнова Алла Васильевна учитель начальных классов
6. <http://www.proshkolu.ru/content/media/pic/std/3000000/2626000/2625546-ad6b01fe12b0ed13.gif> - анимация школьного звонка
7. <http://ya-umni4ka.ru/wp-content/uploads/2011/11/ce3.jpg> - плакат написания буквы Ц
8. [http://img1.liveinternet.ru/images/attach/c/8/101/705/101705219\\_5111852\\_SLOGIbykvaC.jpg](http://img1.liveinternet.ru/images/attach/c/8/101/705/101705219_5111852_SLOGIbykvaC.jpg) - плакат слоги с буквой Ц
9. [http://24medok.ru/wp-content/uploads/2012/02/0\\_e2a9\\_aa292b58\\_L.jpg](http://24medok.ru/wp-content/uploads/2012/02/0_e2a9_aa292b58_L.jpg) - изображение акации
10. <http://www.bagnet.org/doc/var/image/8/35/1a5f4b14550b3f4a31f2547779e49.jpg> - изображение огурца
11. [https://portal.iv-edu.ru/dep/mouofurnn/furnn\\_mbdou5/DocLib/oformlenie%20stranic/str%20novosti/imgFull.jpg](https://portal.iv-edu.ru/dep/mouofurnn/furnn_mbdou5/DocLib/oformlenie%20stranic/str%20novosti/imgFull.jpg) - изображение месяца
12. <http://udv-portal.ru/uploads/posts/2013-05/1368115181344default.jpeg> - изображение лестницы
13. [http://www.catbg.net/divi/pictures/Rezervati/Gros\\_Morne/arctic\\_hare3.jpg](http://www.catbg.net/divi/pictures/Rezervati/Gros_Morne/arctic_hare3.jpg) - изображение зайца
14. [http://travel-today.com.ua/public/images/countries/photo65\\_16l.jpg](http://travel-today.com.ua/public/images/countries/photo65_16l.jpg) - изображение пшеницы
15. [http://static.ozone.ru/multimedia/books\\_covers/1005340281.jpg](http://static.ozone.ru/multimedia/books_covers/1005340281.jpg) - плакат «Сиди правильно»
16. <http://www.statistica.com.au/MATHSC~1/img154.gif> - изображение мальчик за партой
17. <http://nnschool125.ucoz.ru/ris1/149.jpg> - изображение совы
18. <http://www.einladung.com/weblog/wp-content/uploads/Einladung-in-den-Zirkus.jpg> - изображение цирка
19. <http://www.dnaoffice.ru/new/Rotring/pictures/R529117s.jpg> - изображение циркуля
20. <http://s39.radikal.ru/i084/1112/56/25442f407540.jpg> - изображение цифры
21. <http://www.proza.ru/pics/2012/07/26/123.jpg> - изображение синиц
22. [http://img1.liveinternet.ru/images/attach/b/2/0/841/841851\\_skvorec.jpg](http://img1.liveinternet.ru/images/attach/b/2/0/841/841851_skvorec.jpg) - изображение скворцов
23. [http://i.allday.ru/uploads/posts/2009-07/thumbs/1248268341\\_animals\\_14.jpg](http://i.allday.ru/uploads/posts/2009-07/thumbs/1248268341_animals_14.jpg) - изображение птенцов
24. [http://m.io.ua/img\\_aa/medium/1674/46/16744603.jpg](http://m.io.ua/img_aa/medium/1674/46/16744603.jpg) - изображение секции борьбы
25. [http://metroworld.ruz.net/others/images/kazan/images/dekabristov\\_proj01.jpg](http://metroworld.ruz.net/others/images/kazan/images/dekabristov_proj01.jpg) - изображение станции
26. <http://img255.imageshack.us/img255/8529/aerobicsladysplittaha.gif> - анимация зарядки
27. <http://www.fungur.com/uploads/2013/05/Cute-Baby-Chickens-Wearing-Knit-Hats1.jpg> - изображение цыплёнка в цилиндре
28. [http://img.galya.ru/galya.ru/Pictures2/catalog\\_diary/2009/08/12/t4\\_1393153.jpg](http://img.galya.ru/galya.ru/Pictures2/catalog_diary/2009/08/12/t4_1393153.jpg) - изображение цыплёнка
29. [http://img0.liveinternet.ru/images/attach/c/8/99/615/99615798\\_20violin2\\_1.jpg](http://img0.liveinternet.ru/images/attach/c/8/99/615/99615798_20violin2_1.jpg) - изображение цыган