



# **Образовательный центр «Академия интернет- продюсеров»**

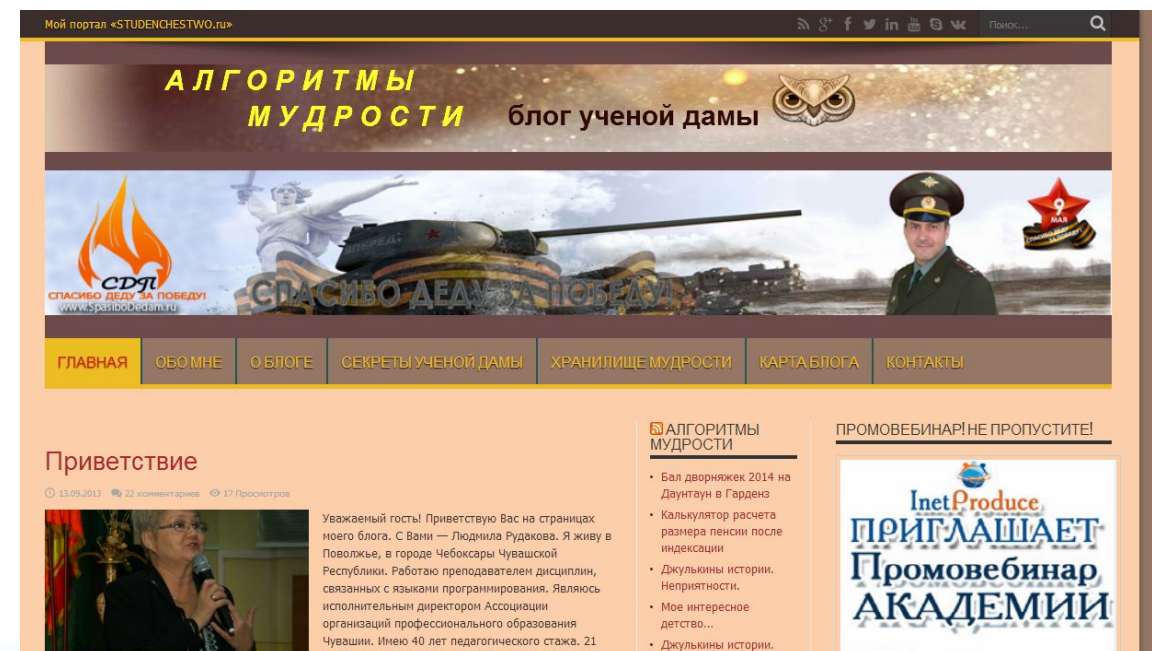
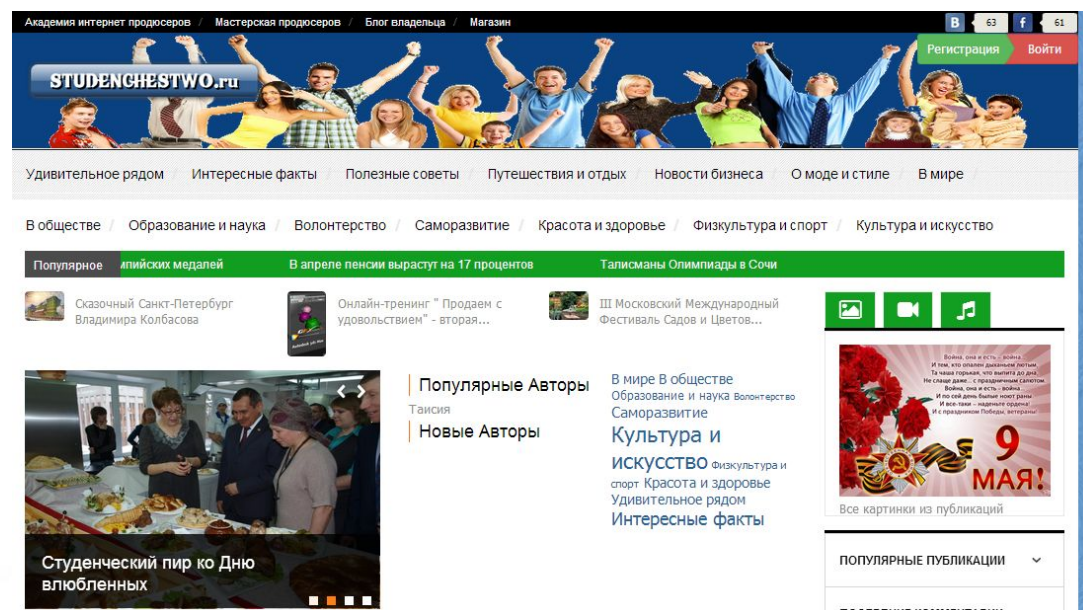
**ПАМЯТКА ПРЕПОДАВАТЕЛЯМ АКАДЕМИИ**





# Рудакова Людмила Павловна

Преподаватель спец. дисциплин высшей категории,  
41 год – педагогический стаж





# Итог первого занятия. Отзывы, замечания, изменения.



# Структура учебного занятия

Время проведения – четверг, 19-00 по Москве

ТЕОРИЯ

4 академических  
часа

МАСТЕР КЛАСС



ДОМАШНЕЕ  
ЗАДАНИЕ

ОТЧЕТ

неделя

Вторник



# Основные разделы учебного плана

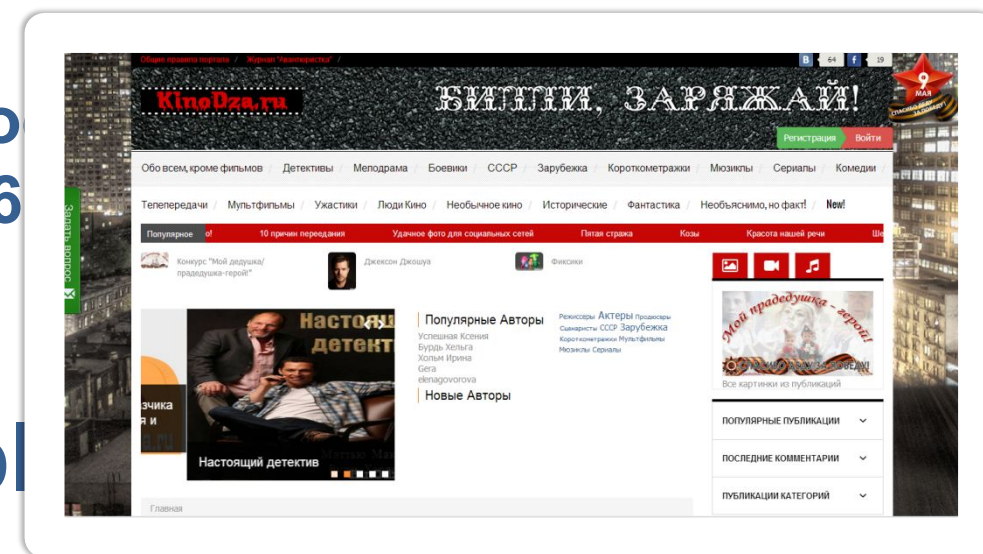


Модуль 1: Основы сайтостроения. Создание блога. Работа с блогом. 9 недель

Модуль 2: Создание портала. Работа с порталом. Создание собственного продукта. 6 недель

Модуль 3: Создание собственного проекта или участие в коллективном проекте 6 недель

<http://inetproduce.ru/page/placademii>





# Первое учебное занятие




**Иванова  
Юлия  
Викторовна**


Коротко о главном
Содержание учебного материала - теория
<ol style="list-style-type: none"><li>1. Новые термины и необходимые программы</li><li>2. Эффективные приемы организации учебы</li><li>3. Возможность заработка, не прерывая учебы</li><li>4. Знакомство с порталом и личным кабинетом в ОИС ИП</li><li>5. Что такое браузер, скайп, электронная почта, социальные сети и т.п.</li></ol>
Мастер-класс
<ol style="list-style-type: none"><li>1. Пошаговая инструкция знакомства с основным порталом ОИС ИП, оформление личного кабинета</li><li>2. Оформление скайпа и электронной почты</li><li>3. Установка OpenPim или Evernote</li><li>4. Регистрация в социальных сетях и Gravatar</li></ol>
Самостоятельная работа студентов
<ol style="list-style-type: none"><li>1. Выполнение домашнего задания</li><li>2. Набор друзей в социальных сетях</li><li>3. Оформление отчета</li></ol>

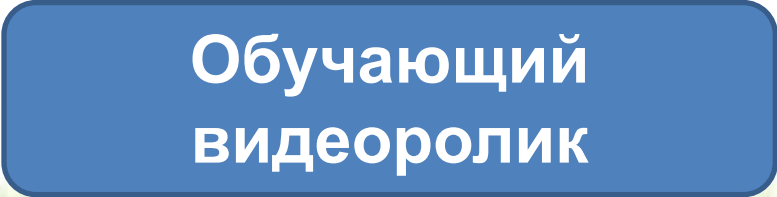
**Ткаченко  
Александр  
Викторович**



# Предложения для обсуждения

- 
1. Новые термины и необходимые программы
  2. Эффективные приемы организации учебы
  3. Возможность заработка, не прерывая учебы
  - 4. Знакомство с порталом и личным кабинетом в ОИС ИП**
  5. Что такое браузер, скайп, электронная почта, социальные сети и т.п.


- 
- 1. Пошаговая инструкция знакомства с основным порталом ОИС ИП, оформление личного кабинета**
  2. Оформление скайпа и электронной почты
  3. Установка OpenPim или Evernote
  4. Регистрация в социальных сетях и Gravatar



Обучающий  
видеоролик



# Подготовка к уроку, сдача конспекта и материалов занятия



1. Изучение вопросов темы учебного плана
2. Совместная работа с напарником по распределению материала учебного занятия
3. Подготовка Плана учебного занятия
4. Подготовка наглядного материала: презентации, рабочего конспекта, ссылок на необходимый материал



# Тренировка в вебинарной комнате!

Среда 20-00



**КАК СОХРАНИТЬ ЧИСЛЕННОСТЬ СТУДЕНТОВ  
???**

# Второе учебное занятие!

**Тема : Создание и оформление мероприятий в социальных сетях. Создание и оформление публикации.**

**План урока: Разбор первого домашнего задания**

**Основные ошибки и как их исправить - ст.**

**преподаватель**

**Юлия Иванова**

**Теория:**

- 1. Мероприятия в социальных сетях. Их назначение.**
- 2. Варианты приглашений в мероприятия.**
- 3. Написание статьи. Что такое рерайт, копирайт.**
- 4. Оформление статьи и ее размещение –**  
**преподаватель Светлана Ершова**





# Мастер-класс



1. Установка OpenPim или Evernote
2. Пошаговая инструкция по созданию мероприятий в Google+, Facebook, ВКонтакте, Одноклассники
3. Оформление страницы мероприятия (загрузка картинок, размещение текста, приглашение людей)
4. Алгоритм написания реерайта (пример на конкретном тексте).
5. Регистрация на text.ru (проверка текста на уникальность, работа с кодом уникальности)
6. Пошаговая инструкция размещения статьи на портале (картинка, форматирование текста, вставка кода уникальности)

# Самостоятельная работа студентов

1. Выполнение домашнего задания
2. Набор друзей в социальных сетях
3. Размещение 5 публикаций на портале преподавателя
4. Создание мероприятий в социальных сетях (если таковые имеются на данный момент в ОИС ИП)
5. Оформление отчета





**Не спешить! Четко соблюдать  
учебный план занятий!**

**На случай, если не попадаете во  
временной интервал, просто  
извиниться и перенести часть  
вопросов на следующий урок!**