

Медиадидактика. Прием «Триггеры»

**Димова Валентина
Михайловна**

учитель географии

МБОУ СОШ № 28

г. Новошахтинск

Ростовской области

Медиадидактика.

Прием «Триггеры»

Триггер, или «горячая зона» – объект на слайде, щелчок по которому анимирует его или другие объекты слайда.

Применение триггеров в презентации придает уроку игровой момент и интерактивность самой презентации. Теперь картинки, тексты, отдельные слова могут появляться не по порядку, а в произвольном порядке по замыслу учителя и по мере выполнения задания.

В принципе, если у вас нет возможности работать с интерактивной доской, но есть ПК и проектор, то презентация с триггерами успешно заменит ИД.

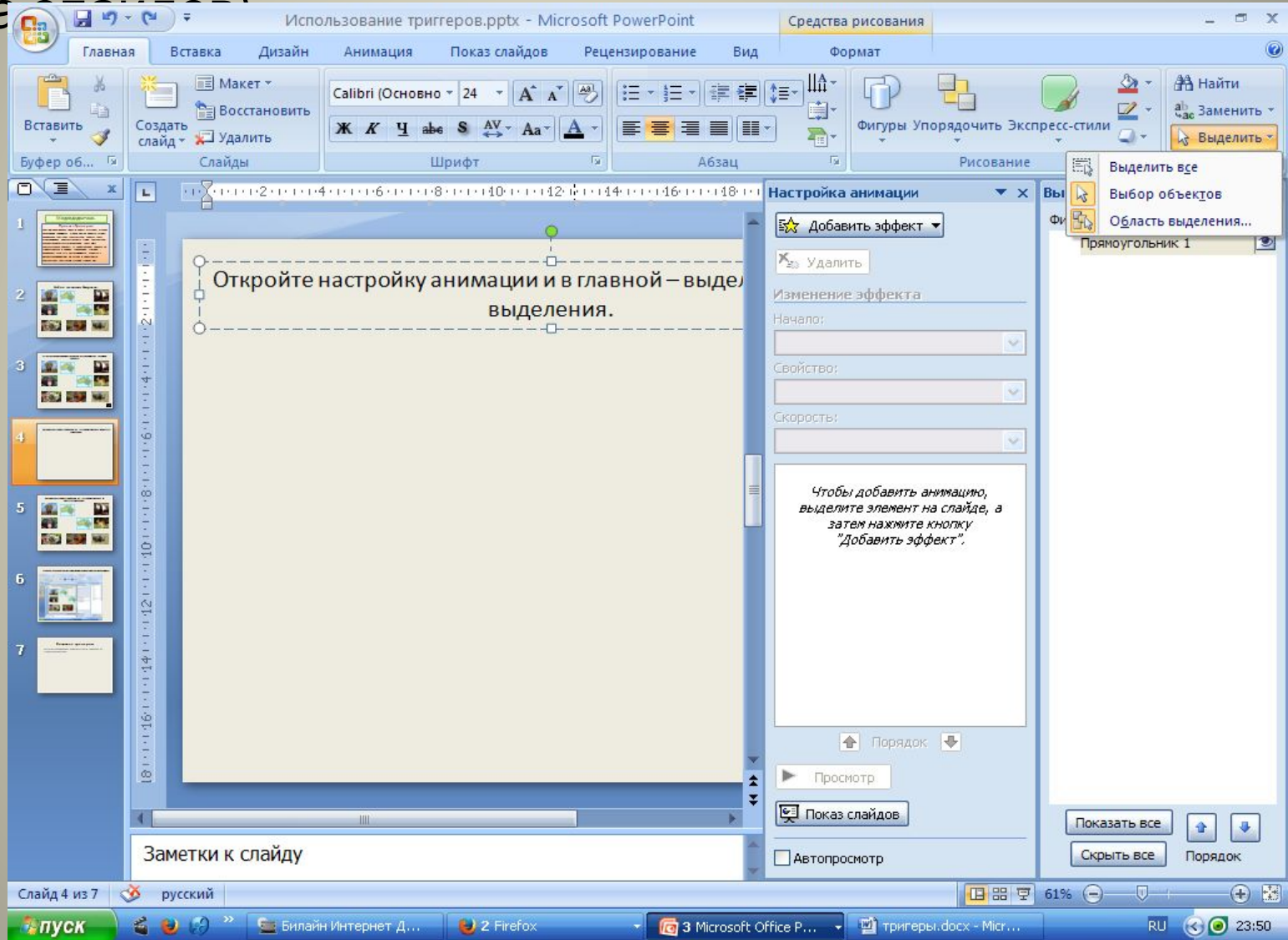
Найди животных Австралии.



Загрузите необходимые картинки и расположите их в
нужном порядке.



Откройте настройку анимации и в главной – выделить – область выделения (снять флажки смена слайдов по щелчку и автоматически). Установить управляющую кнопку для перехода к следующему слайду



Чтобы легче было работать с объектами,
переименуйте их.

Средства рисования

Главная Вставка Дизайн Анимация Показ слайдов Рецензирование Вид Формат

Анимация: Без анимац...
Настройка анимации

Переход к этому слайду

Смена слайда
По щелчку
Автоматически после: 00:00

Настройка анимации

Добавить эффект
Удалить

Изменение эффекта

Начало:
Свойство:
Скорость:

Триггер: Коала
1 КАРта

Триггер: Кенгуру
1 КАРта

Порядок

Просмотр
Показ слайдов
Автопросмотр

Выделение и видимость

Фигуры на этом слайде:

- КАрта
- Тигр
- Кенгуру
- Носорог
- Коала
- Панда
- Обезьяна
- Слон
- Заголовок
- КАрта

Показать все
Скрыть все
Порядок

Заметки к слайду

Слайд 4 из 4 русский

65%

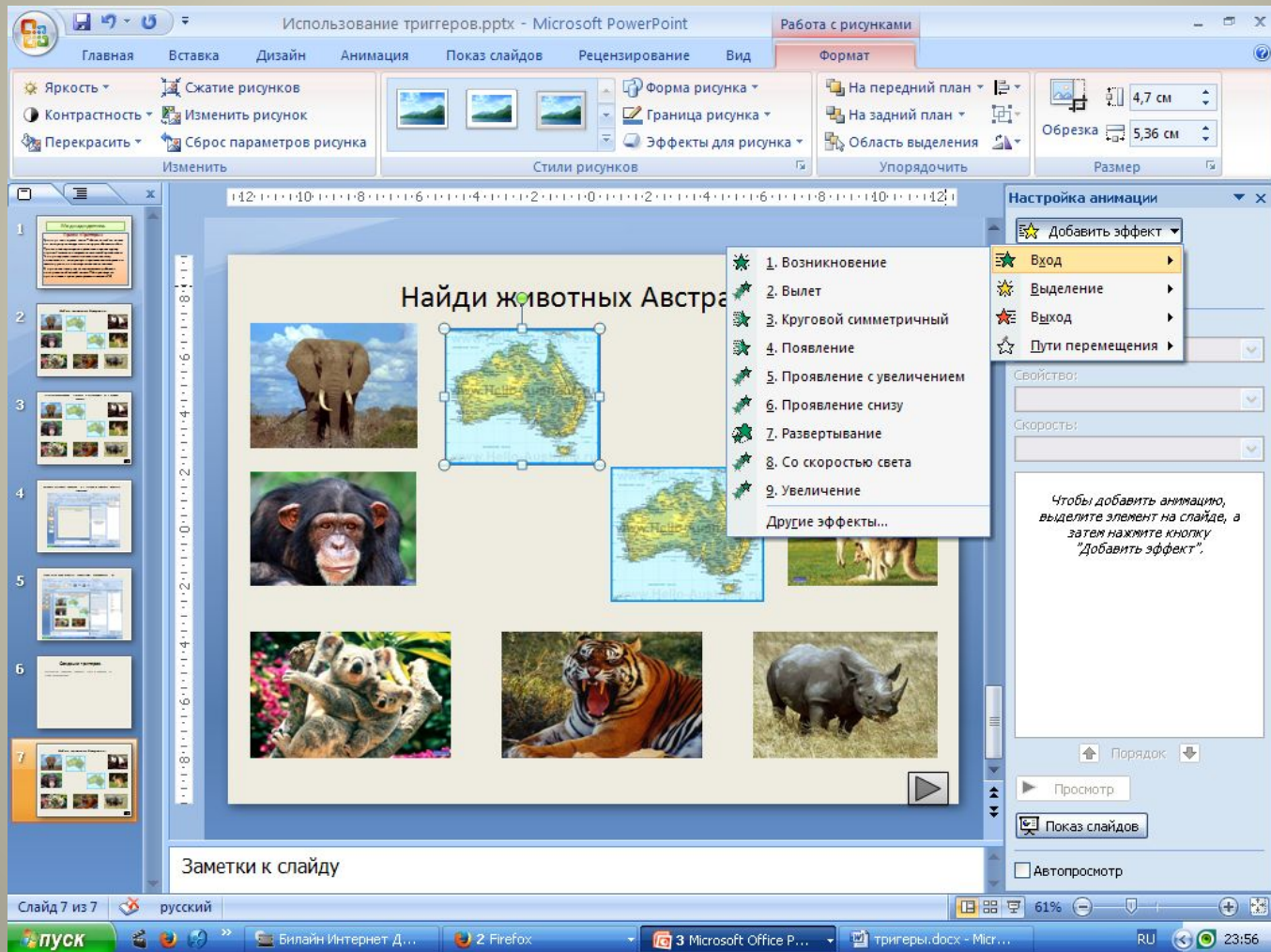
ПУСК

Билайн Интернет Д...
2 Firefox
3 Microsoft Office P...
триггеры.docx - Micr...

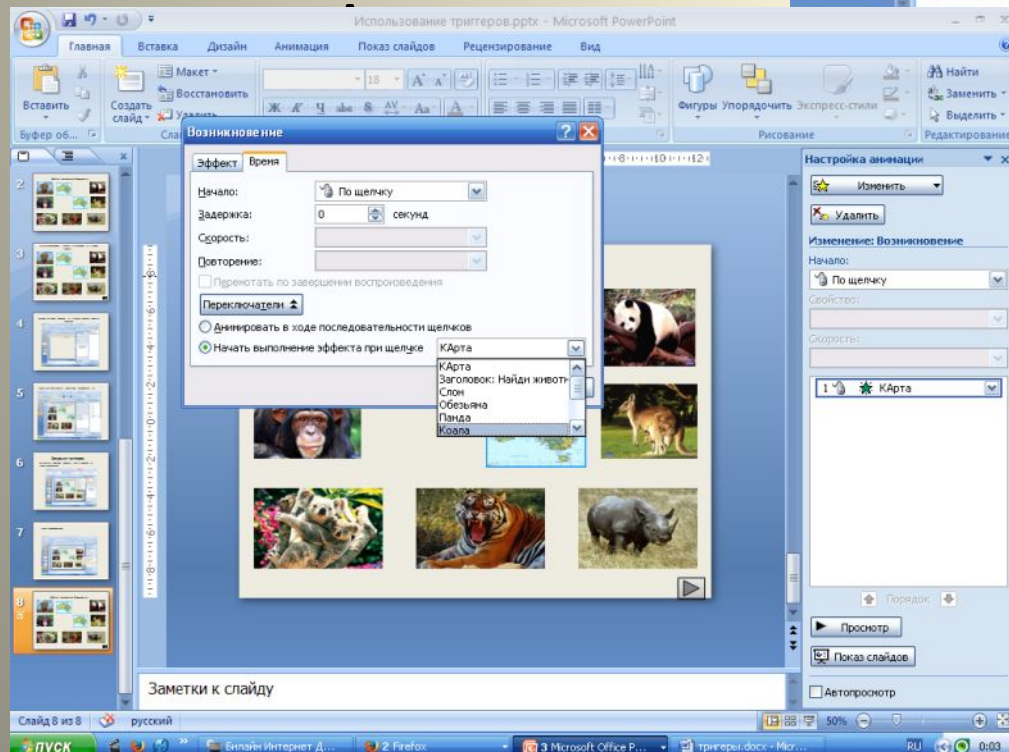
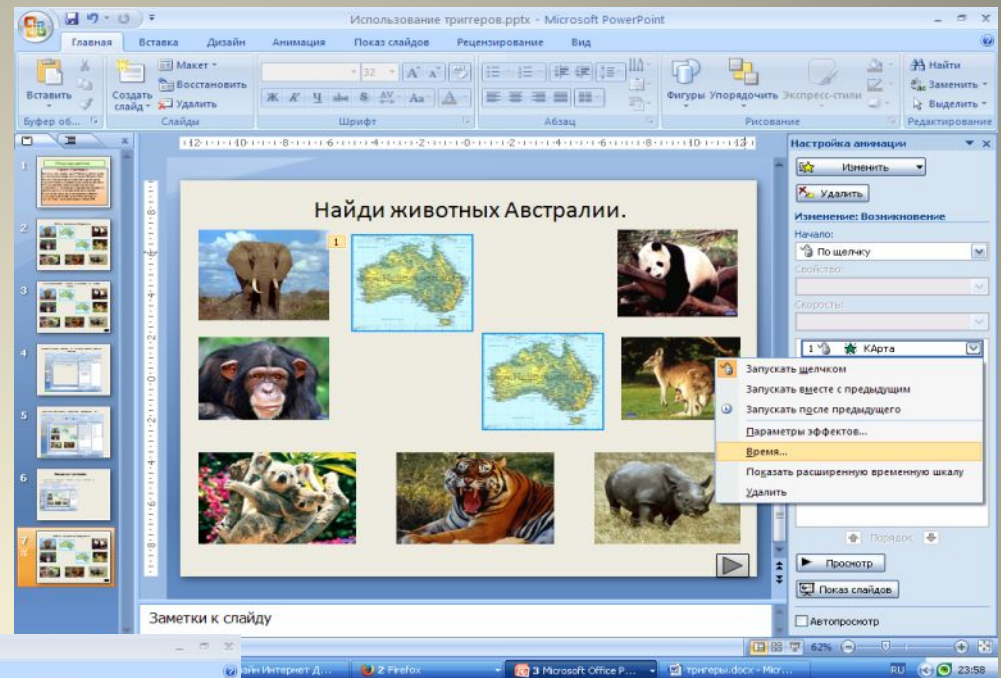
RU 23:25

Создание триггеров.

Настраиваем анимацию. Выделить карту – анимация на вход – возникновение.



В контактном меню –
время –
переключатели –
начать выполнение
эффекта при щелчке –
выбрать или коалу или
кенгуру. Затем то же
самое со вторым



Найди животных Австралии.



По желанию можете добавить эффект исчезновения ненужных картинок, чтобы исчезли сразу все картинки удерживайте кнопку Shift, отпустите, когда добавляете анимацию). Чтобы исчезли лишние с этого слайда нажмите на