



## Информатика 3 класс. УМК Матвеевой Н.В. ФГОС.

Каталог ссылок на комплекс  
методических разработок .

Кутепова Н.В, г.Соль- Илецк, Оренбургская обл.  
2013 г.



## Пояснительная записка:

В 2013-2014 учебном году учащиеся третьих классов продолжат обучение по новым стандартам. Каждому учителю предстоит огромный труд по разработке инновационных материалов, отвечающих требованиям ФГОС в условиях, когда методические пособия для учителя еще не изданы или недоступны в широкой продаже.


Чтобы помочь учителям и самой себе в этом нелегком труде, мною разработаны и размещены на Современном Учительском Портале материалы к урокам информатики для 3 класса, которые будут апробированы в новом учебном году. Все работы опираются на УМК Матвеевой Н.В. по требованиям ФГОС, «Программу для начальной школы 2-4 класс», изданной в 2012 году издательством «Бином», учебники, рабочие тетради и тетрадь для контрольных работ этого авторского коллектива.

В каталоге содержатся ссылки на календарно-тематическое планирование, поурочные разработки по каждой теме, а так же на электронные учебные пособия, которые предполагается использовать на уроках.

Каждый учитель в праве изменять материалы на своё усмотрение, в процессе апробации.



## Развернутое календарно - тематическое планирование по информатике в 3 классе по УМК Матвеевой Н.В. ФГОС.





## Урок 1.

### Тема урока: «Человек и информация»



Кутепова Н.В, МОАУ «СОШ №4 г.Соль- Илецка Оренбургской обл.»2013 г.





## Урок 2

Тема урока:

**«Источники и приёмники информации».**





## Урок 3

Тема урока:



«Носители информации»





## Урок 4

### Тема урока : «Компьютер»







## Урок 5

### **Подготовка к контрольной работе №1**

«Информация, человек и компьютер»

Кутепова Н.В. Г. Соль-Илецк, Оренбургская область. 2013 г.





## Урок 6

Выполнено на основе шаблона А.А. Баженова

<http://didaktor.ru/wp-content/uploads/2011/09/Bazenov.zip>

### Краткое повторение перед выполнением контрольной работы №1

«Информация, человек, компьютер»

Кутепова Н.В. Г. Соль-Илецк, Оренбургская область. 2013 г.



## Урок 7

Наблюдать – значит получать информацию.

### Тема урока: «Получение информации»



Назови цель урока.





## Урок 8

Текст, изображение и число – это формы представления информации.

Тема урока:

### «Представление информации»



耶 撓 柏 叟  
 耘 閱 薊 糝  
 硃 懽 橐 覲  
 蠡 垠 闕 悉  
 曜 跽 髓 棹






## Урок 9

Представить информацию в виде текста, рисунка значков или чисел – это значит закодировать её.

Тема урока:

«Кодирование информации»





## Урок 10

Тема урока:

«Кодирование и шифрование данных»

Слово	Код слова
РАДУГА	АГУДАР
ДИСК	КСИД
БАРАБАН	Н А Б А Р А Б
КОМПЬЮТЕР	Р Е Т Ю Ъ П М О К
МАШИНА	А Н И Ш А М






## Урок 11



Тема урока:

### «Хранение информации»







## Урок 12

Тема урока:

### **«Обработка информации» (числовые данные)**



## Часть 1



## Урок 13

Тема урока:

**« Обработка информации »**

(текстовая и графическая  
информация)

## Часть 2



## Урок 14

### Подготовка к контрольной работе №2

«Действия с информацией»



Кутепова Н.В, МОАУ «СОШ №4 г.Соль- Илецка Оренбургской обл.»2013 г.





## Урок 15

**Краткое повторение перед  
выполнением контрольной  
работы №2**

Кутелова Н.В. Г. Соль-Илецк, Оренбургская область. 2013 г.



## Урок 16

Тема урока:

**«Объект и его имя»**







## Урок 17

Тема урока:

«Объект и его свойства»







## Урок 18



Тема урока:

« Функции объекта »

<http://aida.ucoz.ru>

## Часть 1



## Урок 19

Назови имя, **функцию** и действия  
объекта:




Кутепова Н. В. Г. Соль-Илецк, Оренбургская область. 2013 г.

## Часть 2





## Урок 20



Связи между объектами можно назвать  
отношениями.

Тема урока:

«Отношения между  
объектами»








## Урок 21



### Тема урока: «Характеристика объекта»





## Урок 22



Тема урока:

### « Документ и данные об объекте»





## Урок 23



### Подготовка к контрольной работе №3

« Мир объектов »





## Урок 24

### Контрольная работа № 3 по разделу «Мир объектов»

Краткое повторение.





## Урок 25

Тема урока :

«Компьютер – это система»





## Урок 26

Тема урока:

«Системные программы  
и  
операционная система»



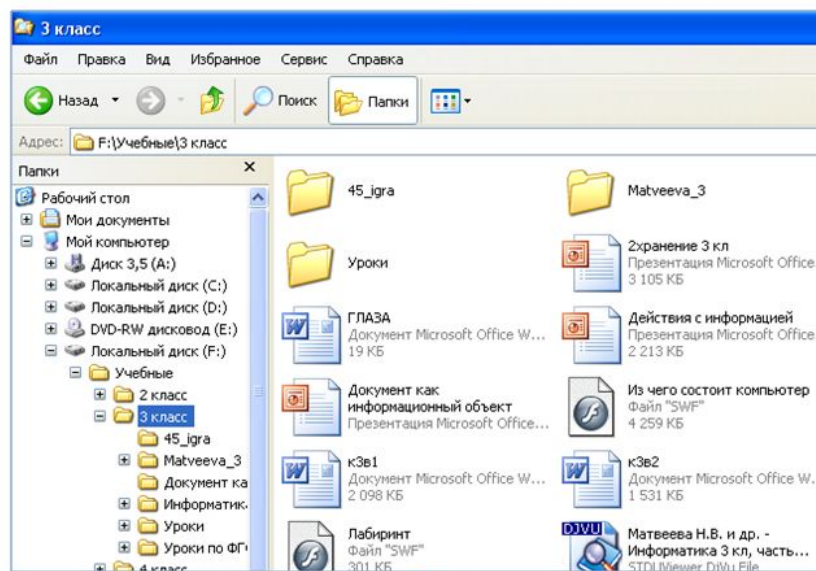




## Урок 27

Тема урока:


«Файловая система»





## Урок 28

Тема урока:



## «Компьютерная сеть»





## Урок 29

Тема урока:

Информационные

системы







## Урок 30

### Подготовка к контрольной работе №4

Компьютер, системы и сети

Кутепова Н.В, МОАУ «СОШ №4 г.Соль- Илецка Оренбургской обл.»2013 г.

<http://aida.ucoz.ru>



## Урок 31



### Контрольная работа №4

Компьютер, системы и сети

Кутепова Н.В, МОАУ «СОШ №4 г.Соль- Илецка Оренбургской обл.»2013 г.



## Урок 32

### Анализ контрольной работы №4 «Компьютер, системы и сети».

Годовое повторение



<http://aida.ucoz.ru>

Кутепова Н.В, г.Соль-Илецк, Оренбургская обл. 2013 г.

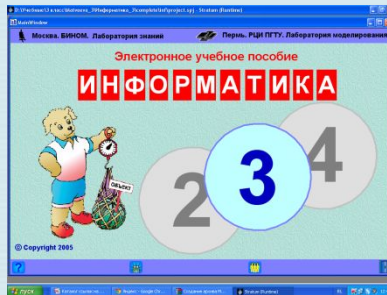
0 cm 1 2 3 4 5 6 7 8 9 10 11 12 13 14 15 16 17 18 19 20



# Ссылки на электронные ресурсы:



<http://adultlesson.com/media/9226-skachat-obuchayushhij-kurs-mir-informatiki-1-2-god-obucheniya.html>



[Программа Runtime, необходимая для работы с ЭОР 3 класс](#)

[ЭОР 3 класс \( версия для работы в программе Runtime\)](#)



[ЭОР 3 класс \( версия для работы в браузере\)](#)