

- Муниципальное общеобразовательное учреждение
- Кленовская средняя общеобразовательная школа.

# «ИСПОЛЬЗОВАНИЕ ИНФОРМАЦИОННО - КОММУНИКАТИВНЫХ ТЕХНОЛОГИЙ НА УРОКАХ ОБЖ»



Морозовой Ирины Вячеславовны  
преподавателя-организатора основ безопасности жизнедеятельности

# Информационные технологии обучения – это процесс подготовки и передачи информации обучающимся посредством компьютера

Компьютерные технологии могут осуществляться 2-мя способами:

- «проникающий» – применение компьютерного обучения по отдельным темам и разделам для отдельных дидактических задач.
- монотехнологический - всё управление учебным процессом, включая все виды диагностики, в том числе и мониторинг, опираются на применение компьютера.



# Классификационные параметры технологии

подразделяются по:

- уровню применения
- основному фактору развития
- концепции усвоения
- ориентации на личностные структуры
- характеру содержания
- организационным формам
- подходу к ребенку
- категории обучаемых





## Цели использования ИКТ на уроках:

- Формирование умений работать с информацией, развитие коммуникативных способностей.
- Подготовка личности «информационного общества».
- Дать ребенку так много учебного материала, как только он может усвоить.
- Формирование исследовательских умений, умений принимать оптимальные решения

# • Положительные стороны использования ИКТ в обучении:

- Диалоговый характер обучения.
- Управляемость — возможность коррекции учителем процесса обучения
- Поддержание у ученика психологического комфорта при общении с компьютером



- 
- Информационно – коммуникативные технологии в учебной деятельности

- Объяснении нового материала.
- Промежуточном дополнении материала.
- При контроле знаний учащихся.
- Закреплении и обобщении знаний учащихся.



•  
•  
• В работе с мультимедийными презентациями используется следующий подход :

определение

выстраивание

вопрос-задача






# Мультимедийный учебник по ОБЖ 10 класс



**Чрезвычайную ситуацию порой можно предвидеть, но чаще всего она возникает внезапно.**



Спасательные работы после землетрясения



Спасательные работы после землетрясения



Спасат



Удобный интерфейс позволяет любому, даже совсем неопытному пользователю быстро научиться работать с программой. Управление TeachPro осуществляется при помощи нажатия клавиш на панели инструментов.

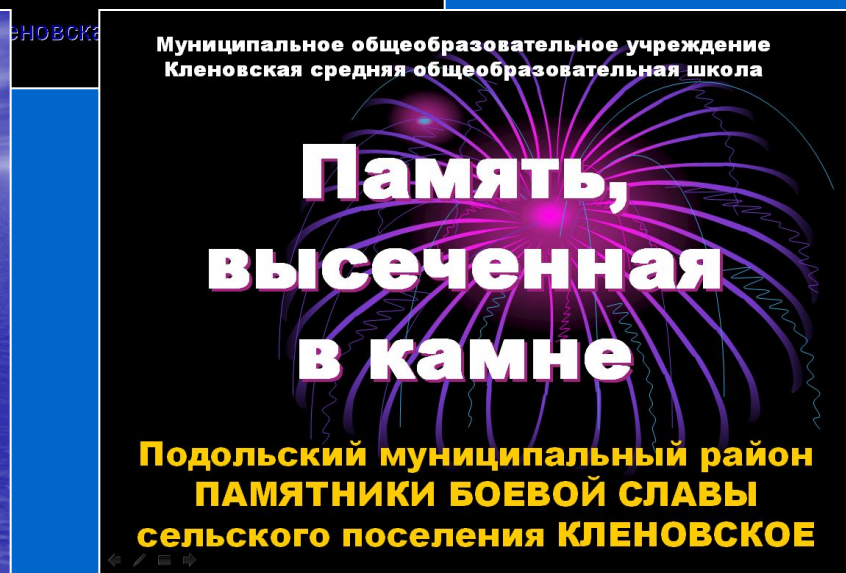
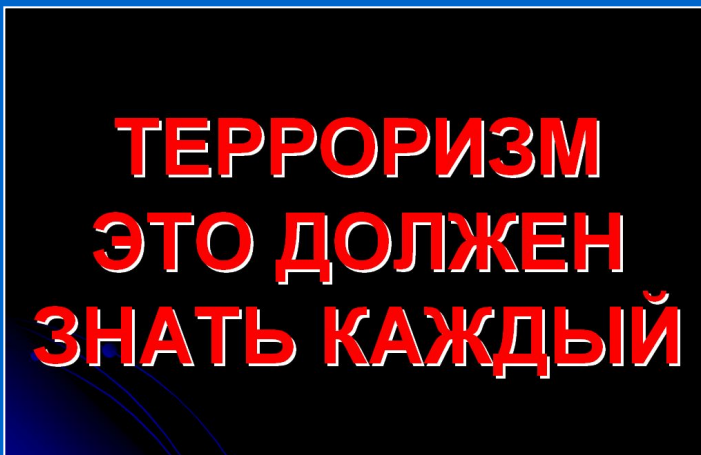


# Учебное электронное пособие

## ИТОГОВАЯ аттестация



Электронные пособия используются обучающимися при создании собственных мультимедийных презентаций





Предмет - "Основы безопасности жизнедеятельности"

Раздел - "Основы медицинских знаний"

Фильм 18

Тема - "Первая медицинская помощь при укусах животных и насекомых"



Внимание! Все авторские права зарегистрированы. Ни одна часть данной информации не может быть воспроизведена или использована в какой-либо форме и каким-либо способом, электронным или механическим, включая фотокопирование, магнитную запись или какие-либо другие способы хранения и воспроизведения информации, без предварительного письменного разрешения автора.

(с) Эконавт, 1997 Свидетельство РосАПО №970034

Предмет - "Основы безопасности жизнедеятельности"

Раздел - "Безопасность на воде"

Фильм 6

Тема - "Первая медицинская помощь при утоплении"

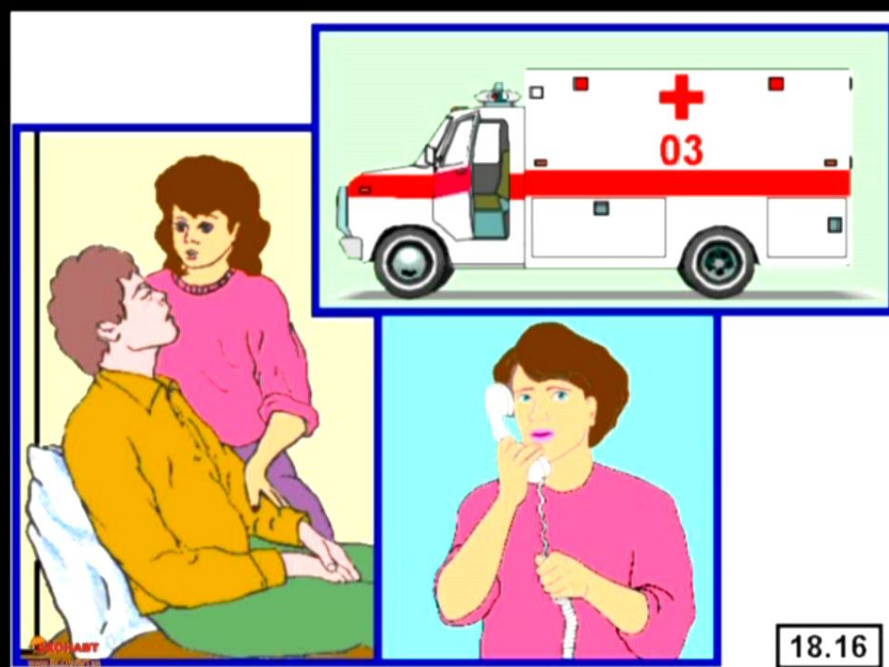
Занятие 2



Внимание! Все авторские права зарегистрированы. Ни одна часть данной информации не может быть воспроизведена или использована в какой-либо форме и каким-либо способом, электронным или механическим, включая фотокопирование, магнитную запись или какие-либо другие способы хранения и воспроизведения информации, без предварительного письменного разрешения автора.

(с) Эконавт, 1997 Свидетельство РосАПО №970034

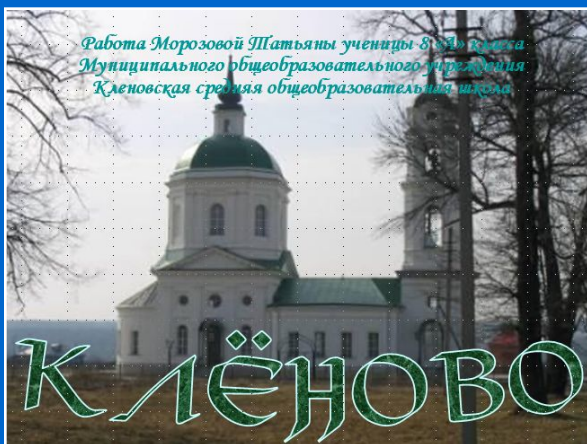
# Библиотека учебных фильмов



18.16

# Информационно – коммуникативные технологии во внеурочной деятельности

- Презентации внеклассных мероприятий.
- Спектакли с мультимедийным сопровождением (загадки, иллюстрации).
- Инструктажи.




Муниципальное общеобразовательное учреждение  
Кленовская средняя общеобразовательная школа

«Работа по отработке навыков  
поведения детей, учителей и  
техперсонала при  
возникновении ЧС»

Доклад заместителя директора по безопасности  
Морозовой И.В.

2006 год



# Урок-обобщение

**Чрезвычайные ситуации  
природного характера**

**«ГРОЗНЫЕ СИЛЫ  
ПРИРОДЫ»**

**7класс**





Спасибо

за внимание