

Семінар – аукціон педагогічних
ідей на тему:

«Використання інформаційно –
комунікаційних технологій в
освітньому середовищі

Немішаєво
1 квітня 2015

Персональний сайт викладача інструмент інноваційної діяльності

Пастернак Ігор Васильович
Викладач ветеринарних дисциплін
Буцацький коледж
2015р.

Главная

Блог

контакт

модулі

розтин трупів тварин

лабораторні та практичні

навчальна практика

самостійна робота

фотогалерея

словник

тести


література

Сайт Пастернака Ігоря Васильовича

Викладача ветеринарних дисциплін
Буцацького коледжу Подільського ДАТУ

Методичні рекомендації для студентів Буцацького коледжу відділу "Ветеринарна медицина" з
дисципліни
"Патологічна фізіологія та анатомія сільськогосподарських тварин"





При створенні персонального сайту велика увага приділяється інформаційної складової. Вона повинна бути яскравою, ємною і чіпляє. Велика увага приділяється і розробці дизайну сайту. Зовнішній вигляд персонального сайту повинен бути розташовує до спілкування, що запам'ятовується, але ненав'язливим. Саме оформлення персонального сайту може вигідно позначитися на іміджі та репутації власника.

Мета створення сайту

Сайт може стати інструментом для:

Навчання;

самоостійного дистанційного
опрацювання навчальної
дисципліни;

підвищення кваліфікації;

перевірки знань.

Створення персонального навчального сайту

При створенні персонального сайту, важливо обмірковувати основні моменти:

- доменне ім'я - адреса персонального сайту;
- вибрати варіант дизайну - шаблонний, унікальний;
- визначитися з модулями і опціями на сайті;
- визначитися із змістом текстів для сторінок;
- розміщення на сайті відео, презентацій, посилань, тощо;
- проведення тестування для студентів.

З чого починати?

Вибір онлайн конструктора сайту

<http://ru.jimdo.com/>

← → ↻ 🏠 ru.jimdo.com



Jimdo

Шаблоны

Цены

Блог

Jimdo-App

О Jimdo

Онлайн помощь 🌐

РЕГИСТРАЦИЯ

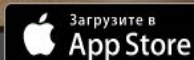
ВХОД

Создай лучший сайт на свете. Твой сайт.

Сайт. Дизайн. Магазин. Продвижение.
Просто и бесплатно.

СОЗДАТЬ САЙТ **БЕСПЛАТНО**

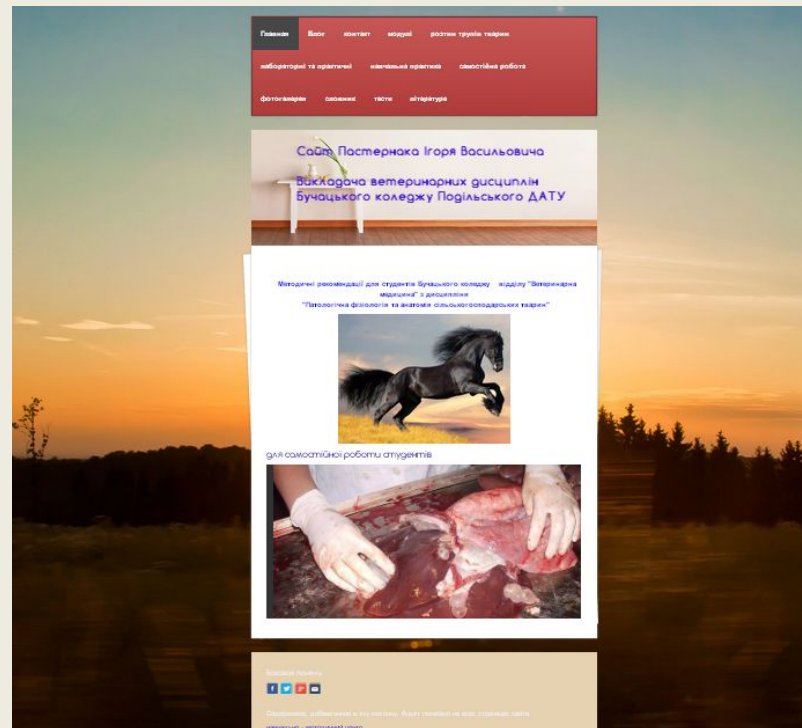
ИЛИ СКАЧАТЬ APP:



ПОДРОБНЕЕ ▾

Дизайн сайту

<http://patanat.jimdo.com/>



Навігаційне меню

Главная

Блог

контакт

модулі

розтин трупів тварин

лабораторні та практичні

навчальна практика

самостійна робота

фотогалерея

словник

тести

література

МОДУЛІ

← → ↺ 🏠 patanat.jimdo.com/модулі/



[Главная](#)

[Блог](#)

[контакт](#)

[модулі](#)

[розтин трупів тварин](#)

[лабораторні та практичні](#)

[навчальна практика](#)

[самостійна робота](#)

[фотогалерея](#)

[словник](#)

[тести](#)

[література](#)

Сайт Пастернака Ігоря Васильовича

Викладача ветеринарних дисциплін
Буцацького коледжу Подільського ДАТУ

[модуль 1](#) [модуль 2](#) [модуль 3](#) [модуль 4](#) [модуль 5](#) [модуль 6](#) [модуль 7](#) [модуль 8](#)

[модуль 9](#)

Тут Ви можете ознайомитись з лекціями по кожному модулі. В кінці подані запитання для тестування.

КОНТАКТ

Сайт Пастернака Ігоря Васильовича

Викладача ветеринарних дисциплін
Буцацького коледжу Подільського ДАТУ

Контакт

Ви завжди можете мені написати

Ім'я *

Email *

Повідомлення *

Лабораторно - практичні

Главная

Блог

контакт

модулі

розтин трупів тварин

лабораторні та практичні

навчальна практика

самостійна робота

фотогалерея

словник

тести

література

Сайт Пастернака Ігоря Васильовича

Викладача ветеринарних дисциплін
Буцацького коледжу Подільського ДАТУ

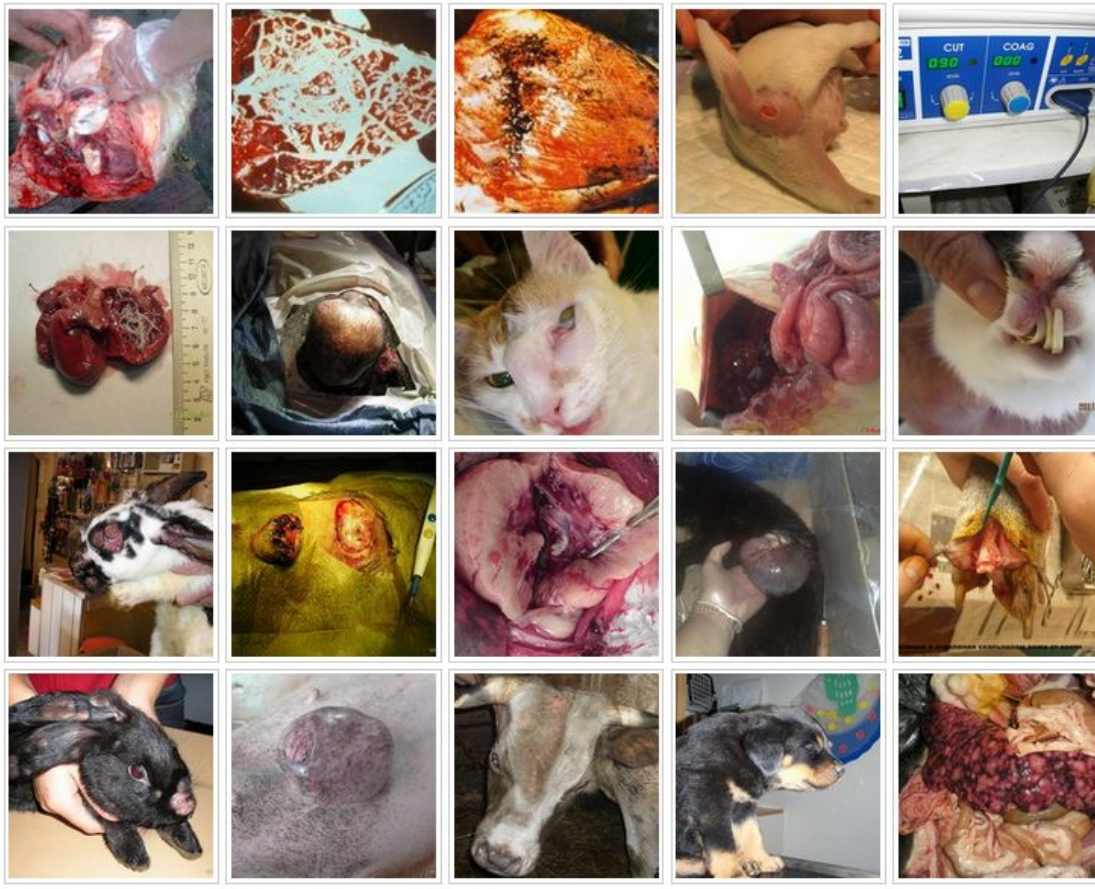
зміст практичних завдань

практичні заняття

ІНСТРУКТИВНА КАРТКА № 1

фотогалерея

Фотогалерея



література

Сайт Пастернака Ігоря Васильовича

Викладача ветеринарних дисциплін
Буцацького коледжу Подільського ДАТУ

література

1. Налетов Н.А. Патофизиология и патанатомия животных, М.: Агропромиздат, 1991.
2. Мазуркевич А.Й., Тарасевич В.Л., Клугі Дж. Патофізіологія тварин, К.: Вища школа, 2000.
3. Забелло Є.М. Патологічна анатомія інфекційних хвороб – К.: Аграрна наука, 1997.
4. Протасеня Т.П., Мараєв П.В. Патологічна фізіологія і патологічна анатомія, К.: Державне видавництво с/г літератури УРСР, 1962.
5. Протасеня Т.П., Мараєв П.В. Патологическая физиология і патологическая анатомия, М.: Государственное издательство с/х литературы, 1956.
6. Кокуричев П.И. Атлас патологической анатомии с/х животных, Л.: Колос, 1973.
7. Жаров А.В., Иванов И.В., Кунаков А.А. Вскрытие и патологоанатомическая диагностика болезней с/х животных – М.: Колос, 1981.
8. Добин М.А., Кокуричев П.И. Практикум по ветеринарной патологической анатомии и вскрытию – Л.: Колос, 1975.

гlossарій

Главная Блог контакт модулі розтин трупів тварин лабораторні та практичні навчальна практика
самостійна робота фотогалерея **словник** тести література

Сайт Пастернака Ігоря Васильовича

Викладача ветеринарних дисциплін
Буцацького коледжу Подільського ДАТУ

Словник

Термінологічний словник, поняття

Абсцес – це новоутворена порожнина, що заповнена гноєм.

Абсцес – це новоутворена порожнина, що заповнена гноєм.

Проведения тестування

<http://onlinetestpad.com/ru-ru/Default.aspx>

The screenshot shows the homepage of the Online Test Pad website. The browser's address bar displays the URL onlinetestpad.com/ru-ru/Default.aspx. The website has a green header with the logo and navigation links: [Вход](#), [Регистрация](#), and [Забыли пароль?](#). Below the header is a green menu bar with icons and labels for various services: [Возможности](#), [Онлайн тесты](#), [Онлайн опросы](#), [Онлайн кроссворды](#), [Логические игры онлайн](#), and [Справочный центр](#). A search bar with the placeholder text "поиск по сайту..." is located on the right side of the menu bar. The main content area features a large graphic of a document with a pencil and a blue sphere, accompanied by the text "Создавайте онлайн тесты и используйте на своем сайте" and "повышайте функциональность и привлекательность своего сайта". On the right side of the main content area, there is a vertical list of links: [Онлайн тесты](#), [Конструктор тестов](#), [Тест для вашего сайта](#), [Конструктор опросов](#), [Онлайн кроссворды](#), [Конструктор кроссвордов](#), and [Кроссворд для вашего сайта](#). The footer is a green bar with three sections: "Сервис тестирования" (Full instrumentarium for online testing, calculation and analysis of results), "Сервис кроссвордиста" (Online Test Pad will be your indispensable assistant in creating online crosswords of various types), and "Сервисы для вашего сайта" (Increase the functionality of your resource, using our tests and crosswords on your site).

Online Test Pad

[Вход](#) [Регистрация](#) [Забыли пароль?](#)

[Возможности](#) [Онлайн тесты](#) [Онлайн опросы](#) [Онлайн кроссворды](#) [Логические игры онлайн](#) [Справочный центр](#)

Создавайте онлайн тесты и
используйте на своем сайте

повышайте функциональность и привлекательность своего сайта

Онлайн тесты
Конструктор тестов
Тест для вашего сайта
Конструктор опросов
Онлайн кроссворды
Конструктор кроссвордов
Кроссворд для вашего сайта

Сервис тестирования
Полный инструментарий для проведения онлайн тестирования, расчета и анализа результатов.

Сервис кроссвордиста
Online Test Pad будет вам незаменимым помощником в создании онлайн кроссвордов различных типов.

Сервисы для вашего сайта
Повышайте функциональность своего ресурса, используя наши тесты и кроссворды на своем сайте.

тестування

патологічна анатомія та фізіологія модуль №1

тести для студентів спеціальності "Ветериарна медицина" з дисципліни патологічна анатомія та фізіолгія с/г тварин

Инструкция к тесту

вибрати одну вірну відповідь із запропонованих варіантів

Начальные параметры:

модуль № 1:

[>>> Далее >>>](#)



**Печень полностью очищается
Нужно пить натошак...**

Источник теста: Сам склав

Тест создан с использованием
[Конструктор тестов Online Test Pad](#)

тестування

← → ↺ 🏠 <https://onlinetestpad.com/ru-ru/PersonalCabinet/QuestionsBank.aspx?action=2010&categoryid=1953> 🔍 📁 ☆ ☰

Сообщения

Конструктор опросов

Конструктор тестов

Конструктор кроссвордов

Конструктор логических игр

Мои виджеты

Банк вопросов

Моя статистика

Студенты

Исследования

Мой мини-сайт

Служебное

Яндекс.Директ

Создай интернет магазин в 4 шага!
prom.ua

Категория банка вопросов:

#	Тип вопроса	Вопрос	Действия
1	Один выбор	Патологічна фізіологія і патологічна анатомія с-г тварин.	
2	Один выбор	Предметом вивчення патологічної фізіології є	
3	Один выбор	Який із перелічених методів не використовують при вивченні патологічної фізіології?	
4	Один выбор	Першим в світі відкрив кровообіг:	
5	Один выбор	Етіологія наука що вивчає:	
6	Один выбор	Несприятливість організму до дії інфекційних і інвазійних збудників хвороби, або речовин білкової природи називається:	
7	Один выбор	Своєрідна , властива тільки даному організму, підвищена реакція на дію тієї чи іншої речовини називається	
8	Один выбор	Вчення про розвиток хвороб називається	
9	Один выбор	Несприятливість до збудників інфекційних, інвазійних хвороб після того як тварина перехворіла на певну хворобу називається:	
10	Один выбор	Дав основу сучасної нормальної і патологічної фізіології	
11	Один выбор	До заразних хвороб відносяться хвороби, які викликаються мікроорганізмами?	
12	Один выбор	Хвороботворні агенти поширюються в організмі по нервовим стовбуром, то цей шлях	

3 СПОСОБА СОЗДАН...mp4

Все скачанные файлы...

тестування

← → ↺ 🏠 onlinetestpad.com/ru-ru/Go/Patologichna-anatomiya-ta-fiziologiya-modul-2-24389/Default.aspx

ГРН.

ПОДАТИ
ЗАЯВКУ



Вопрос 1 из 12 (8.3%)

- 1 Як називається некроз, який зумовлений дією патогенних агентів через судини?
- ☐ непрямий
 - ☐ прямий
 - ☒ циркуляторний
 - ☐ фізіологічний
- 2 Залежно від ступеня закриття просвіту судини розрізняють тромби:
- ☐ закупорюючі
 - ☐ відвисні
 - ☒ заклинюючі
 - ☐ перекручувальні
- 3 Гіперемія це .
- ☐ Місцеве надокрів'я зумовлене недостатнім припливом артеріальної крові
 - ☒ Некроз ділянки органа в наслідок припинення доступу крові
 - ☐ Переповнення судин кров'ю
 - ☐ Переповнення лімфатичних судин
- 4 Емболами зовнішнього походження:
- ☒ шматочки тромбів
 - ☐ частинки запальних випотів
 - ☐ повітря
 - ☐ підшкірний жир
- 5 Некроз, який зумовлений безпосередньою дією патогенних агентів.
- ☐ непрямий
 - ☒ прямий
 - ☐ циркуляторний

Добавлення презентації

<http://ppt4web.ru/>

← → ↺ 🏠 ppt4web.ru

PPT 4 Web
Хостинг презентаций


Введите название нужной презентации 🔍

Загрузить презентацию | Igor Пастернак Выйти


МЕЖДУНАРОДНЫЕ ОЛИМПИАДЫ

«ЗНАЕМ, ПОМНИМ, ГОРДИМСЯ»

1-11 классы

**infourok.ru**
ПРИЕМ ЗАЯВОК ДО 12.05.2015
ПОДАТЬ ЗАЯВКУ

- 🏆 Призовой фонд активным учителям 1 500 000 руб.
- 📄 Бесплатные свидетельства учителям
- 💰 Компенсация расходов учителю
- 🎓 Бесплатный курс повыш. квалификации
- 📄 Бесплатное свидетельство о публикации
- 📄 Именные визитки с Вашим фото



infourok.ru
Вход в личный кабинет олимпиад

Создать учительский сайт бесплатно

КУРСЫ ПОВЫШЕНИЯ КВАЛИФИКАЦИИ ДЛЯ УЧИТЕЛЕЙ

- ▶ "Основы создания интерактивного урока: от презентации до видеоурока" (108 ч.)
- ▶ "Внедрение системы компьютерной математики в процесс обучения математике в старших классах в рамках реализации ФГОС" (72 ч.)
- ▶ "Педагогическое проектирование как средство оптимизации труда учителя математики в условиях ФГОС второго поколения" (72 ч.)
- ▶ "Методические аспекты при изучении литературы «серебряного века» в современной школе" (108 ч.)
- ▶ "История русской литературы конца 20 - начала 21 вв. и ее влияние на современную литературу"

Новые презентации на сайте ([смотреть все](#))

Русские поэты XX века

Добавлення презентації

ppt4web.ru/upload.html

Ppt4Web
Хостинг презентаций

Введите название нужной презентации



Загрузить
презентацию

Igor
Пастернак
Выйти

[Главная](#) / [Загрузить презентацию](#)

Загрузить презентацию

Загрузите презентацию и используйте ее на любых сайтах.

* Все поля, обязательные для заполнения.

Категория *

Медицина

Название презентации *

атрофія

Файл

Выберите файл Файл не выбран

Загрузить презентацию

- ✓ Загрузите свою презентацию
заполните все необходимые поля
- ✓ Дождитесь окончания обработки
презентации
- ✓ Используйте код презентации
для размещения на любом сайте

Добавлення презентації

← → ↺ ⬆ ppt4web.ru/profile.html



Ppt4Web
Хостинг презентацій

Введите название нужной презентации



Загрузить
презентацию

Ігор
Пастернак
Вийти

Все презентации пользователя: Ігор Пастернак

Элементы 1—8 из 8.




патологія травлення




патологія обміну речовин



Патологія серця




Пухліні




Запалення



Регенерація



Дістрофія



Патологічна анатомія



КУРСЫ ПОВЫШЕНИЯ КВАЛИФИКАЦИИ ДЛЯ УЧИТЕЛЕЙ

- ▶ "Основы создания интерактивного урока: от презентации до видеоролика" (108 ч.)
- ▶ "Внедрение системы компьютерной математики в процесс обучения математике в старших классах в рамках реализации ФГОС" (72 ч.)
- ▶ "Педагогическое проектирование как средство оптимизации труда учителя математики в условиях ФГОС второго поколения" (72 ч.)
- ▶ "Методические аспекты при изучении литературы «серебряного века» в современной школе" (108 ч.)
- ▶ "История русской литературы конца 20 - начала 21 вв. и общепедагогические проблемы преподавания в

Дякую за увагу

