

LOGO



# Ашық сабақ 5 сынып





# Қарапайым графикалық редакторы. Суретті ашу, сақтау.



# Сабақтың мақсаты:

Paint графикалық редакторын  
бағыттауды, қосуды, сурет салу  
және сақтауды үйрету.



LOGO

# *ҮЙ ТАПСЫРМАСЫН ТЕКСЕРҮ*



# Өткен тақырыптар бойынша сұрақтар:



- Компьютер жанындағы өсімдік? ( )
- Ақпараттың ең кішкене өлшем бірлігі? ( )
- Ақпарат еңгізу құрылғысы? ( )
- Пернетақта неше бөлікке бөлінеді? ( )
- Бос орын қалдыру пернесі? ( )
- Capslock-тың қызметі ( )





**Инсерт картасын толтыру.**  
*Не білемін? Не білгім келеді?*

Не білемін?	Не білгім келеді?	Не білдім?





## **Редактор:**

- 1. Құрал-саймандар мен бояуларды қолдана отырып, сурет салуға;**
- 2. Суреттерді бөлек бөліктерден құрастыруға;**
- 3. Суретке мәтінді енгізу және қалыптастыруға;**
- 4. Бар графикалық объектілерді түзетуге;**
- 5. Схемаларды сызуға жәнс т.б. мүмкіндік береді.**

LOGO

# Paint графикалық редакторын іске қосу





LOGO

# Paint графикалық редакторының терезесі



Терезе тақырып

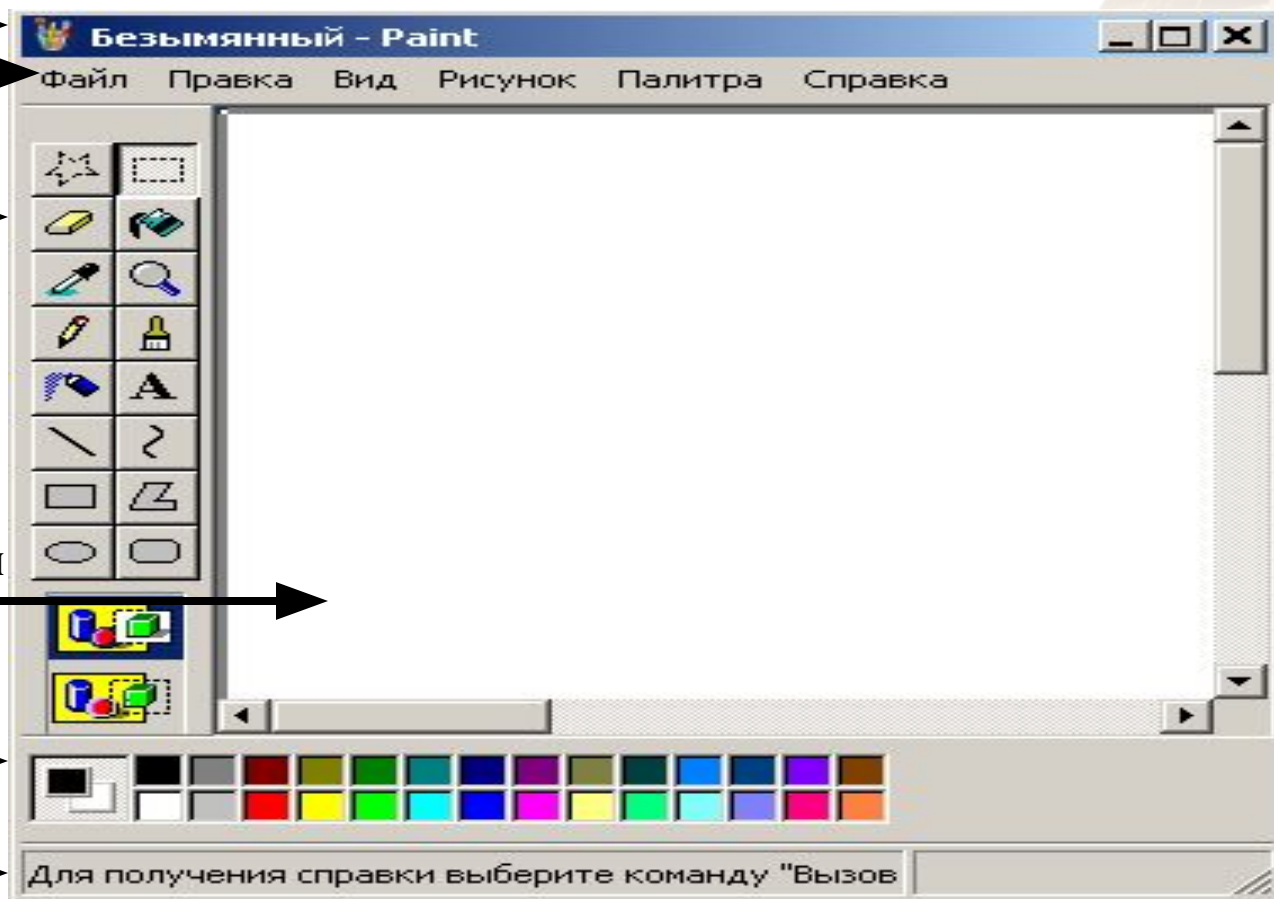
Меню жолы

Құрал-сайман тақтасы

Жұмыс алаңы

Палитра

Қалып-күй жолы




LOGO

# Paint редакторында 16 құрал пайдалануға болады.



Қажет аймақты белгілеу  
құралы



Белгілеу құралы

Өшіргіш



Құю құралы

Түс таңдау құралы



Масштаб құралы

Қарандаш




Қылқалам

Бүріккіш



Жазу

Сызық



Қисық

Тік төртбұрыш



Көпбұрыш

Эллипс



Бұрыштары дөңгеленген  
тік төртбұрыш

LOGO



# Компьютермен жұмыс



# Тапсырма: Құрал-сайман тақтасының келесі суреттегі құралдарының аттарын жаз.



Қажет аймақты белгілеу  
құралы

Өшіргіш

Түс таңдау құралы

Қарандаш

Бүріккіш

Сызық

Тік төртбұрыш

Эллипс



Белгілеу құралы

Құю құралы

Масштаб құралы

Қылқалам

Жазу

Қисық

Көпбұрыш

Бұрыштары дөңгеленген  
тік төртбұрыш



**Инсерт картасын толтыру.**  
*Не білдім?*


Не білемін?	Не білгім келеді?	Не білдім?





# Үйге тапсырма:

**IV-тарау, 125 беттегі өзіңді тексер тест**





LOGO



Назарларыңызға рахмет!

