

«Урок – это зеркало общей и педагогической культуры учителя, мерило его интеллектуального богатства показатель его кругозора, эрудиции»

В.А. Сухомлинский

Что сегодня интересует ученика?





НО! Даже при большом желании учитель не
в силах помочь всем.

17. Однажды в Артеке за круглым столом оказалось пятеро ребят родом из Москвы, Санкт-Петербурга, Новгорода, Перми и Томска: Юра, Толя, Алеша, Коля и Витя. Москвич сидел между томищем и Витей, санкт-петербуржец — между Юрой и Толей, а напротив него сидели пермяк и Алеша. Коля никогда не был в Санкт-Петербурге, Юра не бывал в Москве и Томске, а томищ с Толей регулярно переписываются. Определите, в каком городе живет каждый из ребят.

Город	Имя				
	Юра	Толя	Алеша	Коля	Витя
Москва					
Санкт-Петербург					
Новгород					
Пермь					
Томск					

18. Проследите, как изменяются числа в каждом ряду, и продолжите каждый из рядов, вписав еще четыре числа.

1) 6, 9, 12, 15, 18,

2) 5, 10, 15, 20, 25, 30,

3) 3, 7, 11, 15, 19, 23,

4) 25, 24, 22, 21,

5) 1, 4, 9, 16,

6) 16, 12, 15, 11, 14, 10,

7) 16, 17, 18, 26, 27, 28, 36, 37, 38,

8) 27, 34, 41, 48,

9) 56, 48, 40,

10) 100, 200, 300,

11) 112, 113, 114, 212, 213, 214,

12) 112, 122, 132, 212, 222, 232,

19. Укажите наименьшее число яблок, которое нужно одновременно взять из ящика (не заглядывая в него), чтобы среди них были хотя бы 2 яблока одного сорта, если в ящике находятся яблоки:

1) двух сортов:

2) трех сортов:

3) четырех сортов:

4) n сортов:



Фантастика или Реальность?



ЭЛЕКТРОННАЯ ТЕТРАДЬ

ЛИТЕРАТУРНОЕ ЧТЕНИЕ

3 КЛАСС



Введите ваши данные и нажмите кнопку «Начать»

Фамилия и имя

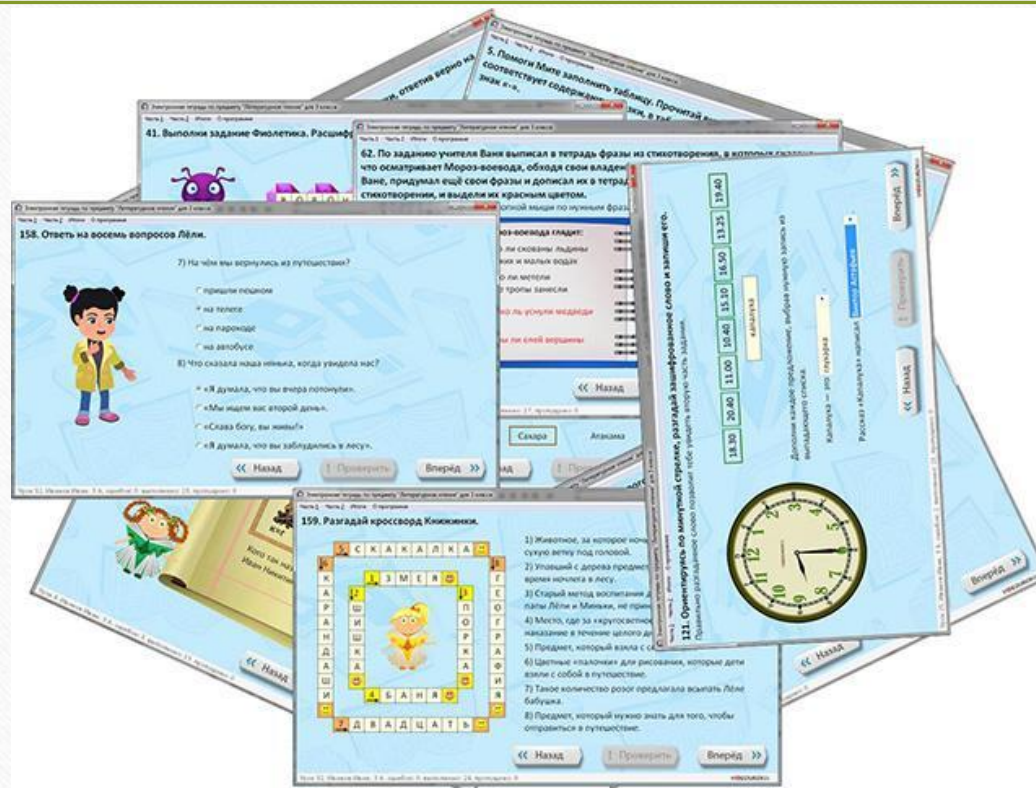
Класс

№ задания:

Начать



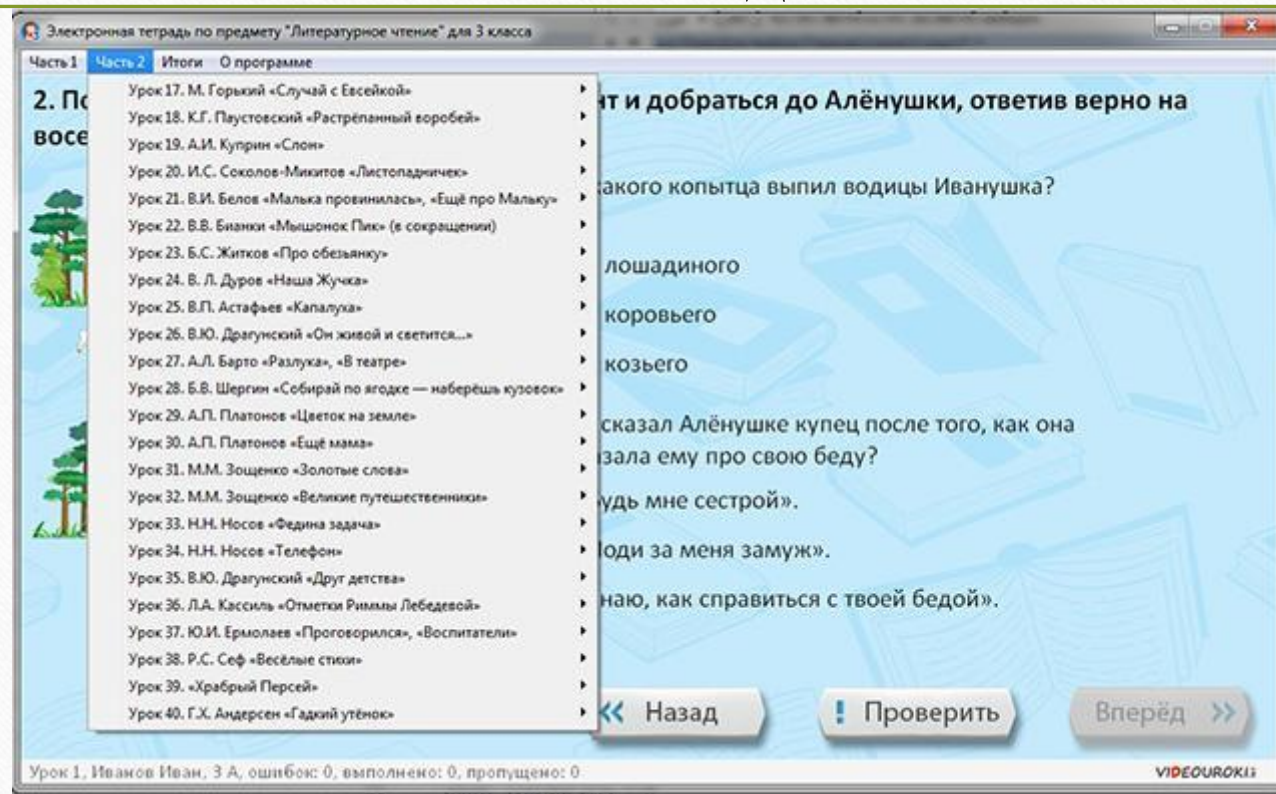
Объём проекта удовлетворит даже самого шустрого
ученика,
потому что у вас будет по пять упражнений
разного типа и уровня сложности для каждого урока



Возможности электронных тетрадей

- ✓ Каждый ученик может работать в своём темпе;
- ✓ Каждый решает свои задания, а вы не тратите ни минуты на их проверку;
- ✓ Вам больше не нужно бегать по классу во время практической работы;
- ✓ Это максимально быстрая и объективная проверка и закрепление знаний.

В программе есть меню, состоящее из названий уроков и номеров заданий. Это меню доступно, когда ученик ввёл на титульной странице свои данные и перешёл на выполнение любого задания.

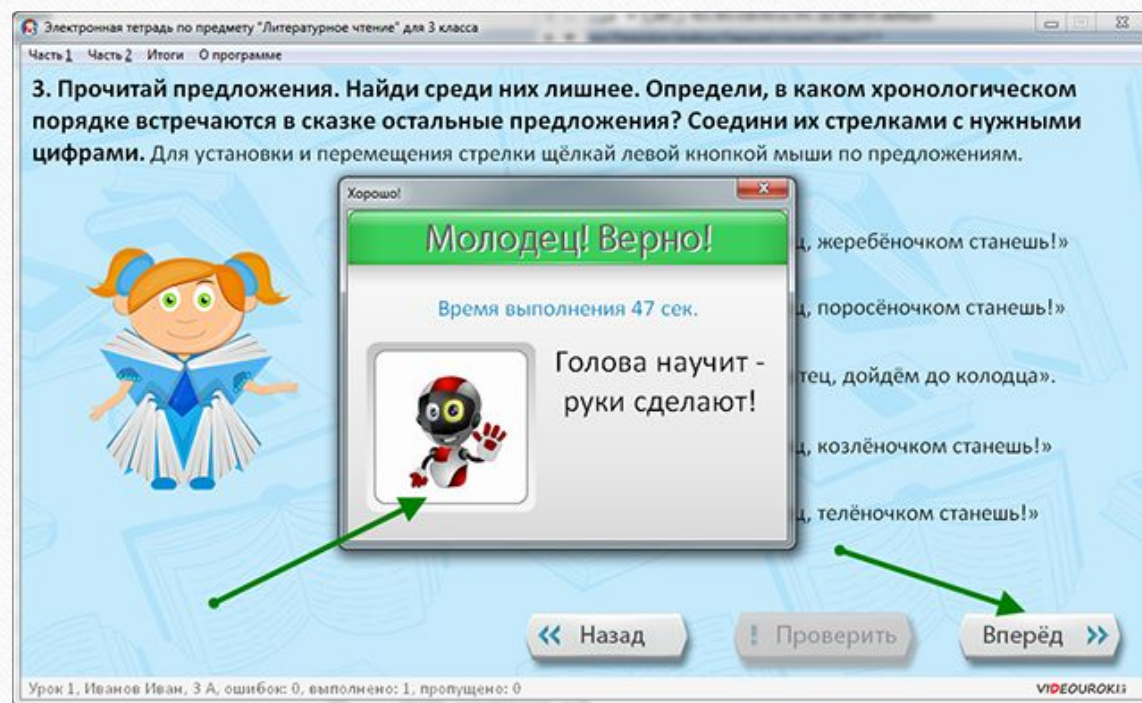


Внизу каждой страницы, в строке состояния отображаются фамилия и имя ученика, класс, количество ошибок, количество выполненных и пропущенных заданий.

Кнопка «Вперёд» будет не активна до тех пор, пока ученик не выполнит задание правильно.



Если задание выполнено верно, то появится надпись «Молодец», увеличится количество выполненных заданий, а кнопка «Вперёд» позволит перейти на страницу вперёд. Причём, окно с надписью «Молодец» автоматически закроется при нажатии кнопки «Вперёд».



В любой момент времени, пока запущена программа, можно перейти на лист «Итоги», щёлкнув ЛКМ по соответствующей строчке меню.

