




Защита компьютера и файлов






Защита компьютера

- 
- ◆ Создание учётных записей для каждого пользователя компьютера
 - ◆ Панель управления - Учётные записи пользователей






Обучение

-  Учетные записи
-  Типы учетных записей пользователей
-  Переключение пользователей



Учетные записи пользователей

Выберите задание...

-  Изменение учетной записи
-  Создание учетной записи
-  Изменение входа пользователей в систему

или выберите изменяемую учетную запись



Admin
Администратор
компьютера





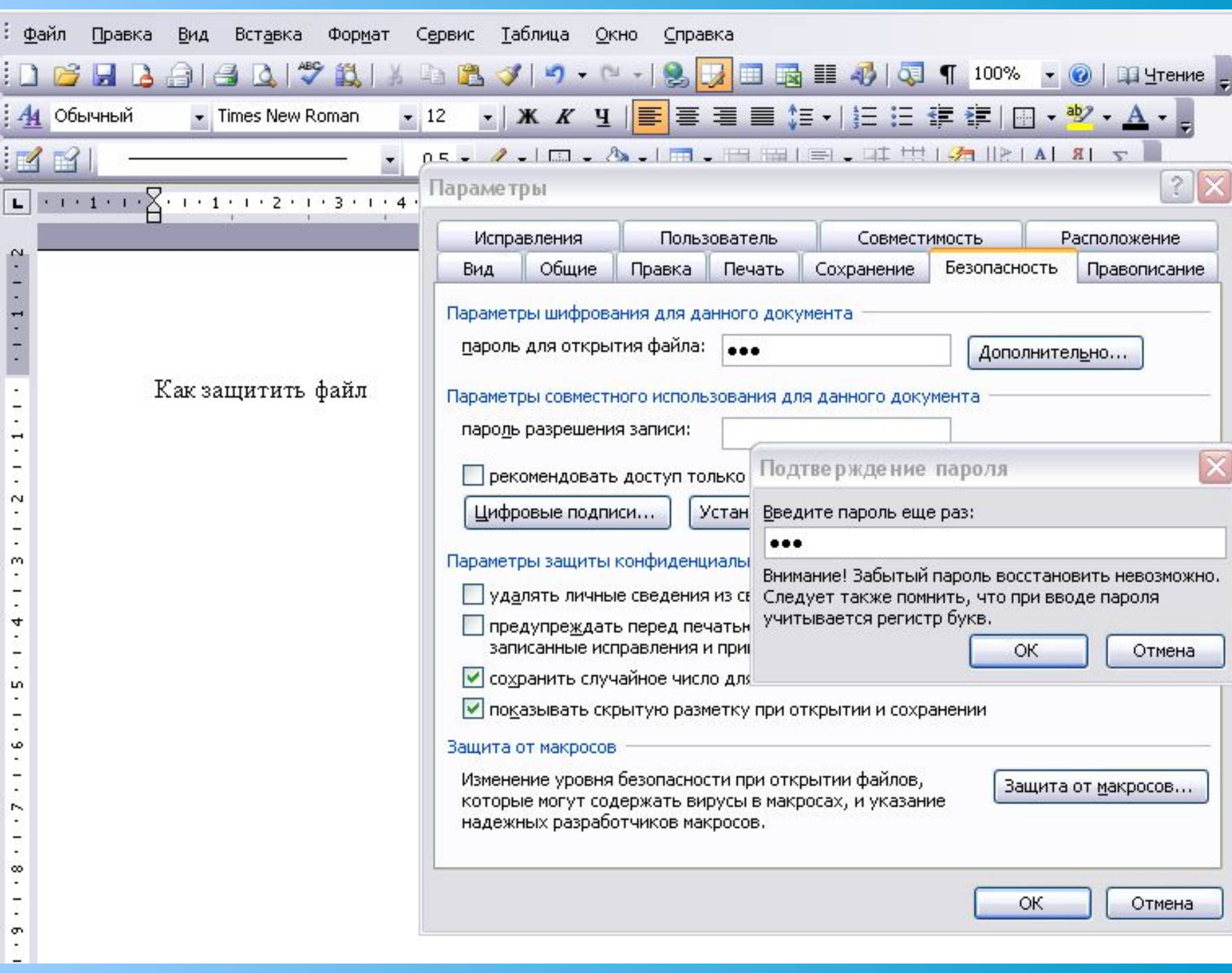
вася
Администратор
компьютера



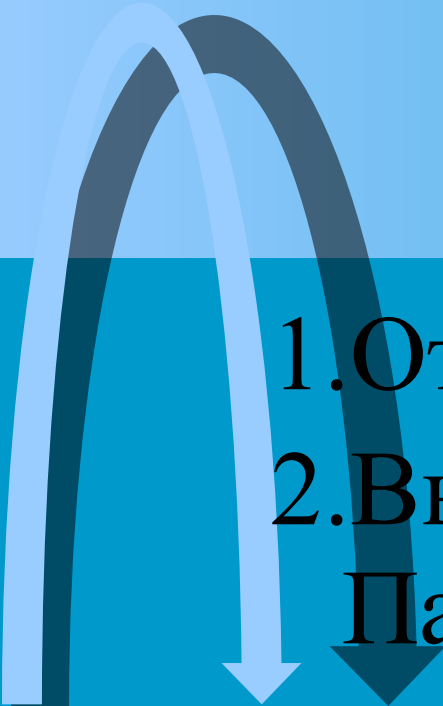
Гость
Учетная запись гостя
отключена

Защита файла паролем

- 
- ◆ Защищаем файлы Microsoft Office
 - 1.Открываем Microsoft Word.
 - 2.Выбираем меню Сервис – Параметры- Безопасность.
 - 3.Вводим пароль для открытия файла.
 - 4.Сохраняем файл.
- 



Защищаем файлы Microsoft Office

- 
- 1.Открываем Microsoft Word.
 - 2.Выбираем меню Сервис – Параметры- Безопасность.
 - 3.Вводим пароль для разрешения записи.
 - 4.Сохраняем файл.
- 