

Текстовый процессор

Работа с внешними носителями

Печать текстовых документов

8 класс

Задача 1

Десятичный код буквы `e` в таблице кодировки ASCII равен 101. Какова последовательность кодов будет соответствовать слову `file`?

Решение: Запишем коды согласно лексикографического порядка:

<code>e</code>	<code>f</code>	<code>g</code>	<code>h</code>	<code>i</code>	<code>j</code>	<code>k</code>	<code>l</code>
101	102	103	104	105	106	107	108

тогда: 102 105 108 101

Задача 2

Десятичный код буквы `e` в таблице кодировки ASCII равен 101. Какова последовательность кодов будет соответствовать слову `help`?

Решение: Запишем коды согласно лексикографического порядка:

<code>e</code>	<code>f</code>	<code>g</code>	<code>h</code>	<code>i</code>	<code>j</code>	<code>k</code>	<code>l</code>	<code>m</code>	<code>n</code>	<code>o</code>	<code>p</code>
101	102	103	104	105	106	107	108	109	110	111	112

тогда: 104 101 108 112

Задача 3

Даны десятичные коды букв: 115 111 115. Что они означают?

Решение: Запишем коды согласно лексикографического порядка:

m	n	o	p	q	r	s	t
---	---	---	---	---	---	---	---

109	110	111	112	113	114	115	116
-----	-----	-----	-----	-----	-----	-----	-----

тогда: s o s



Текстовый редактор

ТР – это прикладная программа (общего назначения), позволяющая создавать текстовые документы, редактировать их, просматривать содержимое документа на экране, распечатывать документ.



Текстовый процессор

обладает более широкими возможностями.

Позволяет создавать, редактировать, форматировать, макетировать текстовые документы.

А также: проверять орфографию, структурировать тексты, подготовить тексты к печати, создавать гипертекстовые документы и т. д.



Текстовый файл

- Файл/ сохранить как/
- Выбрать место в каталоге
- Задать имя
- Сохранить

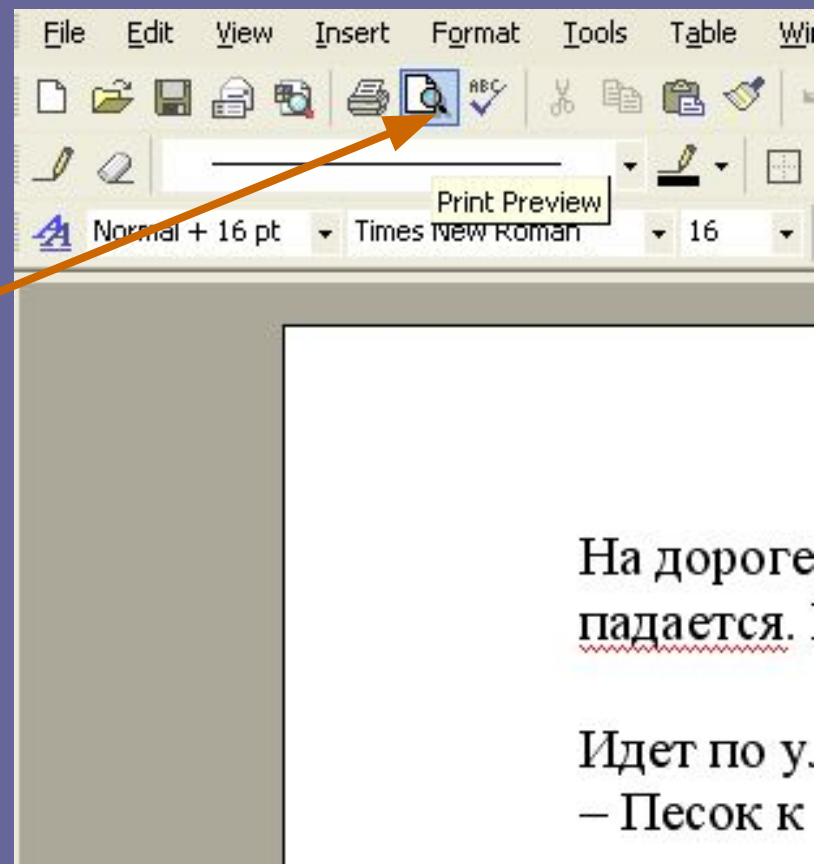


Текстовый файл

- Предварительный просмотр позволяет увидеть текст перед выводом на печать (твердая копия).
- Файл/ печать
- Установить параметры печати
- Указать марку принтера
- ОК (Да)

Предварительный просмотр

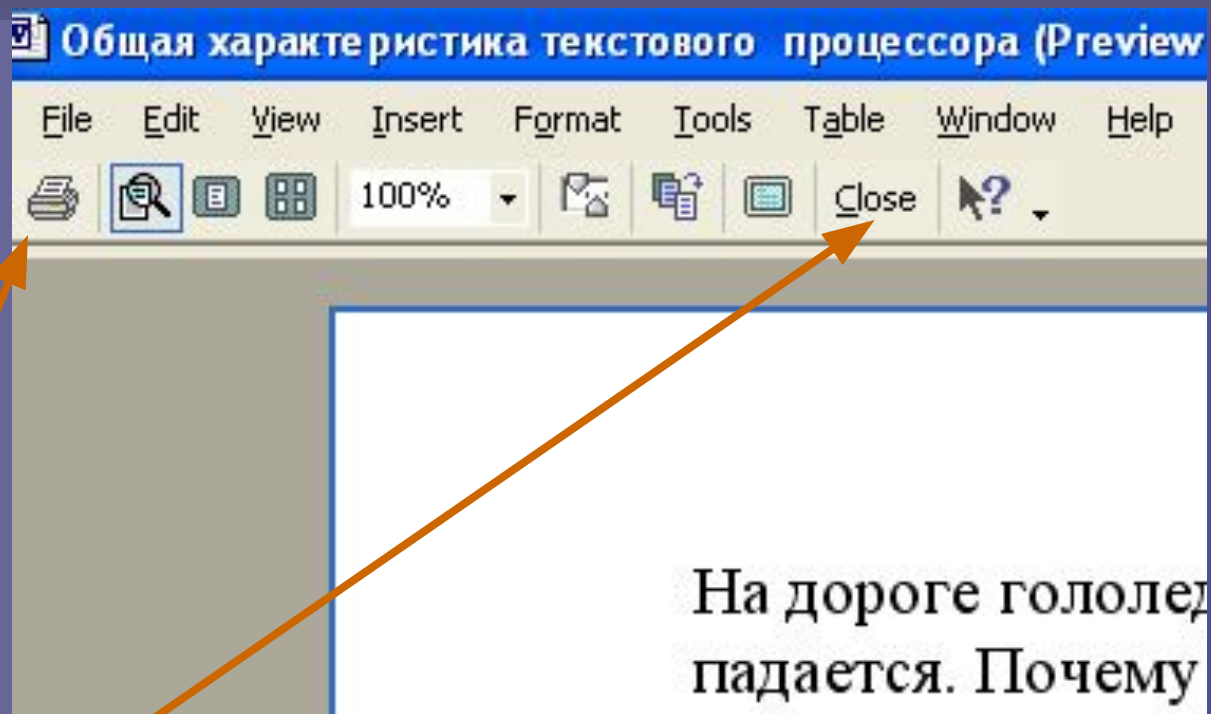
При подготовке к
печати нажмите
кнопку
предварительный
просмотр

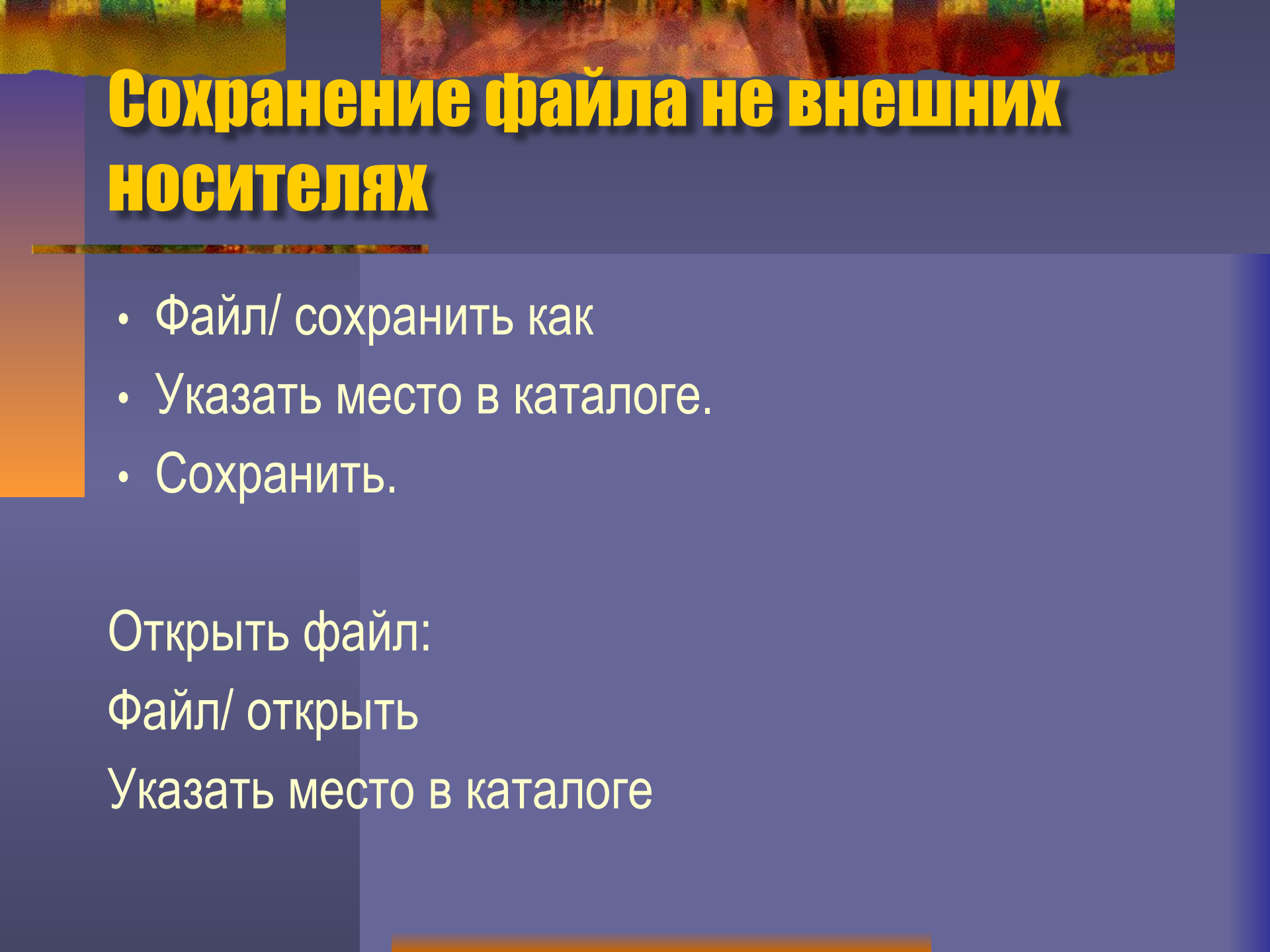


Появится окно предварительного просмотра
текстового файла:

После
просмотра
можно сразу
отдать
команду
печатать

или можно
закреть
окно.





Сохранение файла не внешних носителях

- Файл/ сохранить как
- Указать место в каталоге.
- Сохранить.

Открыть файл:

Файл/ открыть

Указать место в каталоге

Текстовый документ

Объекты текстового документа

Объекты среды

Таблица

Текст

Абзац

Строка

Символ

Векторны
й
рисунок

Внедренные объекты

Таблицы

Формулы

Выборки данных

Рисунки

Диаграммы



Символ Формат/ шрифт

- Кегль (Гарнитура)
- Начертание
- Размер (пт)
- Цвет
- Смещение _____ от базовой линии
- Эффекты
- Кернинг (межсимвольный интервал)



Слово

- Наследует все параметры символа
- Количество символов в слове
- Слова друг от друга отделяются пробелами



Строка

- Наследует все параметры слова
- Количество слов в строке
- Длина строки определяется параметрами страницы
- Переход на следующую строку происходит автоматически

Абзац Формат/абзац

- Наследует все параметры строки
- Отделяется нажатием клавиши ВВОД
- Втяжка, абзационный отступ, выравнивание, интерлиньяж (междустрочный интервал), расстояние между абзацами.



Таблица

Количество строк

Количество строк

Цвет фона

Рисунок

Тип

Размер

Цвета и линии

Положение

Обтекание



Страница

- Формат (A4, A5...)
- Поля
- Колонтитулы
- Номер

Текстовый документ состоит из страниц.



Редактирование текста

Изменение содержания

Форматирование текста

Изменение формата страницы, шрифта, абзаца.



Гришкова Татьяна Павловна

- МАОУ, СОШ № 50 города Томска