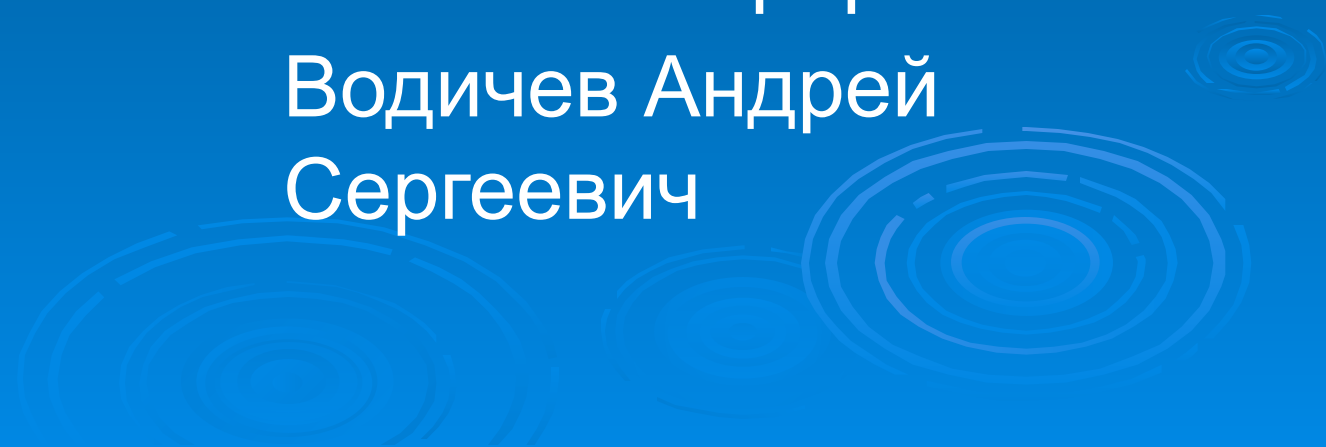


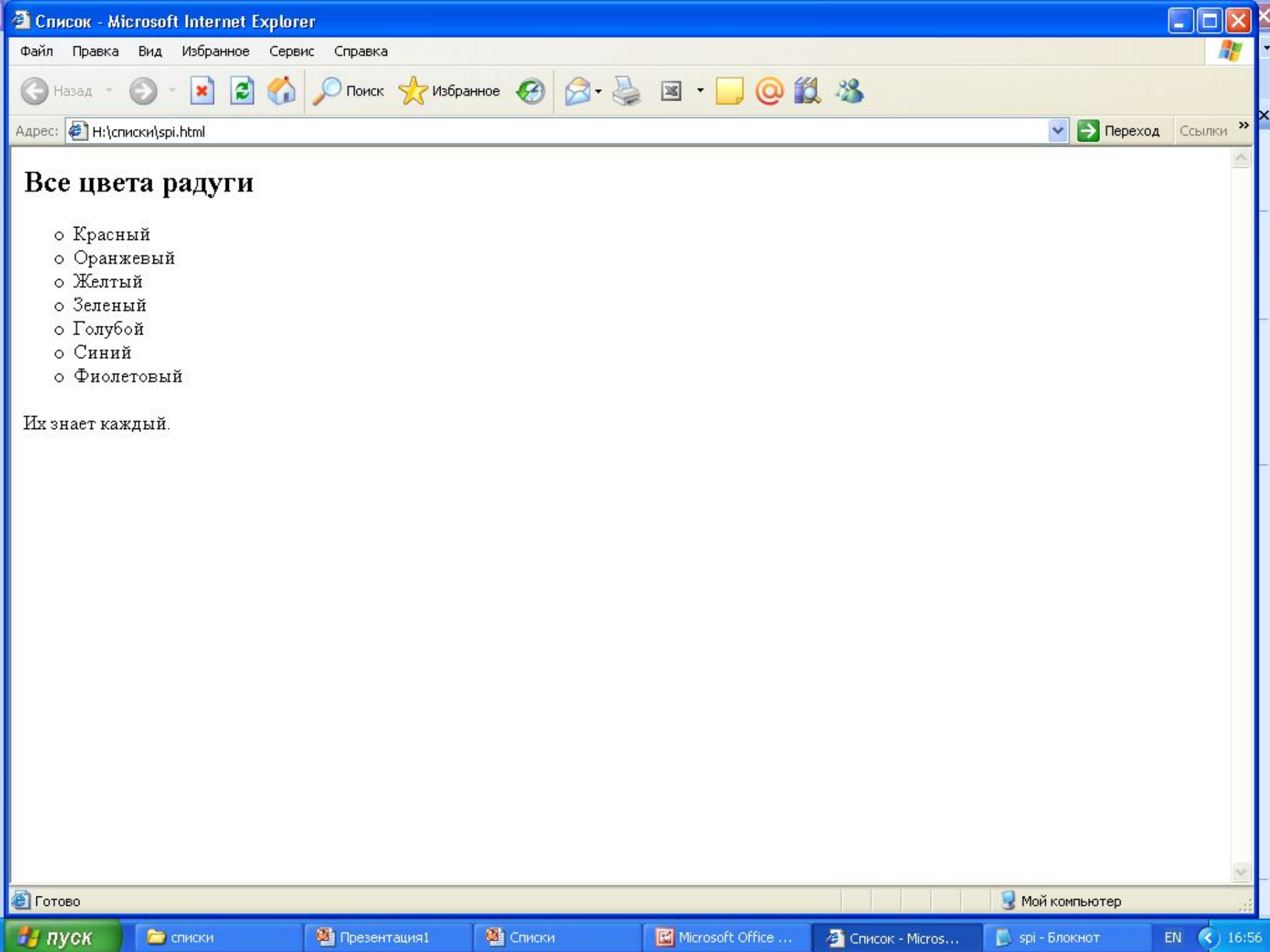
Списки на Web- страницах

Учитель информатики:
Водичев Андрей
Сергеевич

Three sets of concentric circles in a lighter blue shade are located in the bottom right area of the slide, serving as a decorative element.

Виды списков

- Маркированные списки
- Нумерованные списки
- Списки определений



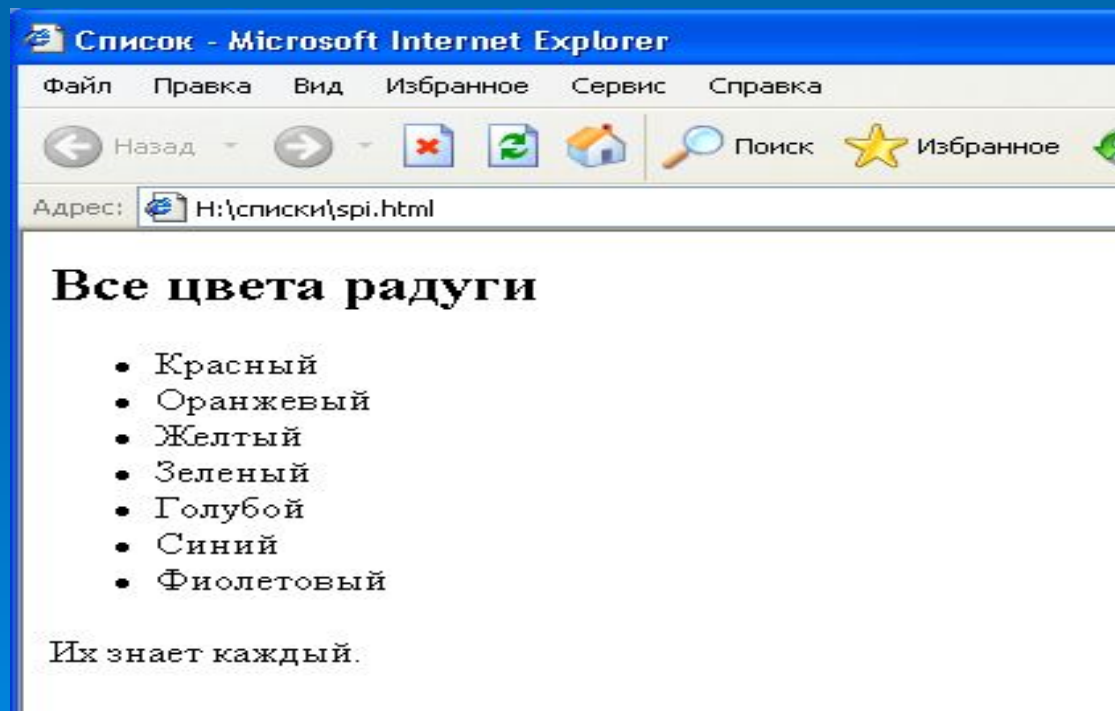
Все цвета радуги

- Красный
- Оранжевый
- Желтый
- Зеленый
- Голубой
- Синий
- Фиолетовый

Их знает каждый.

Маркированные списки.

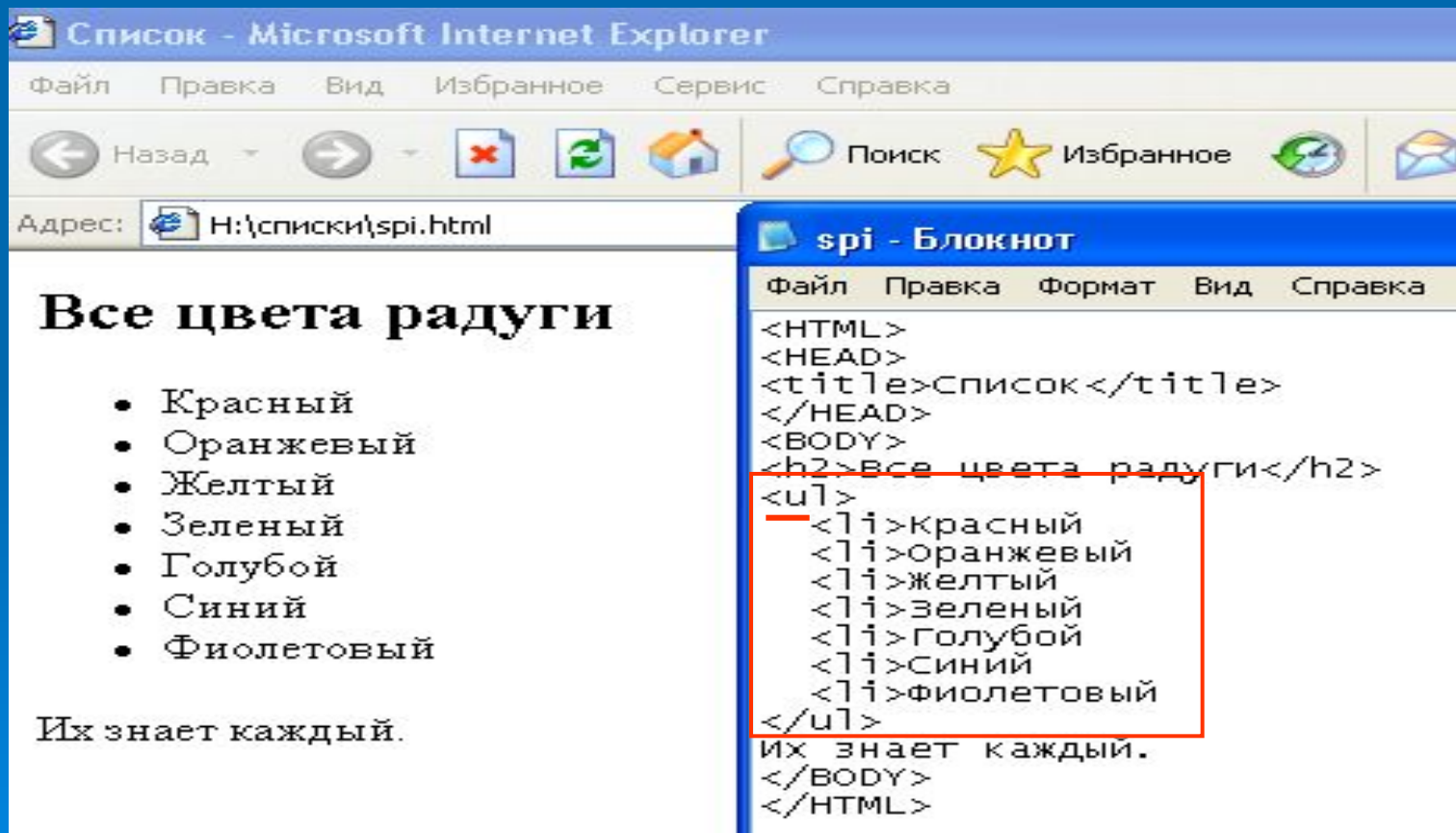
Маркированный список – список, в котором элементы идентифицируются с помощью специальных символов (маркеров).



Маркированные списки.

**** - тег, задающий маркированный список.

**** - задает элементы списка



The screenshot shows two windows. The left window is Microsoft Internet Explorer, displaying a web page titled "Список - Microsoft Internet Explorer". The address bar shows "H:\списки\spl.html". The page content includes a heading "Все цвета радуги" and a bulleted list of colors: Красный, Оранжевый, Желтый, Зеленый, Голубой, Синий, and Фиолетовый. Below the list is the text "Их знает каждый.".

The right window is a Notepad application titled "spl - Блокнот", showing the HTML source code for the page. The code is as follows:

```
<HTML>
<HEAD>
<title>Список</title>
</HEAD>
<BODY>
<h2>Все цвета радуги</h2>
<ul>
<li>красный
<li>Оранжевый
<li>желтый
<li>Зеленый
<li>Голубой
<li>Синий
<li>Фиолетовый
</ul>
Их знает каждый.
</BODY>
</HTML>
```

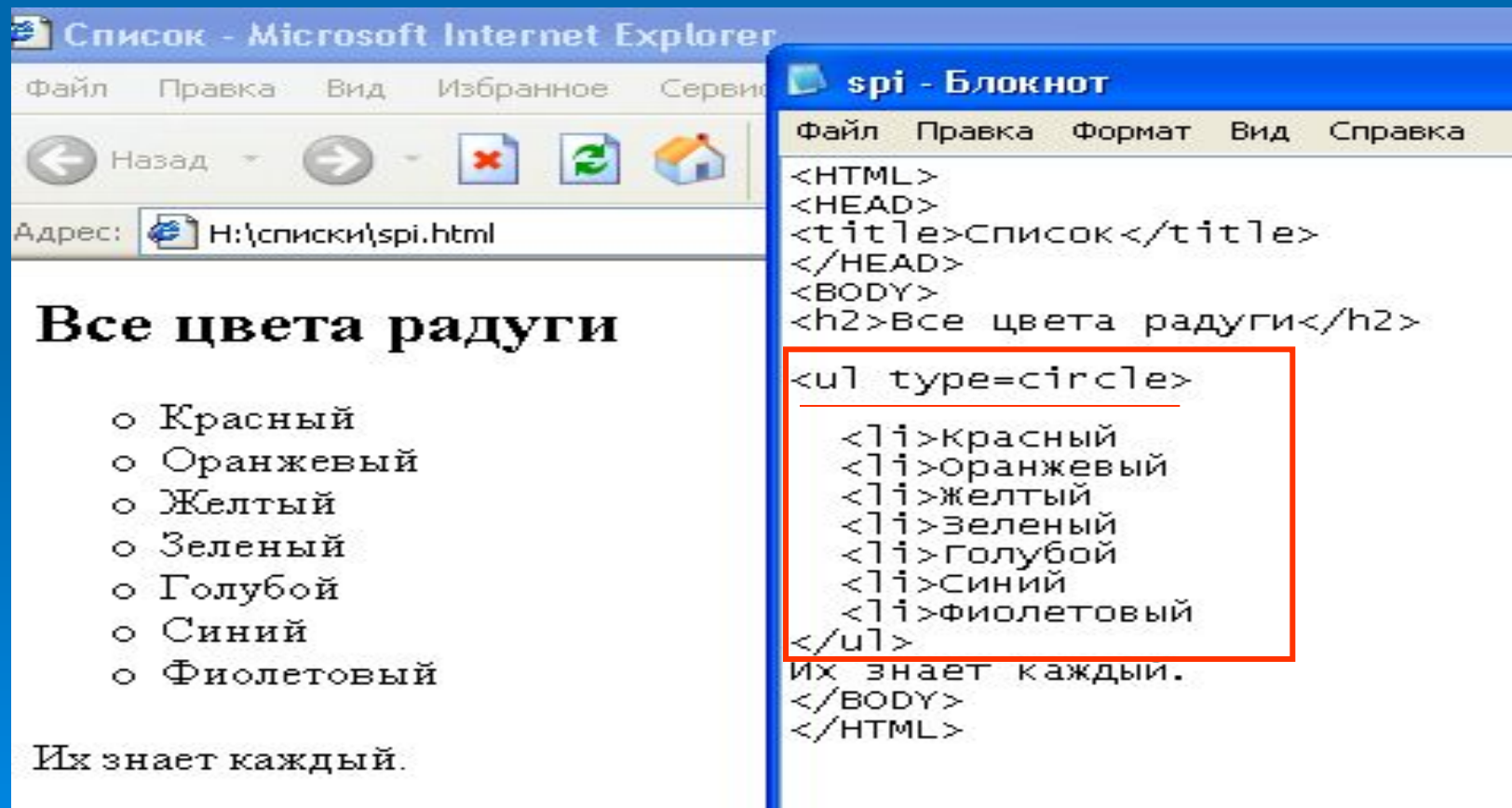
A red rectangle highlights the list structure in the Notepad window, specifically the `` and `` tags and their content.

Type = "..." – определяет тип маркера.

type = "disc" - диск.

type = "circle" – окружность.

type = "square" – квадрат.



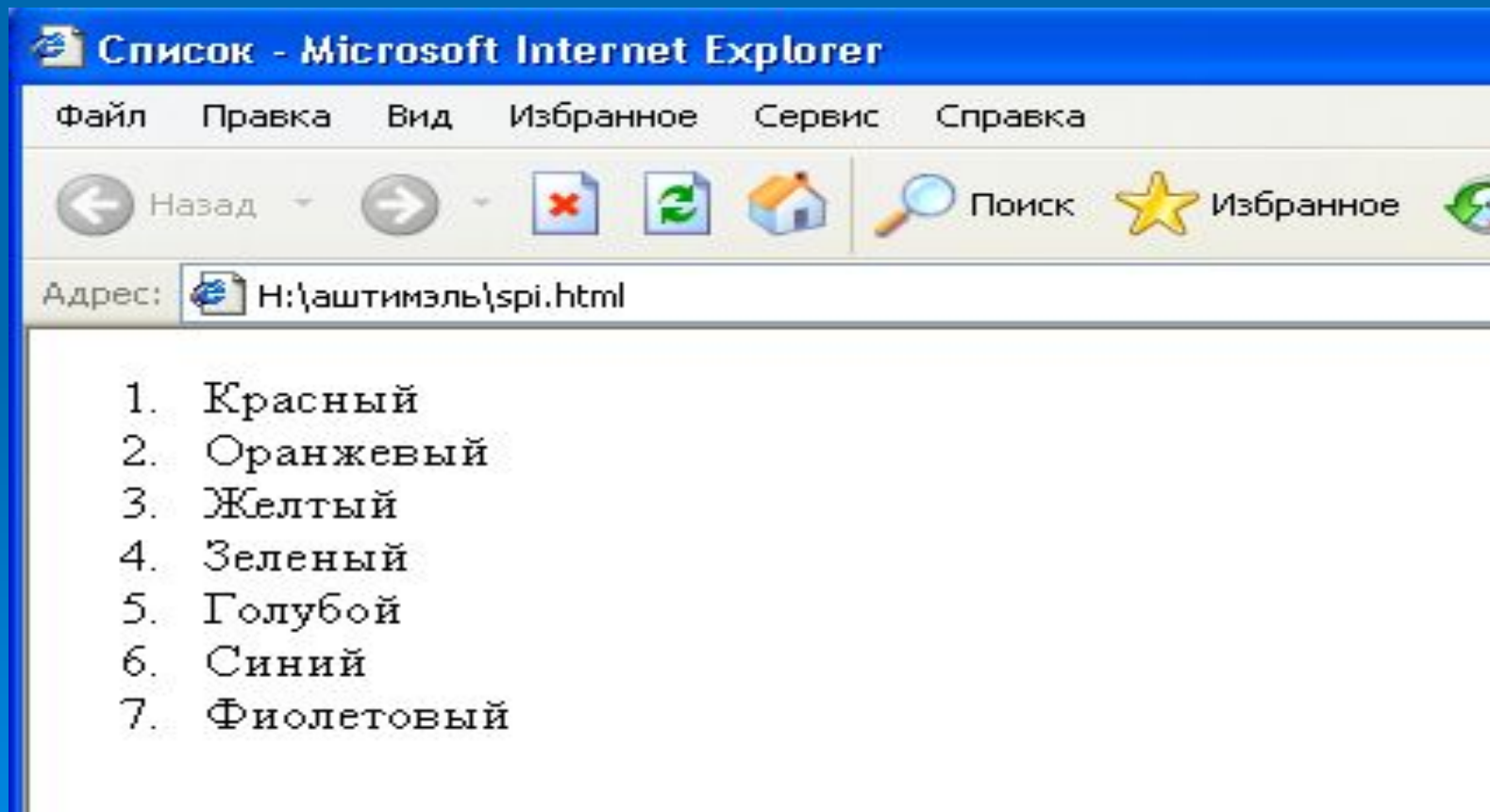
The image shows a screenshot of a web browser window and a text editor window. The browser window, titled "Список - Microsoft Internet Explorer", displays a web page with the title "Все цвета радуги" (All colors of the rainbow). Below the title is a list of colors: Красный (Red), Оранжевый (Orange), Желтый (Yellow), Зеленый (Green), Голубой (Blue), Синий (Blue), and Фиолетовый (Violet). The text "Их знает каждый." (Everyone knows them.) is at the bottom. The text editor window, titled "spi - Блокнот", shows the HTML code for the page. The code is as follows:

```
<HTML>
<HEAD>
<title>Список</title>
</HEAD>
<BODY>
<h2>Все цвета радуги</h2>
<ul type=circle>
  <li>красный
  <li>Оранжевый
  <li>желтый
  <li>Зеленый
  <li>Голубой
  <li>Синий
  <li>Фиолетовый
</ul>
Их знает каждый.
</BODY>
</HTML>
```

The `<ul type=circle>` tag and its contents are highlighted with a red rectangle in the text editor.

Нумерованные списки.

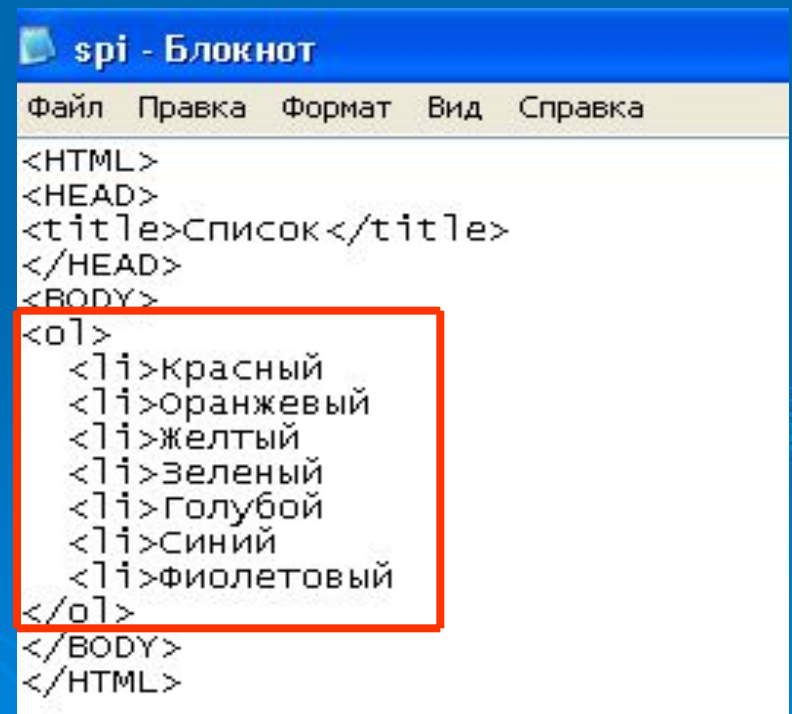
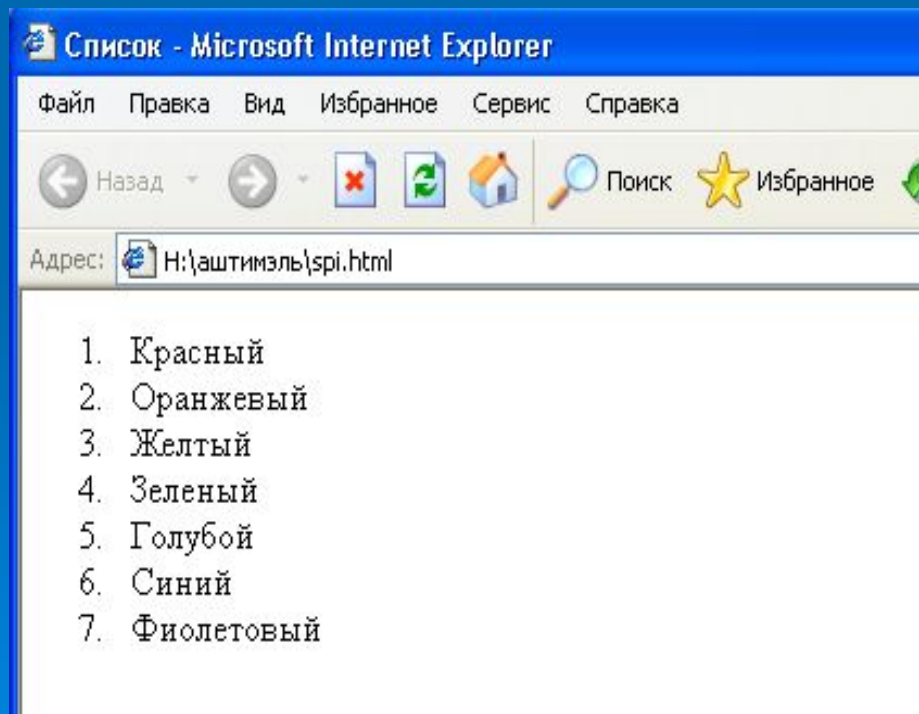
Нумерованный список – список, элементы которого идентифицируются с помощью чисел или букв.



Нумерованные списки.

**** - тег, задающий нумерованный список.

**** - задает элементы списка .



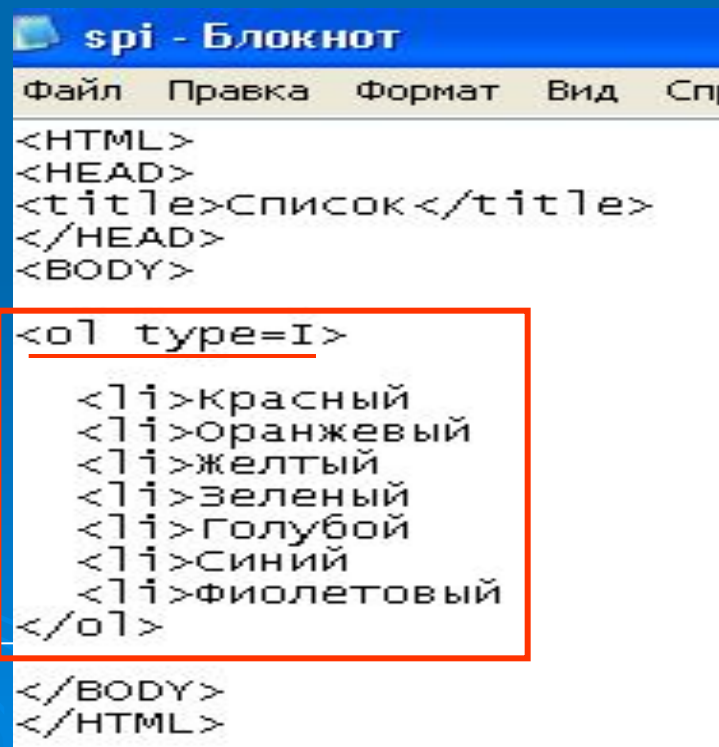
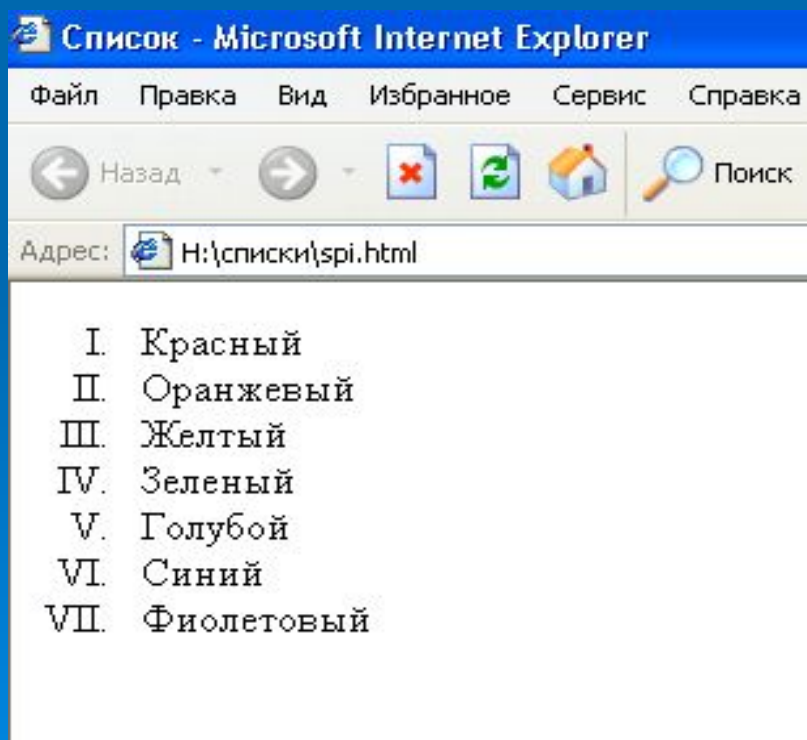
Type = "... " – определяет стиль нумерации.

Type = "1" – арабские цифры.

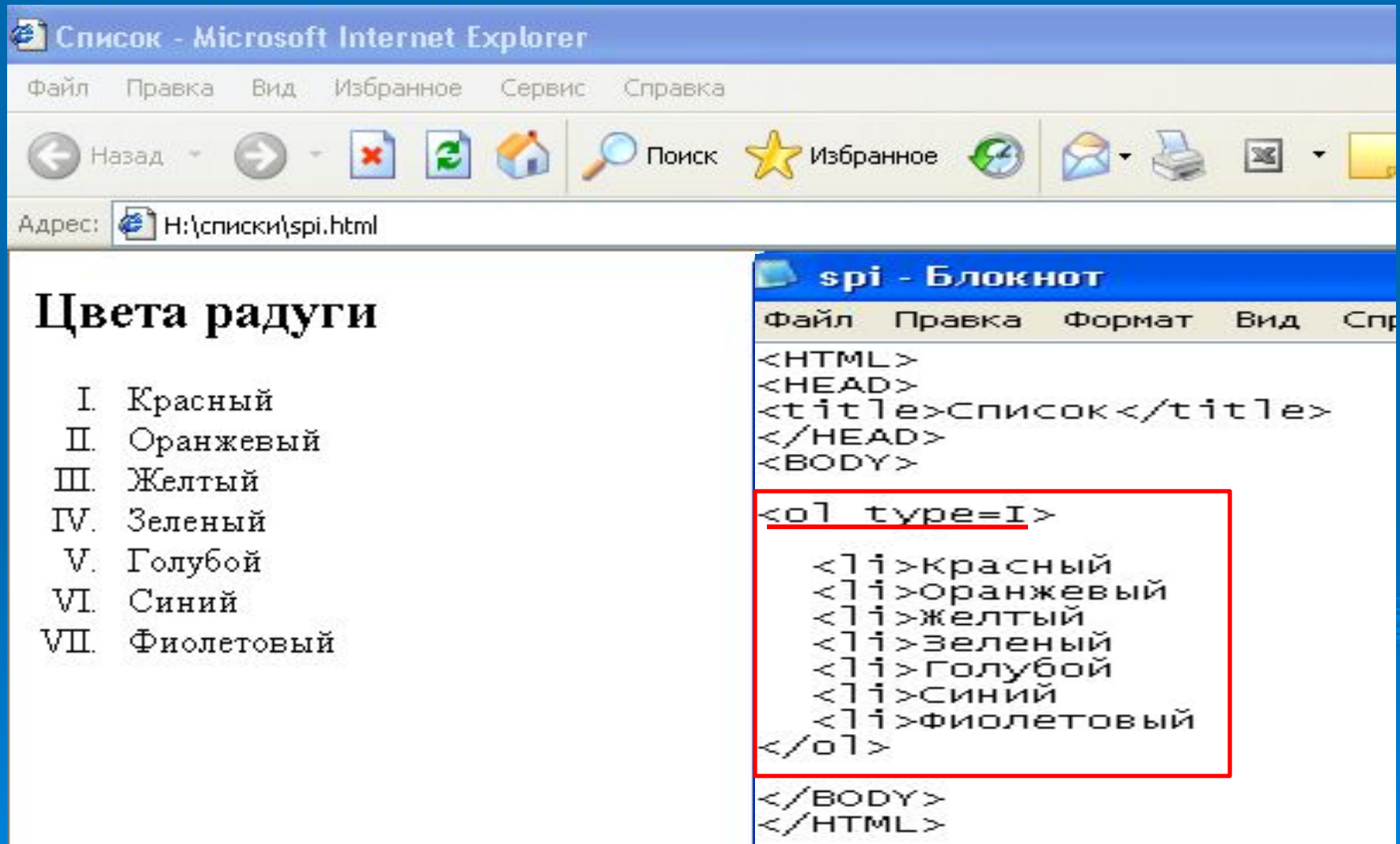
Type = "I" – большие римские цифры.

Type = "a" – маленькие строчные буквы.

Type = "A" – большие латинские буквы.



Пример нумерованного списка:



The screenshot displays a web browser window titled 'Список - Microsoft Internet Explorer'. The address bar shows the file path 'H:\списки\sri.html'. The main content area of the browser shows a page titled 'Цвета радуги' (Colors of the rainbow) with a numbered list of colors. To the right, a Notepad window titled 'sri - Блокнот' shows the HTML source code of the page. The code includes a title 'Список' and an ordered list with the colors of the rainbow. The list is enclosed in a red box in the original image.

Цвета радуги

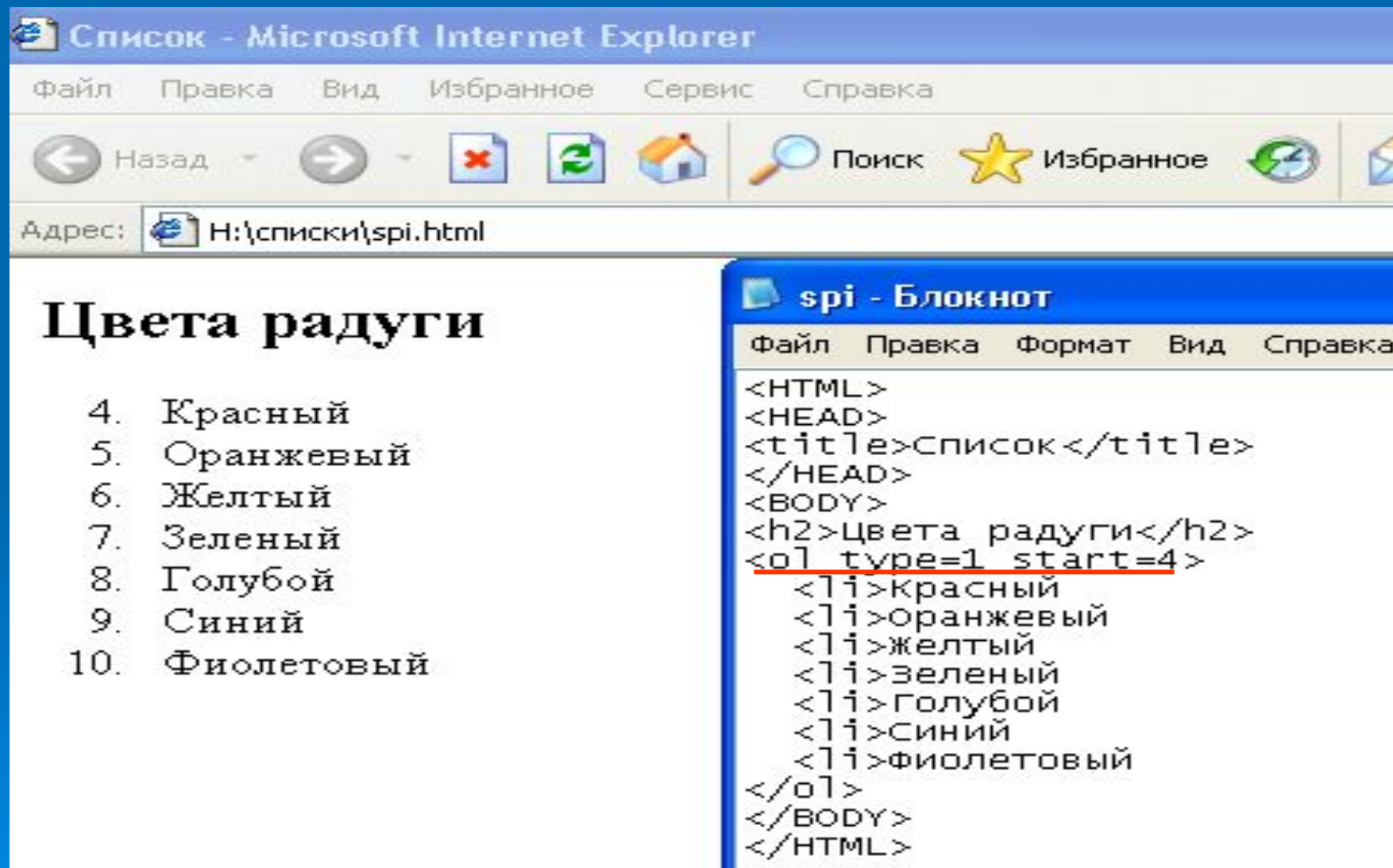
- I. Красный
- II. Оранжевый
- III. Желтый
- IV. Зеленый
- V. Голубой
- VI. Синий
- VII. Фиолетовый

```
<HTML>
<HEAD>
<title>Список</title>
</HEAD>
<BODY>

<ol type=I>
  <li>красный
  <li>Оранжевый
  <li>желтый
  <li>Зеленый
  <li>Голубой
  <li>Синий
  <li>Фиолетовый
</ol>

</BODY>
</HTML>
```

Start="..." – атрибут, определяющий начальное значение списка.



The screenshot displays a web browser window titled "Список - Microsoft Internet Explorer" with the address bar showing "H:\списки\spl.html". The page content is titled "Цвета радуги" and lists colors from index 4 to 10. An overlaid Notepad window titled "spl - Блокнот" shows the HTML source code, with the attribute start=4 in the `<ol type=1 start=4>` tag highlighted in red.

Цвета радуги

4. Красный
5. Оранжевый
6. Желтый
7. Зеленый
8. Голубой
9. Синий
10. Фиолетовый

spl - Блокнот

```
<HTML>
<HEAD>
<title>Список</title>
</HEAD>
<BODY>
<h2>цвета радуги</h2>
<ol type=1 start=4>
  <li>Красный
  <li>Оранжевый
  <li>желтый
  <li>зеленый
  <li>Голубой
  <li>Синий
  <li>Фиолетовый
</ol>
</BODY>
</HTML>
```

MC

Позиц
ПОЗИЦ

15

- R