

Семенова Елена Валентиновна  
преподаватель высшей категории  
БОУ Чувашской республики СПО  
«Алатырский сельскохозяйственный  
техникум»



# Создание презентаций в Microsoft Power Point

# Вы узнали:



- **Зачем необходимо прикладное приложение Power Point;**
- **Каковы возможности Power Point по подготовке презентаций;**
- **Какова область применения Power Point;**
- **С какими объектами работает Power Point;**
- **Как создать слайд и настроить интерфейс приложения.**



## Цель занятия:

- формирование умений выполнять управление презентацией с помощью гиперссылок
- обобщение знаний о программе создания презентаций в MS Power Point

# Объекты в приложении Power Point



Презентация – это система взаимосвязных сложных объектов, которые в свою очередь состоят из совокупностей более простых.

# Слайд – фрагмент презентации, в пределах которого производится работа над ее объектами

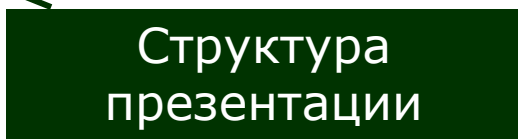


Параметр	Назначение параметра
Вид фона	Можно изменять путем установки шаблона. Является единым для всей презентации
Цвет фона	Можно изменять (широкая палитра). В пределах одного слайда изменять нельзя.
Вид перехода	Характеризует переход от одного слайда к другому («по кнопке» или «автоматический»).
Звук	Наличие или отсутствие звукового сопровождения.
Эффекты анимации	Объект может прилетать, появляться и т.д.

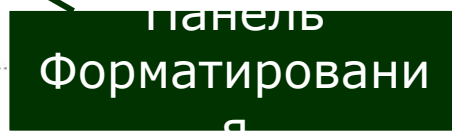
# Инструменты в приложении Power Point



|



# Структура презентации

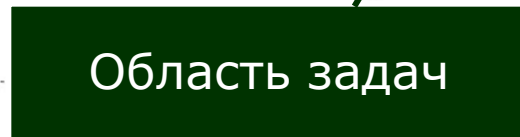


## Панель Стандартная

## Панель Форматировани

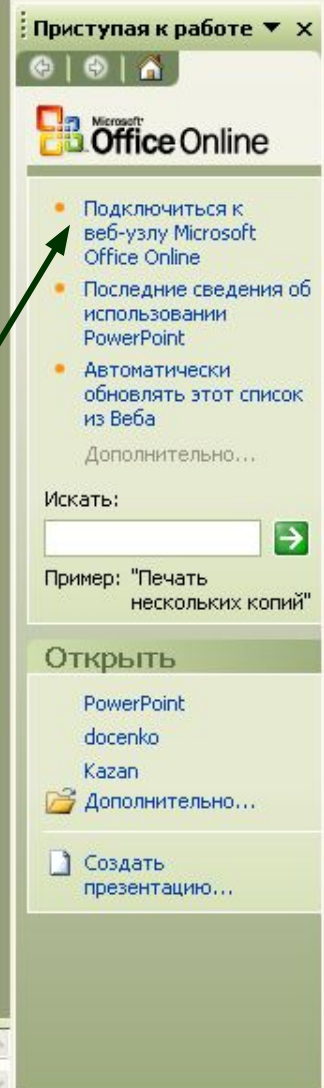
# Заголовок слайда

## Подзаголовок слайда



# Панель Рисования

# Область задач



Приступая к работе ▼ x



- Подключиться к веб-узлу Microsoft Office Online
- Последние сведения об использовании PowerPoint
- Автоматически обновлять этот список из Веба

Дополнительно...

Искать:

Пример: "Печать  
нескольких копий"

Открыть

PowerPoint

docenko

Kazan

## Дополни

 Создать презентацию

Заметки к слайду



# Заголовок слайда

## Подзаголовок слайда

Заметки к слайду

- ☒ Приступая к работе
- Справка
- Поиск
- Коллекция клипов
- Справочные материалы
- Буфер обмена
- Создание презентации
- Справка по шаблону
- Общая рабочая область
- Обновления документов
- Разметка слайда
- Дизайн слайда
- Дизайн слайда - Цветовые схемы
- Дизайн слайда - Эффекты анимации
- Настройка анимации
- Смена слайдов

Kazan

Дополнительно...

Создать презентацию...





Задание для самостоятельной  
работы во внеаудиторное время:

создать презентацию на тему:

«Моя профессия»,

«Моя семья»,

«Мой город»

# Список литературы



Microsoft Office PowerPoint 2007. Просто как дважды два: П. А. Минько — Москва, Эксмо, 2007 г.- 304 с.

Microsoft PowerPoint 2003. Русская версия (+ CD-ROM): — Москва, ЭКОМ Паблишерз, 2007 г.- 384 с.

PowerPoint 2007. Как создать красочную и информативную презентацию: С. В. Безека — Санкт-Петербург, НТ Пресс, 2008 г.- 192 с.

PowerPoint 2010 с нуля: Василий Леонов — Санкт-Петербург, Эксмо, 2010 г.- 320 с.

Базовый курс PowerPoint. Изучаем Microsoft Office: — Санкт-Петербург, Современная школа, 2007 г.- 48 с.

Официальный учебный курс Microsoft. Microsoft Office PowerPoint 2003 (+ CD-ROM): — Москва, Эком, Бином. Лаборатория знаний, 2006 г.- 392 с.

Создание презентаций в PowerPoint 2010: И. В. Пахомов, Р. Г. Прокди — Москва, Наука и техника, 2011 г.- 80 с.

