




Повторение пройденного материала



1. Минимальным объектом в графическом редакторе является:


- a. Точка экрана (пиксель);** 
- b. Набор цветов;**
- c. Объект;**
- d. Символ (знакоместо).**

2. Графический редактор предназначен для:


- a. Создания и редактирования текстового документа;
- b. Создания и редактирования отчетов;
- c. Создания и редактирования рисунков;
- d. Ничего из вышеперечисленного.



3. Инструментами в графическом редакторе являются:

- а. Линия, круг, прямоугольник;
- б. Карандаш, кисть, ластик; 
- с. Выделение, копирование, вставка;
- д. Набор цветов.

4. Прimitives в графическом редакторе являются:

- a. Линия, круг, прямоугольник; 
- b. Карандаш, кисть, ластик;
- c. Выделение, копирование, вставка;
- d. Набор цветов.

5. Палитрой в графическом редакторе является:

- а. Линия, круг, прямоугольник;
- б. Карандаш, кисть, ластик;
- с. Выделение, копирование, вставка;
- д. Набор цветов.



Ответы:

1. - a

2. - c

3. - b

4. - a

5. - d

Шкала оценок


- 5 верных ответов – «5»
- 4 верных ответа – «4»
- 3 верных ответа – «3»
- 2 – 1 верных ответа – «2»



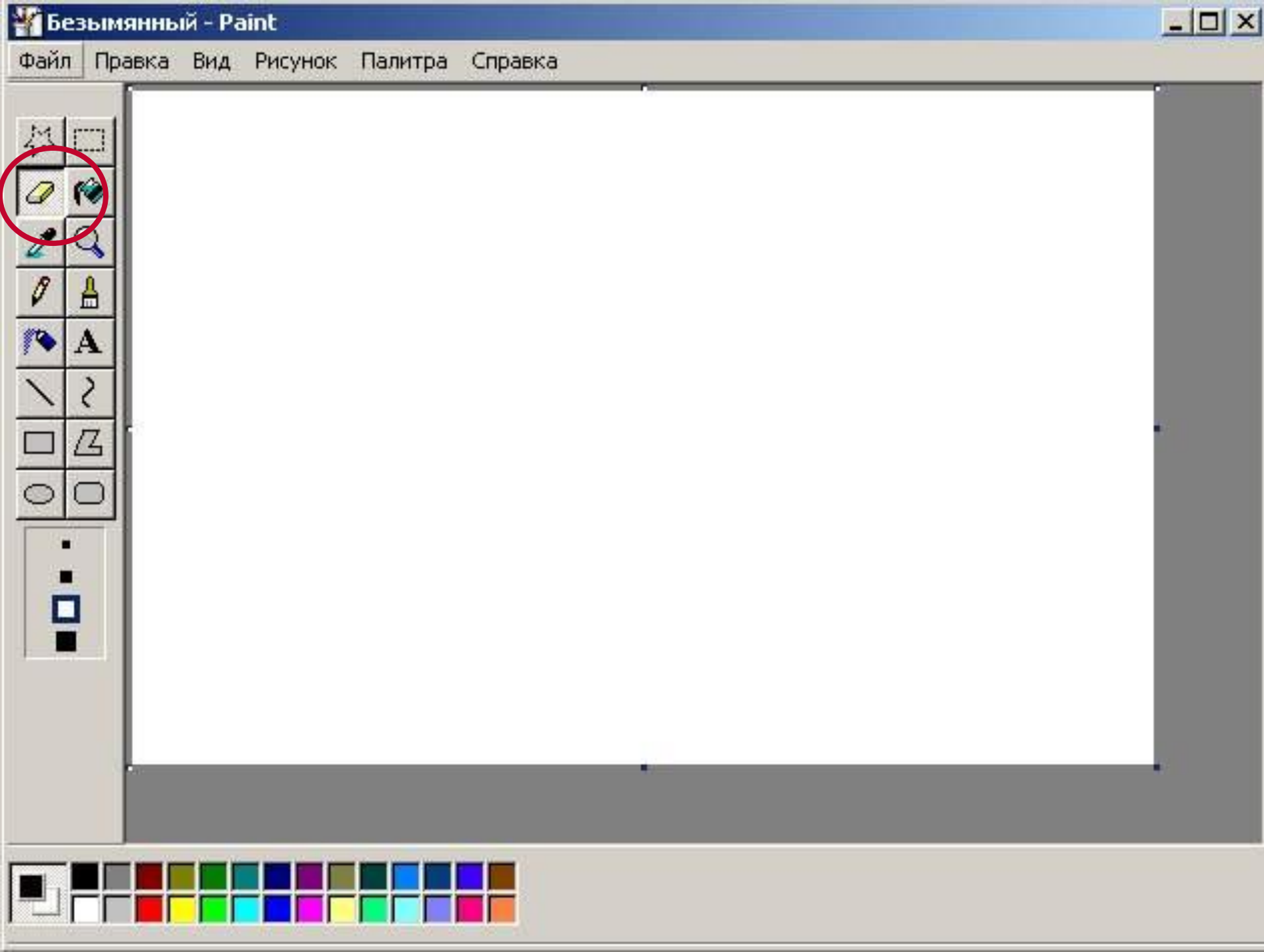
22.03.2005

Редактирование компьютерного рисунка

Что такое компьютерный рисунок?



Редактирование -
действия по
созданию рисунка,
по его исправлению
и дополнению.







Правка – Отменить

Правка – Повторить

Обратите внимание!

Пользуйтесь командой ОТМЕНИТЬ:

- Если вы нарисовали неудачную линию и вам трудно ее стереть, не портя других частей рисунка;
- Если вы хотели залить область, а краска разлилась по всему рисунку;
- Если вы стирали ЛАСТИКОМ, а потом передумали.

Программа PAINT
может отменить только
до 4-х последних
действий

Для того чтобы отменить действие,
нажмите Ctrl и удерживая ее,
нажмите клавишу с
буквой Z.

Одновременное нажатие клавиш
будем записывать со знаком «+»

Ctrl+ Z



Ctrl+Z - Отменить

Ctrl+Y - Повторить



Практическая работа

Спасибо за внимание!

