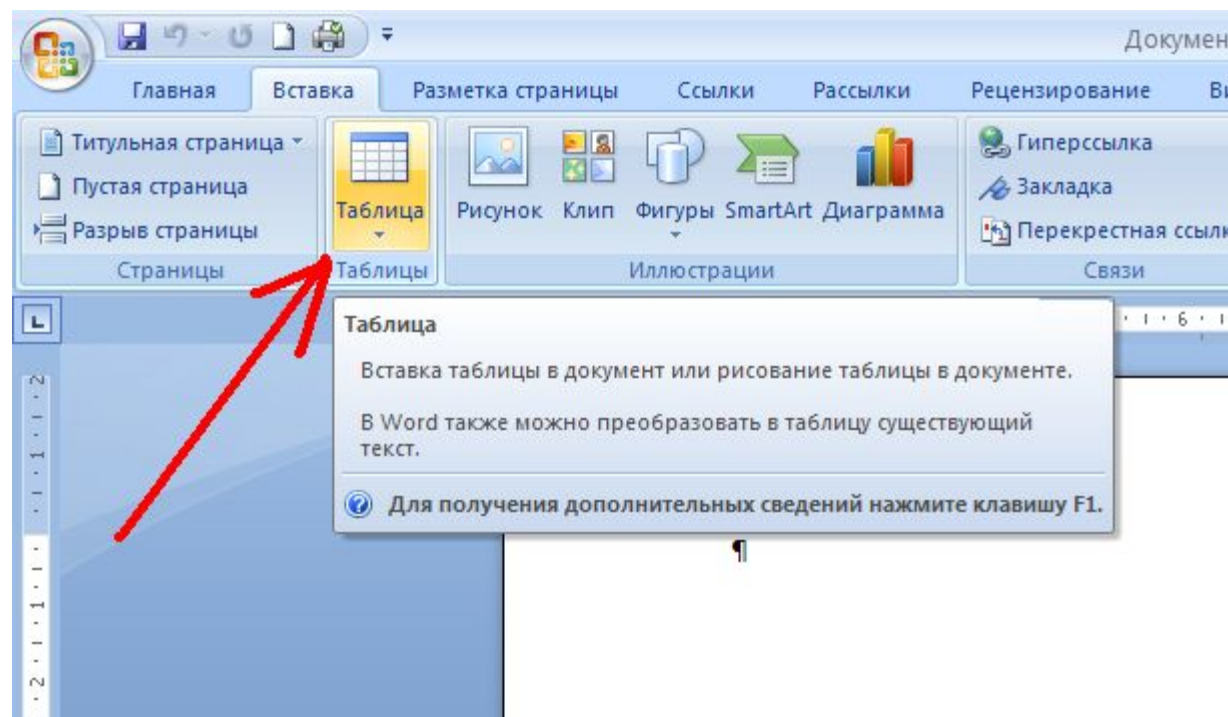
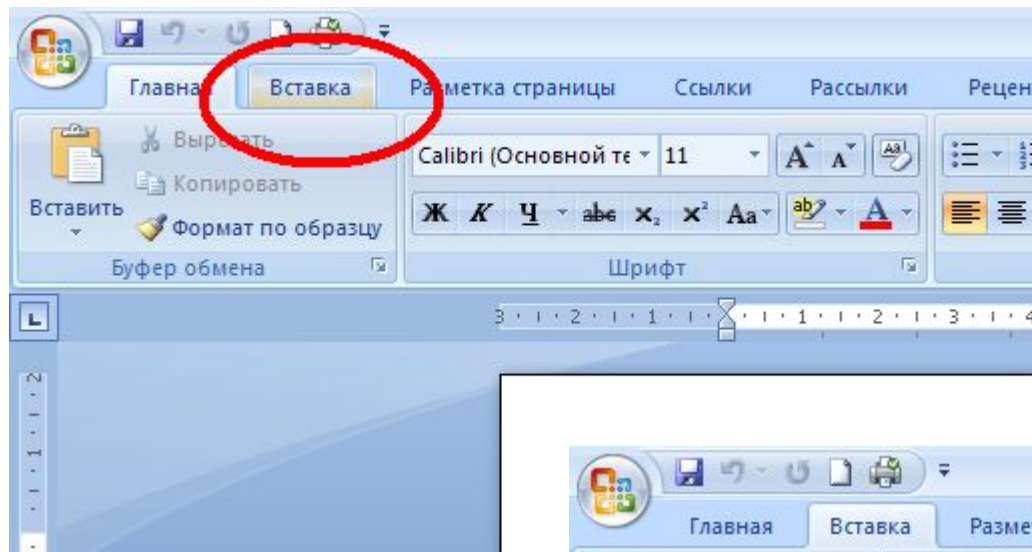


Работа с таблицами в

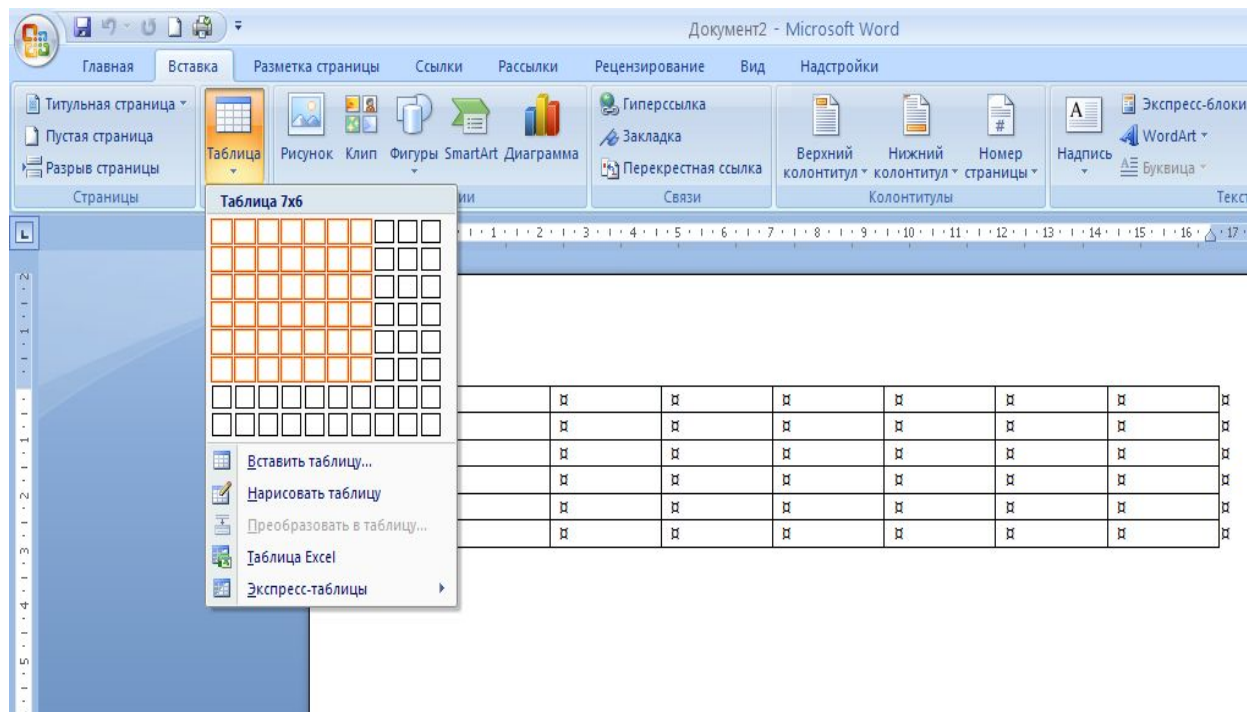
Microsoft Office Word 2007

Для работы с таблицами служит пункт главного меню «Таблица».

- Таблица □ Добавить □ Столбцы (слева или справа).
- Для добавления строк – команда
Таблица □ Добавить □ Строки (снизу или сверху).
- Для добавления ячеек служит команда
Таблица □ Добавить □ Ячейки.
- Для удаления элементов таблицы служит команда
Таблица □ Удалить □ Таблица/Столбцы/Строки/Ячейки
- Для слияния выделенных ячеек – команда
Таблица □ Объединить ячейки.
- Для разделения ячейки – команда Таблица □ Разбить ячейки.

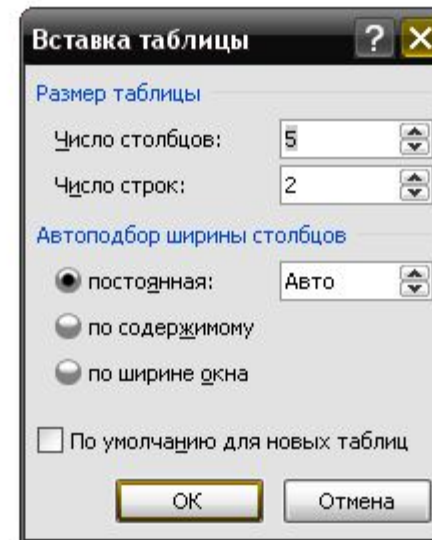
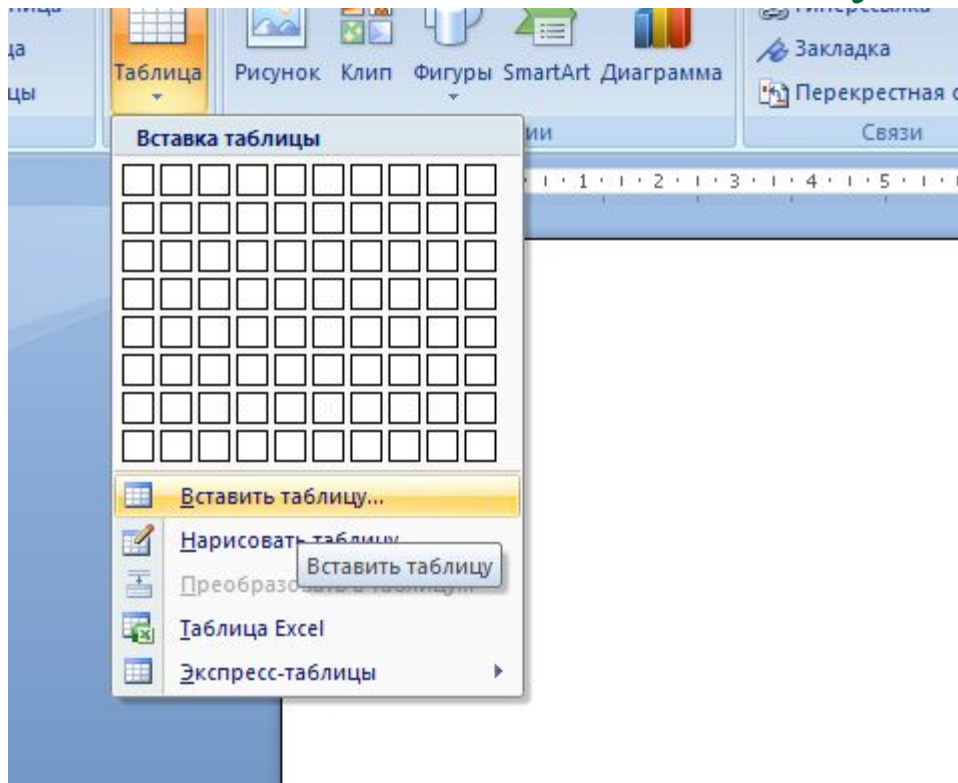


Меню таблица



- ❖ Вставить таблицу
- ❖ Нарисовать таблицу
- ❖ Преобразовать таблицу
- ❖ Таблица Excel
- ❖ Экспресс таблицы

Вставить таблицу



Появится диалоговое окно создания таблицы:

Например:

- 3 столбца; 5 строк

Нарисовать таблицу

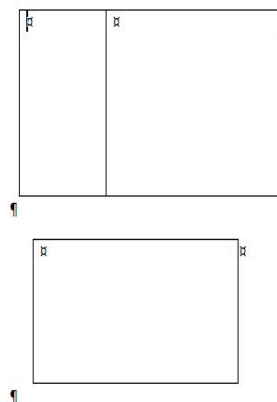
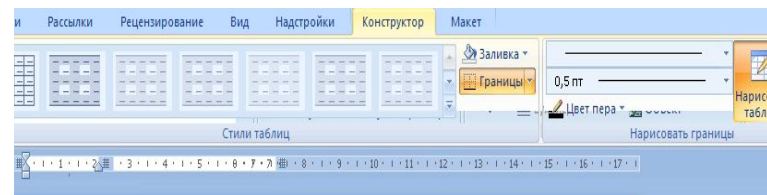
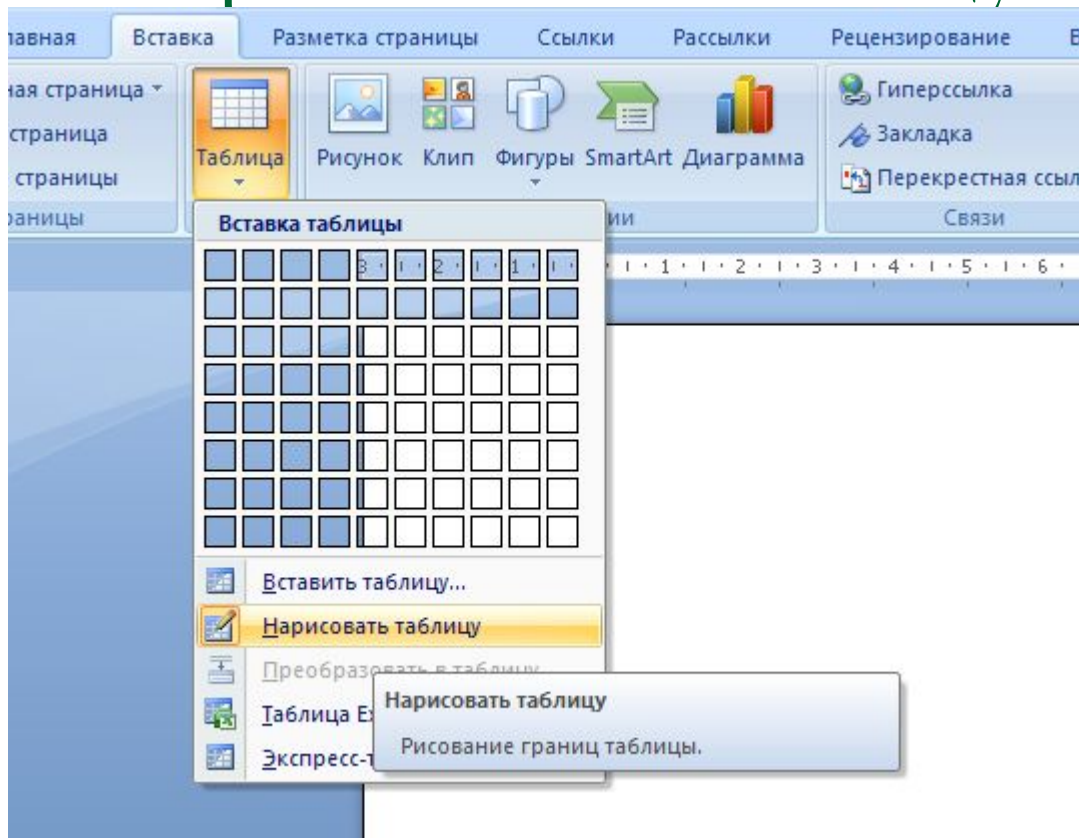
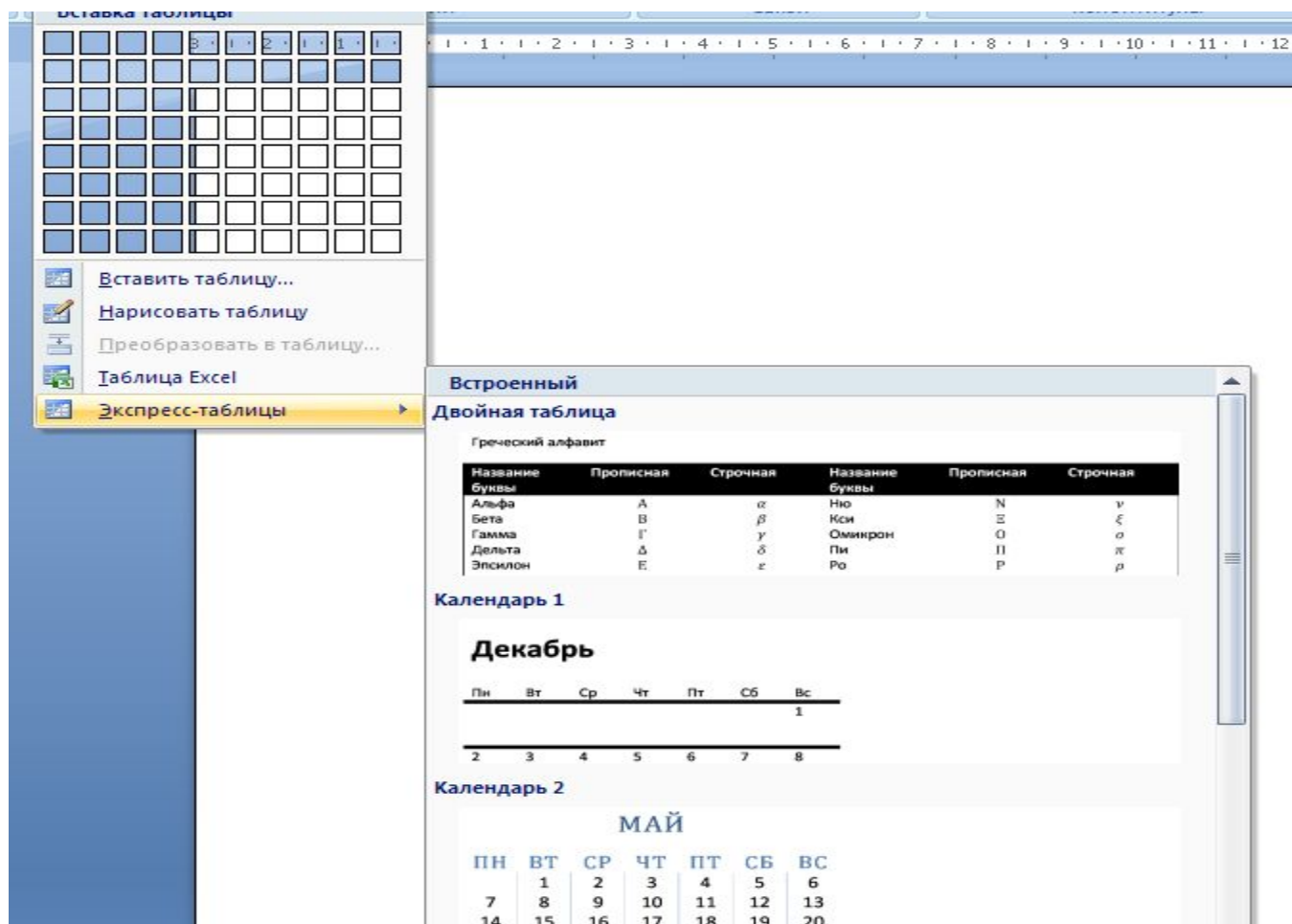


Таблица Excel

The image shows a screenshot of an Excel spreadsheet. The spreadsheet has 10 rows and 7 columns. The columns are labeled A through G, and the rows are labeled 1 through 10. The cell A2 is selected, indicated by a black border. The spreadsheet is titled 'Лист1' (Sheet1) in the bottom left corner. The status bar at the bottom shows 'Лист1' and a scroll bar.The image shows a screenshot of a Microsoft Word document. The document contains a table with 10 rows and 7 columns. The table is outlined with a dashed border, indicating it is not yet inserted into the document. The table is positioned on the right side of the page. The page number '14' is visible in the bottom right corner.

Импорт таблиц из Excel в Word

Экспресс таблицы



Встроенный

Двойная таблица

Греческий алфавит

Название буквы	Прописная	Строчная	Название буквы	Прописная	Строчная
Альфа	A	α	Ню	N	ν
Бета	B	β	Кси	Ξ	ξ
Гамма	Γ	γ	Омикрон	O	\omicron
Дельта	Δ	δ	Пи	Π	π
Эпсилон	E	ϵ	Ро	P	ρ

Календарь 1

Декабрь

Пн	Вт	Ср	Чт	Пт	Сб	Вс
						1
2	3	4	5	6	7	8

Календарь 2

МАЙ

ПН	ВТ	СР	ЧТ	ПТ	СБ	ВС
	1	2	3	4	5	6
7	8	9	10	11	12	13
14	15	16	17	18	19	20

Конец