

The background features several large, stylized, overlapping swirls in light green, light blue, and light purple. Scattered throughout are numerous small, yellow, triangular shapes, some pointing upwards and others downwards, creating a festive or celebratory feel.

Урок «Путешествие по островам клавиатуры»

Методист МОУ ДПО "РИММЦ" Кунгурского района
Панова Екатерина Николаевна
Преподаватель МОУ ДПО "ИЦ" Горнозаводского района Пермской области
Перина Анна Валерьевна

Цель урока: освоение клавиатуры – важнейшего устройства ввода информации в память компьютера

Задачи урока:

образовательные:

- активизация и закрепление знаний учащихся по теме «Устройства компьютера и их назначение»;
- систематизация и расширение знаний учащихся о назначении клавиш;
- контроль уровня знаний, умений и навыков учащихся по теме «Группы клавиш и их назначение»;
- пропедевтика нового понятия «алгоритм»

развивающие:

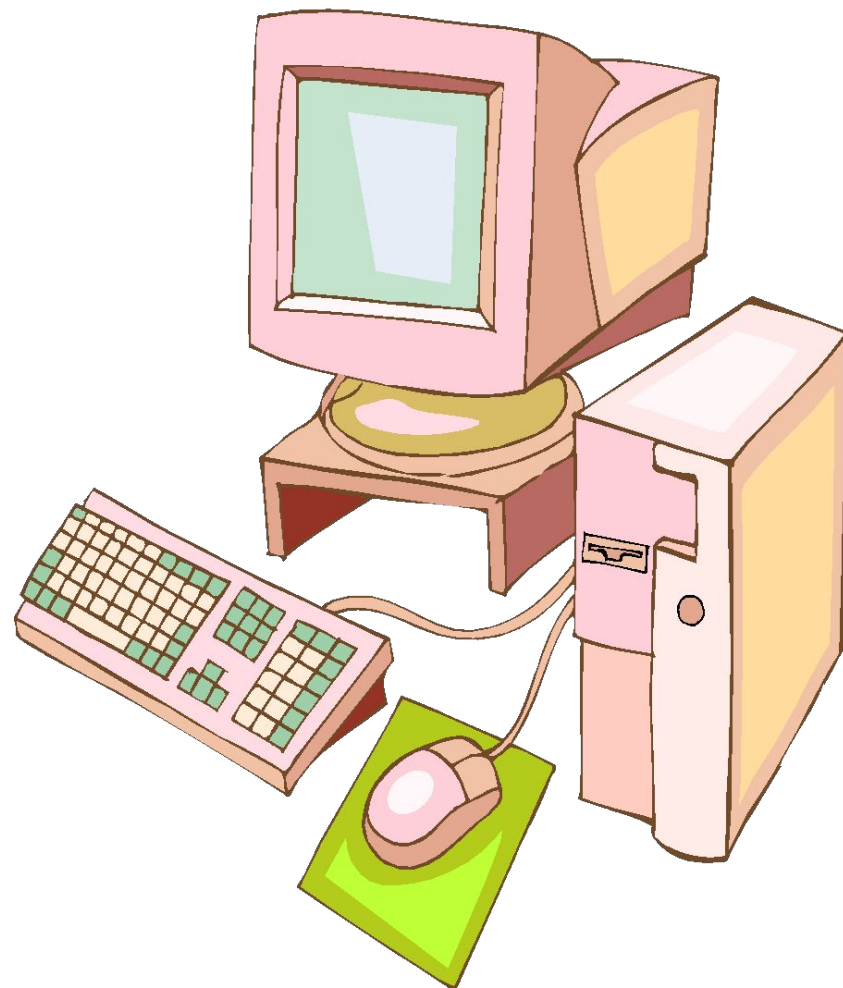
- развитие логического мышления учащихся — умений выделять главное, существенное, обобщать имеющуюся информацию;
- развитие у школьников навыков самостоятельной работы;
- развитие воображения;

воспитательные:

- формирование у учащихся познавательной потребности, интереса к предмету за счет игровой формы работы;
- воспитание дисциплинированности;
- формирование чувства коллективизма и здорового соперничества;
- повышение грамотности устной речи учащихся;
- воспитание стремления к преодолению возможных негативных последствий для здоровья при работе на компьютере за счет соблюдения техники безопасности.

План урока.

- Организационный момент
- Актуализация знаний по теме «Устройства компьютера и их назначение»
- Систематизация и углубление знаний по теме «Группы клавиш и их назначение»
- Контроль уровня знаний, умений и навыков по теме «Группы клавиш и их назначение»
- Подведение итогов урока. Домашнее задание





Ход урока


- Здравствуйте! Я очень рада всех вас видеть. Улыбнемся друг другу и начнем урок.
- Целый месяц мы с вами осваивали азы компьютерной грамотности: изучали основные устройства компьютера, учились работать с мышкой, запускали с ее помощью программы, осваивали клавиатуру.
- Сегодня мы подведем первые итоги нашей работы. Для этого я предлагаю отправиться в своеобразное путешествие. Итак, тема нашего урока: «Путешествие по островам клавиатуры».

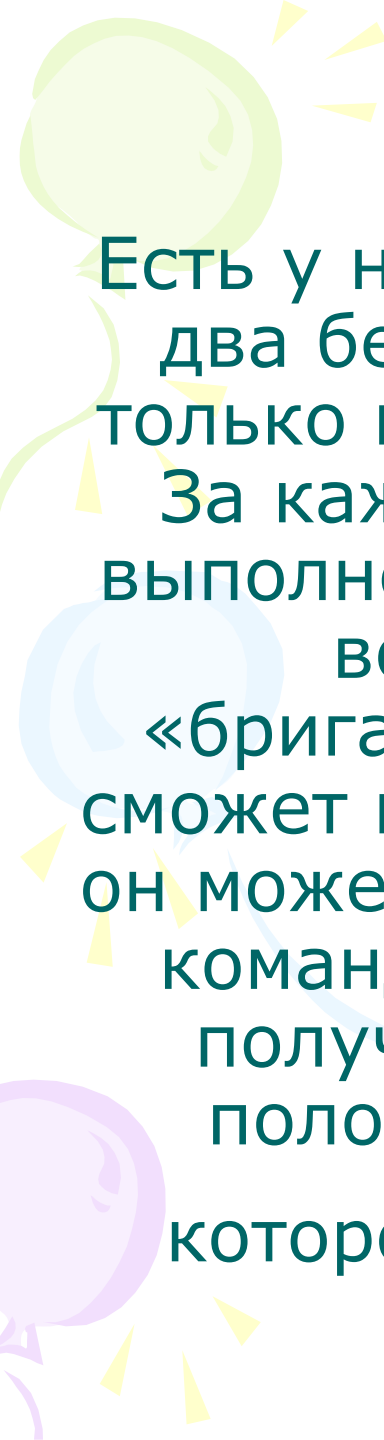
Отправляясь в путешествие, люди собирают необходимый багаж, планируют и изучают маршрут. Давайте и мы начнем собираться.



- В качестве багажа возьмем наши знания и умения
- Мы будем не только путешествовать, но и соревноваться.

Карта удивительных островов
висит перед вами.






Есть у нас две команды путешественников и два бесстрашных капитана. Мы будем не только путешествовать, но и соревноваться.

За каждое пройденное испытание, верно выполненное задание, правильный ответ на вопрос команды будут получать «бригантинку». Если кто-то из игроков не сможет выполнить доставшееся ему задание, он может передать ход кому-нибудь из своей команды. Правда, команда в этом случае получит не «бригантинку», а только ее половину. Побеждает команда, игроки которой наберут больше «бригантинок».

Обратите внимание на карту. На ней изображены разноцветные острова, но ни один из островов не имеет названия. А так и заблудиться недолго. Чтобы исследовать острова, предлагаю вам ответить на мои вопросы.



Вопрос 1



Сиреневый остров


Какая группа клавиш соответствует сиреневому острову?

Верно, символная. Значит, можем назвать сиреневый остров островом СИМВОЛЬНЫХ клавиш.

Вопрос 2

- Какая группа клавиш соответствует зеленым островам?

Верно, управления курсором. Значит, можем назвать зеленые острова островами управления курсором.



Зеленые острова

Вопрос 3



Розовые острова

- Какая группа клавиш соответствует розовым островам?

Верно, специальная.
Значит, можем
назвать розовые
острова островами
специальных клавиш.

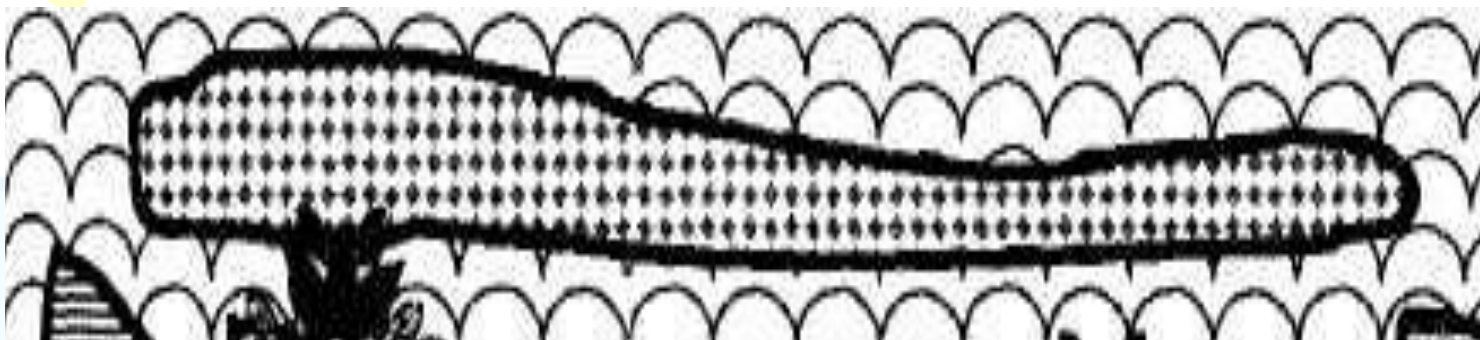
Вопрос 4



Желтый остров

- Какая группа клавиш соответствует желтому острову? *(Ответы ребят.)*
Верно, дополнительная. Значит, можем назвать желтый остров островом дополнительных клавиш.

Вопрос 5



Голубой остров

Какая группа клавиш соответствует голубому острову?



Теперь давайте проверим ваши знания на практике

*Отметьте устройства,
предназначенные для
ввода информации в
компьютер.*

- Принтер
- Процессор
- Монитор
- Сканер
- Графопостроитель
- Джойстик
- Клавиатура
- Мышь
- Микрофон
- Акустические колонки
- Дискета

*Отметьте названия групп
клавиш на клавиатуре*

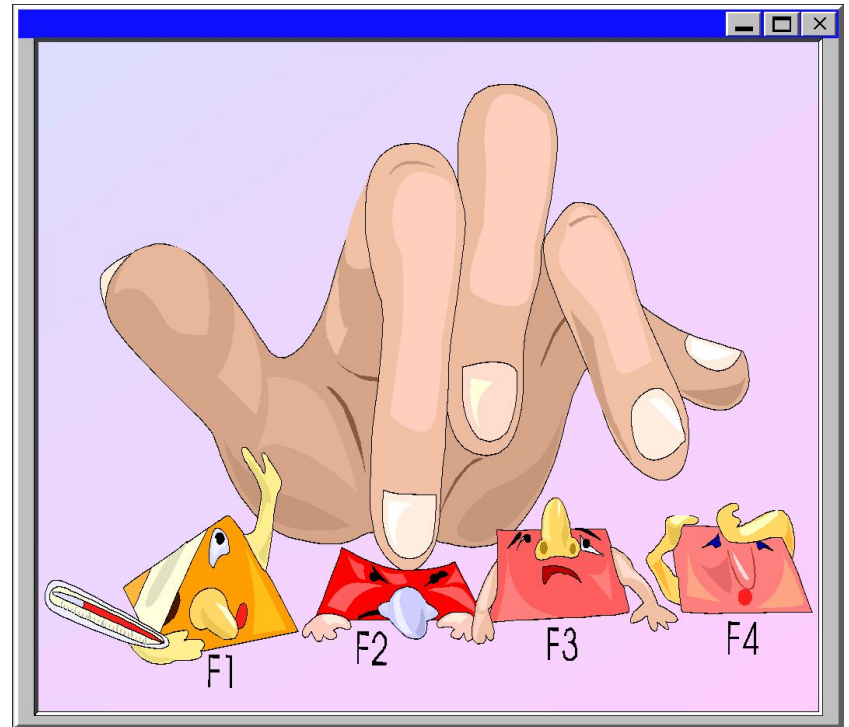
- Цифровые
- Дополнительные
- Символьные
- Латинские
- Функциональные
- Специальные
- Управления курсором
- Управляющие

Отметьте клавиши
управления курсором

- End
- Пробел
- Shift
- Home
- Esc
- PageUp
- ↑
- Enter
- →

Укажите основную
позицию пальцев на
клавиатуре

- ФЫВА — ОЛДЖ
- АБВГ — ДЕЁЖ
- ОЛДЖ — ФЫВА



**Наше путешествие подходит к
концу**

Вот ваше домашнее задание:

***Каждая клавиша на клавиатуре
выполняет свою функцию. Попробуйте
представить и нарисовать одну клавишу
(или несколько) в виде веселых
человечков
но так, чтобы было видно, для чего эта
клавиша нужна.***

**Как вы думаете, мы полностью
научились работать на
компьютере? Конечно нет. Нас с
вами ждет еще не одно
путешествие в удивительный мир
компьютера.**



Спасибо за внимание!

