


ИНФОРМАТИКА



Разработка учителя информатики
МОУ «СОШ №20» г. Новомосковск
Тульской области
Поспеловой Галины Васильевны

Свойства объектов



РАЗДЕЛ 2

**Презентация к уроку информатики в 3 классе
по программе А.В.Горячева
(II четверть)**

Проведение контрольной работы


Цели урока:

- закрепить полученные знания о составе и действиях предметов и существ, об их общих и единичных именах и признаках.

Проверка домашнего задания

3
3

Опиши предмет на рисунке: впиши в таблицу его название и ответы на вопросы.



Тетрадь	
СОСТАВ (из чего состоит?)	ДЕЙСТВИЯ (что с ним можно делать?)
обложка	рисовать
листы	листать
скрепка	писать


3
5

Поставь галочки разного цвета:

зелёную – рядом с тем, что может быть транспортом

красную – рядом с тем, что может быть другом;

синюю – рядом с тем, что могут тебе подарить на день рождения.



37

Заполни таблицу.

...	- это...	у которого ещё есть...	и который ещё может...
Бабочка	насекомое	крылья	летать
Настольная лампа	светильник	подставка	стоять на столе
Холодильник	бытовой прибор	лёд	замораживать
Фигурист	человек	коньки	кататься на льду



3
8


Опиши состав и действия трёх кораблей.
Дай им имена.



подводная лодка
«Акула»



яхта
«Ветерок»



теплоход
«Маяк»

Корабль	
СОСТАВ	ДЕЙСТВИЯ
нос, палуба	плыть, перевозить людей, причаливать, бросать якорь
корма, иллюминаторы	
якорь	

3

8


Заполни таблицу отличительных признаков кораблей.



подводная лодка
«Акула»



яхта
«Ветерок»



теплоход
«Маяк»

ОТЛИЧИТЕЛЬНЫЕ ПРИЗНАКИ	«Ветерок»	«Акула»	«Маяк»
Вид корабля	яхта	подводная лодка	теплоход
Цвет корпуса	чёрный	синий	белый
Где плавает	по воде	под водой	по воде
Число иллюминаторов	2	5	12

Домашнее задание

№ 44, 45 (стр. 56)

**Удачи
при выполнении
контрольной
работы!**

Источники:

1. Информатика в играх и задачах. 3 класс: Методические рекомендации для учителя. – авт.-сост. А. В.. Горячев, К. И. Горина. - М.: Баласс, 2009. – 128 с.
2. Информатика в играх и задачах. 3-й класс. Учебник в 2-х частях, часть 1 – 56 с. М.:Баласс, 2010.



Презентацию подготовила

Поспелова Г.В.

**Учитель информатики МОУ
«СОШ № 20»**

г. Новомосковск

Тульская область, 2011 г.

Желаю всем приятного просмотра!!!