



**Расскажите путь
запуска Word Pad.**

**С помощью, каких
символов
начертания мы
форматируем текст?**

**Что мы называем
размножением фрагмента?**

***Какие команды надо
выполнить, чтобы
вставить дату и время?***

**Сколько вы знаете способов
по форматированию диска?**

**Вызывать команды
"Вырезать", "Копировать",
"Вставить" можно при
помощи каких клавиатурных
комбинаций?**

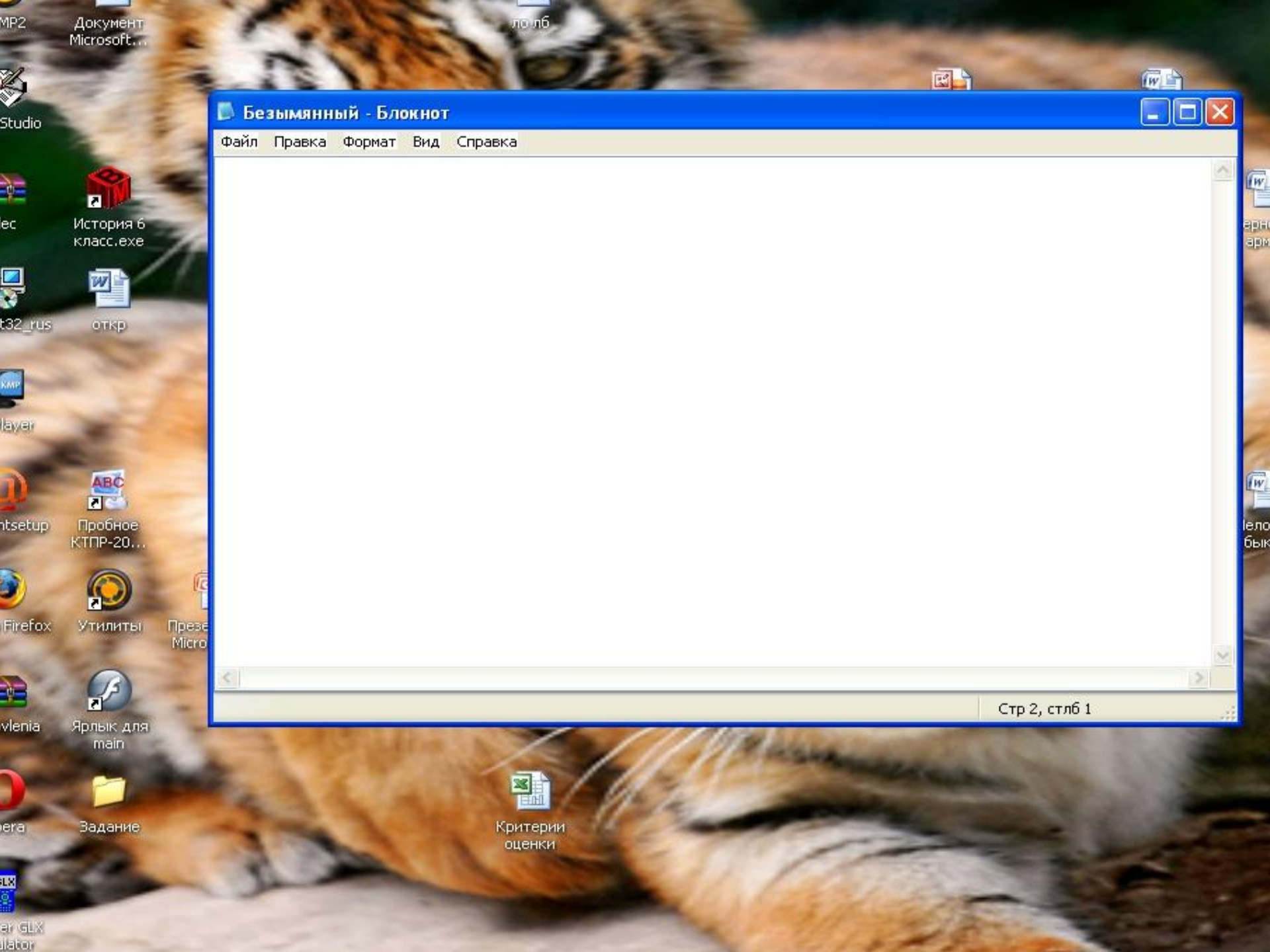
Блокнот – это миниатюрный текстовый редактор, для работы которого требуется очень мало памяти. Используется обычно как электронный блокнот для заметок во время работы.

Для запуска программы **Блокнот** выполните следующие действия:

**Пуск → Программы → Стандартные
Блокнот**

После запуска на экране будет открыто окно программы **Блокнот**, в котором будет отображаться пустой документ, готовый к вводу текста.





MP2
Документ
Microsoft...
Studio
lec
История 6
класс.exe
t32_rus
откр
layer
ntsetup
Пробное
КТПР-20...
Firefox
Утилиты
Презе
Micro
vlenia
Ярлык для
main
Задание

ло лб
Критерии
оценки

Безымянный - Блокнот

Файл Правка Формат Вид Справка

Стр 2, стлб 1

Блокнот можно использовать для хранения текстовой информации, которую впоследствии можно вставить и другие приложения.

При вводе текста в конце строки необходимо нажимать клавишу «**Enter**» или, чтобы происходил автоматический перенос слова, выполните команду

Правка → Перенос по словам.



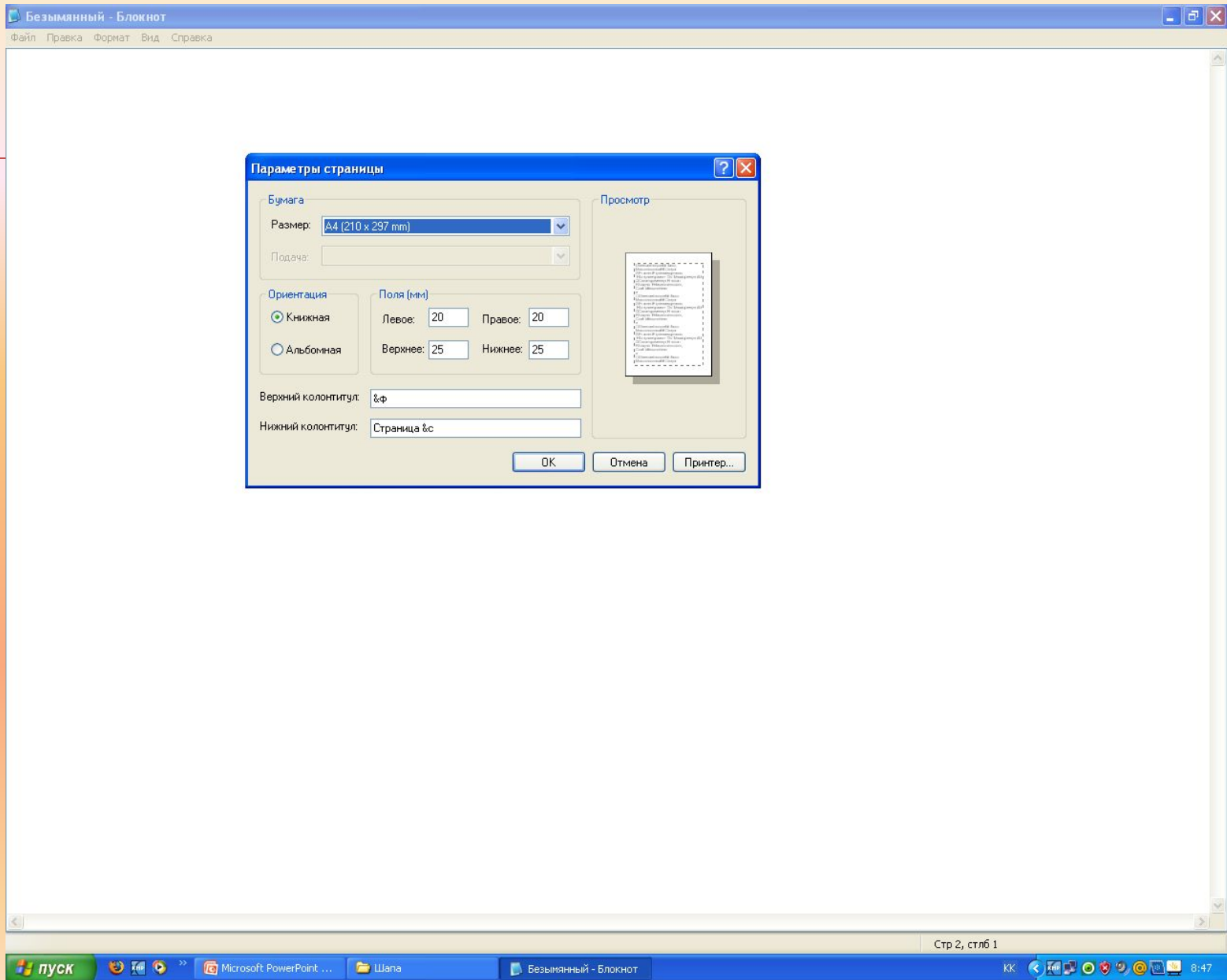
Копировать и перемещать информацию можно только с помощью буфера обмена, используя команды: **Копировать**, **Вырезать**, **Вставить** из меню **Правка**.

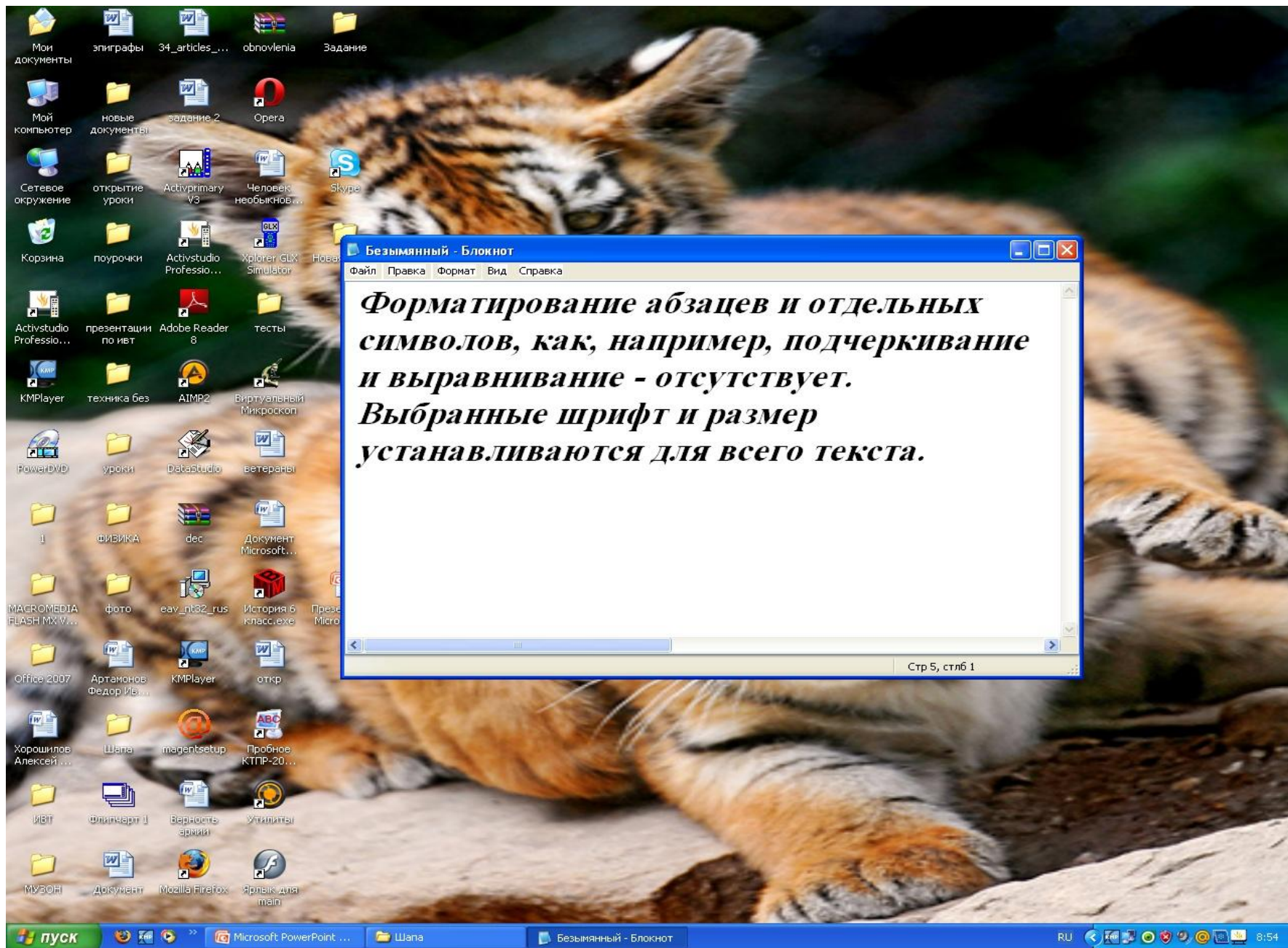
Создавать сложные и красивые документы, а также вставлять рисунки с помощью **Блокнота** невозможно, так как он обладает слабыми возможностями форматирования. Выполнив команду

Файл Макет страницы можно выбрать формат бумаги, величину полей и ориентацию текста

(Книжная или Альбомная).







***Форматирование абзацев и отдельных
символов, как, например, подчеркивание
и выравнивание - отсутствует.
Выбранные шрифт и размер
устанавливаются для всего текста.***

Решили изменить начертание шрифта одного слова, например «форматирование», т.е. сделать его курсивным. Выделив это слово и выполнив команду **Правка Шрифт** и выбрав в диалоговом окне начертание курсив, весь текст в окне станет курсивным.

Текст, набранный в приложении **Блокнот**, можно сохранить, выполнив ту же команду, что в приложении **WordPad: Файл Сохранить как....**

Открыть документ, созданный в приложении Блокнот, можно, выполнив команду **Файл Открыть.**



Спасибо за внимание

