

Для того, чтобы создать новый электронный почтовый ящик на Яндексе, нужно зайти на главную страницу этого поисковика и в левой части окна найти ссылку «завести ящик».

10 ГБ на Диске

Личные настройки

Войти в почту

Новости

в Липецке

в блогах

6 февраля, четверг 17 10

1. Путин подписал закон [о создании нового Верховного суда](#)


2. Сочи все же могут сделать [игорной зоной, но не сразу после Олимпиады](#)

3. В РЖД создана комиссия [для расследования аварии в Кирове](#)

4. Погибших и раненых в школе №263 [наградили орденами Мужества](#)

5. Телекомпания CNN составила [рейтинг самых уродливых памятников мира](#)

Зимние игры: [расписание, участники](#)


Карта с привилегиями
Настоящая MasterCard от Яндекс.Денег

Почта

Завести ящик

логин

пароль

☐ чужой компьютер

Войти

[вспомнить пароль](#)

[В](#) [f](#) [т](#) [...](#)

Яндекс

Найдётся всё

Поиск

[Карты](#)

[Маркет](#)

[Новости](#)

[Словари](#)

[Картинки](#)

[Видео](#)

[Музыка](#)

[Перевод](#)


[ещё](#)

Например, [прокрастинация лечение](#)


Найти


Надёжный [Яндекс.Браузер](#)

С ЭЛЕКТРОБОРОВОМ
ПОБОВОГО СТЕКЛА
ВЫ НЕ ПРОПУСТИТЕ
НИЧЕГО ВАЖНОГО!


Go Further²
правовая и
дополнительная
информация

Карта Липецка



Погода  -8 °C

вечером -8, ночью -10

Телепрограмма

19:00 [Вороныны](#) СТС

19:00 [Универ. Новая общага](#) ТНТ- Олимп

19:30 [Улицы разбитых фонарей-13](#) НТВ

Дальше заполняем все необходимые поля, придумываем логин.



Логинот также может быть ваш номер телефона, например:
79213231255@yandex.ru

Попробовать!

Имя

Влада

Фамилия

Петрухина

Придумайте логин:

petruhina.vlada

логин свободен

Придумайте пароль

●●●●●●●●●●●●●●●●

[Показать текст пароля](#)

Пароль слишком простой, 13 символов

Повторите, чтобы не ошибиться

●●●●●●●●●●●●●●●●

введено верно

Выберите контрольный вопрос

не выбран

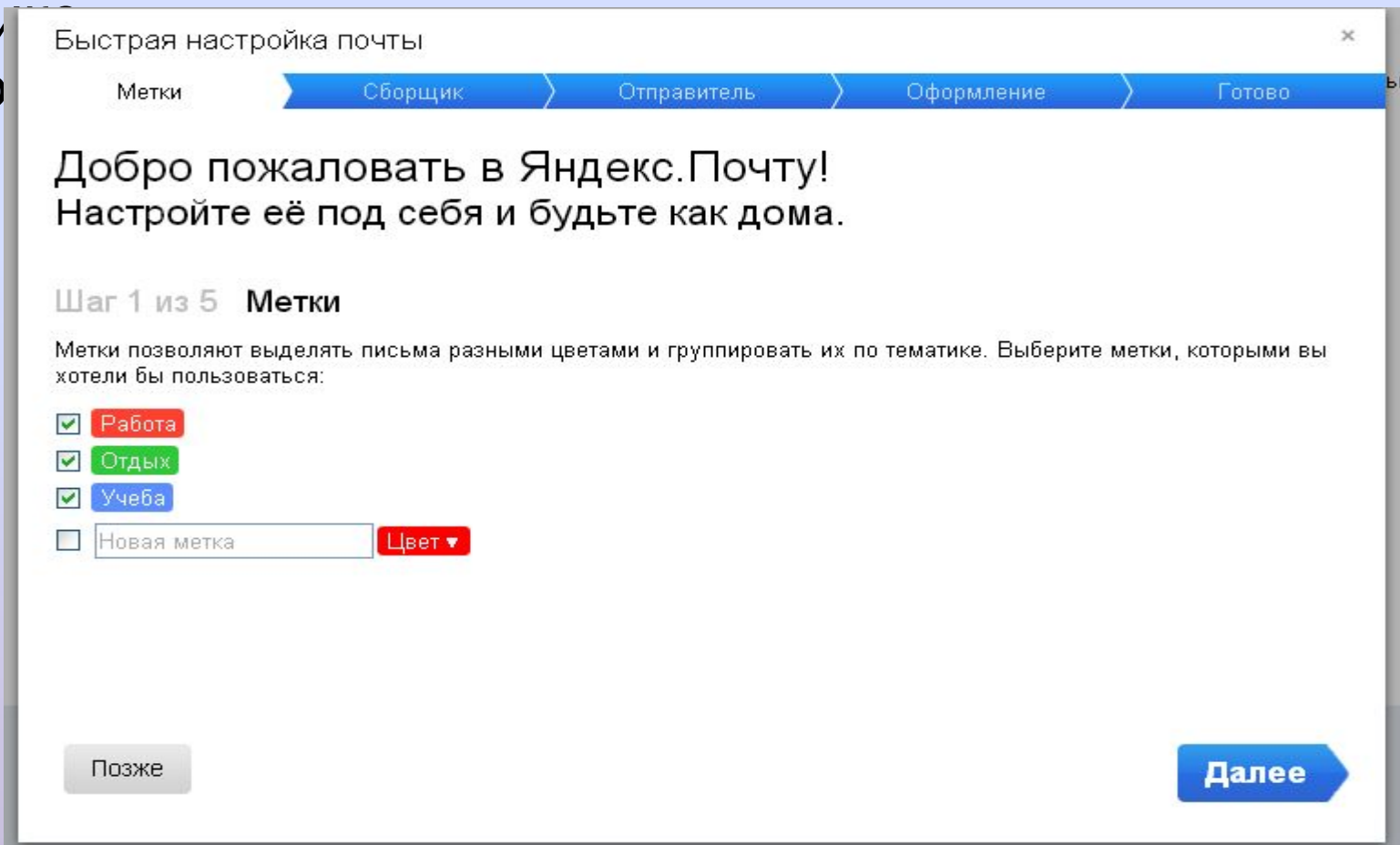
Ответ на контрольный вопрос

Мобильный телефон

Придумываем пароль, который должен быть очень надёжным.

Вводим код, соглашаемся с условиями лицензионного соглашения, щёлкаем отправить, в открывшемся почтовом ящике

продолжаем далее.



Быстрая настройка почты

Метки

Сборщик

Отправитель

Оформление

Готово

Добро пожаловать в Яндекс.Почту!
Настройте её под себя и будьте как дома.

Шаг 1 из 5 Метки

Метки позволяют выделять письма разными цветами и группировать их по тематике. Выберите метки, которыми вы хотели бы пользоваться:

- ☒ Работа
- ☒ Отдых
- ☒ Учеба
- ☐ Новая метка Цвет ▼

Позже

Далее

Если у вас уже есть один или несколько почтовых ящиков, настройте сбор почты. Все адресованные вам письма вы сможете читать в одной Яндекс.Почте.

Быстрая настройка почты

Метки

Сборщик

Отправитель

Оформление

Готово

Шаг 2 из 5

Все ваши письма в одном почтовом ящике

Если у вас уже есть один или несколько почтовых ящиков, настройте сбор почты. Все адресованные вам письма вы сможете читать в одной Яндекс.Почте.

У вас есть другие почтовые ящики?

Да, есть

[Нет](#)

Назад

Далее

Укажите, с какого адреса отправлять письма, имя отправителя,

Быстрая настройка почты

МеткиСборщикОтправительОформлениеГотово

Шаг 3 из 5

Информация об отправителе

Отправлять письма с адреса:

petruhina.vlada@yandex.ru

При создании письма вы всегда сможете выбрать другой адрес

Моё имя

Влада Петрухина

Получатель увидит введённое вами имя в поле «От кого»

Часовой пояс:

(GMT+04:00) Москва, Санкт-Петербург, Волгоград, Самара

Моя фотография:

удалить

Загрузить фотографию

Получатель увидит вашу фотографию рядом с полем «От кого»
Если у вас есть веб-камера, вы можете [сфотографироваться](#) прямо сейчас.

НазадДалее






















Выберите оформление почты

Быстрая настройка почты ×

МеткиСборщикОтправительОформлениеГотово

Шаг 4 из 5 Оформление почты

Выберите оформление почты, которое вам больше нравится.



НазадДалее

Вставляем код из СМС

Быстрая настройка почты ×

Метки > Сборщик > Отправитель > Оформление

Готово

Шаг 5 из 5 Поздравляем, ваша почта настроена!

В дальнейшем вы всегда сможете настроить эти и другие параметры почты в разделе «[Настройка](#)»

Вы можете оставить свой номер телефона. Это поможет получить доступ к почте даже если вы забудете пароль или он попадет в чужие руки.

+79042933700 [Изменить](#)

На этот номер было отправлено SMS с кодом подтверждения.
Введите полученный код:

код из смс

Подтвердить

[запросить код повторно](#)

Назад

Готово

Почтовый ящик ГОТОВ

