



Тема: Линейный алгоритм. Создание программ.



Имя переменной

S, P, a, b, h, S1, S2, P_осн

Может состоять из символов
латинского, русского алфавита,
включать цифры.

Не может начинаться с цифры.

Записывается без пробелов.



Тип переменной

Integer	Целые числа
Long	Длинные целые числа
Single	Десятичные дроби

Для объявления типа переменной
используется оператор:

```
Dim имя As тип
```


Например: Dim a As Integer



Оператор ввода данных

InputBox()- позволяет вводить
данные с помощью диалогового
окна ввода

a=InputBox(“Введите длину”)



Имя
переменной



Записываем текст в
зависимости от
данных задачи

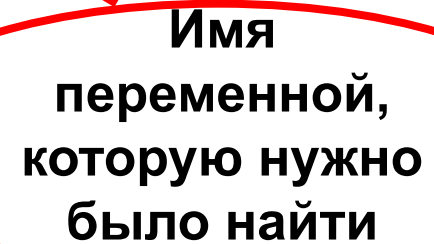


Оператор вывода данных

Print “Площадь=”; S

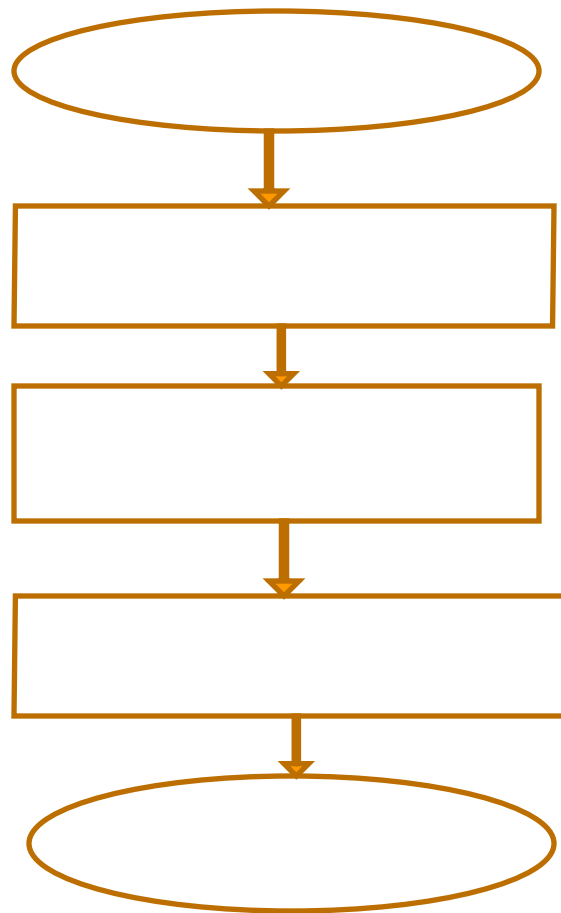
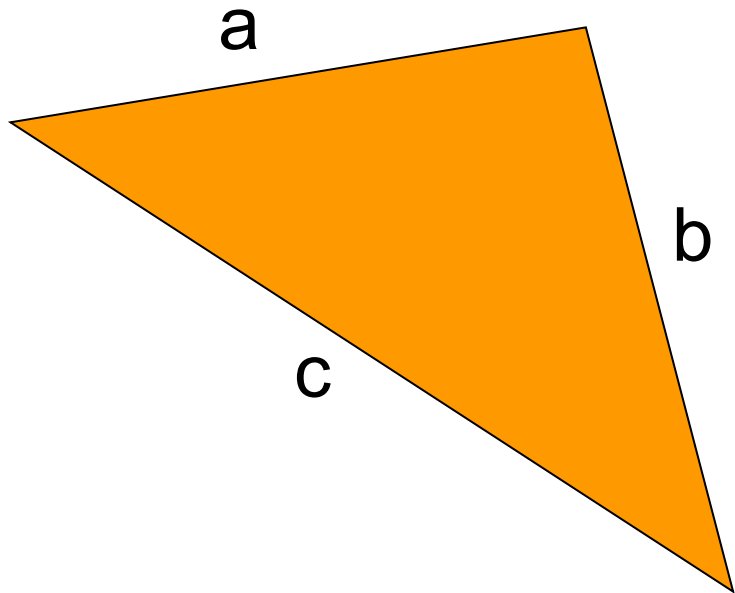


Записываем текст в зависимости от того, что нужно найти в задаче



Имя переменной, которую нужно было найти

● ● ● | **Задача.** Даны три стороны
треугольника a , b , c . Найти и вывести
на экран его периметр.





Dim a As Single

Dim b As Single

Dim c As Single

Dim p As Single

a = InputBox("Введите 1 сторону ")

b = InputBox("Введите 2 сторону ")

c = InputBox("Введите 3 сторону ")


p = a + b + c

Print "Периметр ="; p



Шаги записи программы

1. Объявляем переменные
2. Вводим данные
3. Записываем формулы для решения
4. Выводим данные



Задача: Даны длина и ширина
прямоугольника. Найти его периметр и
площадь.

```
Private Sub Комманда1_Click()
```

```
Dim a As Single
```

```
Dim b As Single
```

```
Dim p As Single
```

```
Dim s As Single
```

```
a = InputBox("Введите длину")
```

```
b = InputBox("Введите ширину")
```

```
p = 2 * a + 2 * b
```

```
s = a * b
```

```
Print "Периметр ="; p
```

```
Print "Площадь ="; s
```

```
End Sub
```