

Обработка текстовой информации

Информатик

а

8 класс

*

Земскова В.Х.
Кушокинская СОШ

Цель:

- Ознакомить с классификацией текстовых документов и технологией обработки их на компьютере.



Текст - это любая последовательность символов.

- Компьютерный алфавит включает в себя 256 символов.
- Текстовым документом называется файл, созданный с помощью текстового редактора.



Виды текстов

- Гипертекст – это текст, содержащий в себе смысловые связи с другими текстами , графической, видео- или звуковой информацией.
 - Переход осуществляется по гиперссылке, которая представляет собой цветной подчеркнутый текст или графику.



Текстовый документ

Обычный
текст

Страница

Абзац

Строка

Слово

Символ

Таблица

Строка

Столбец

Ячейка,
клетка

Программный
текст

Строка

Символ

Внедренные
объекты

Рисунок

Электронная
таблица

Диаграмма

Другие
объекты

Абзац – это последовательность строк, сгруппированных по смысловому содержанию.

- Абзацные отступы бывают:
- Положительными
- Отрицательными
- Нулевыми



Положительные

Когда новая строка начинается
с
«красной строки».



Отрицательные

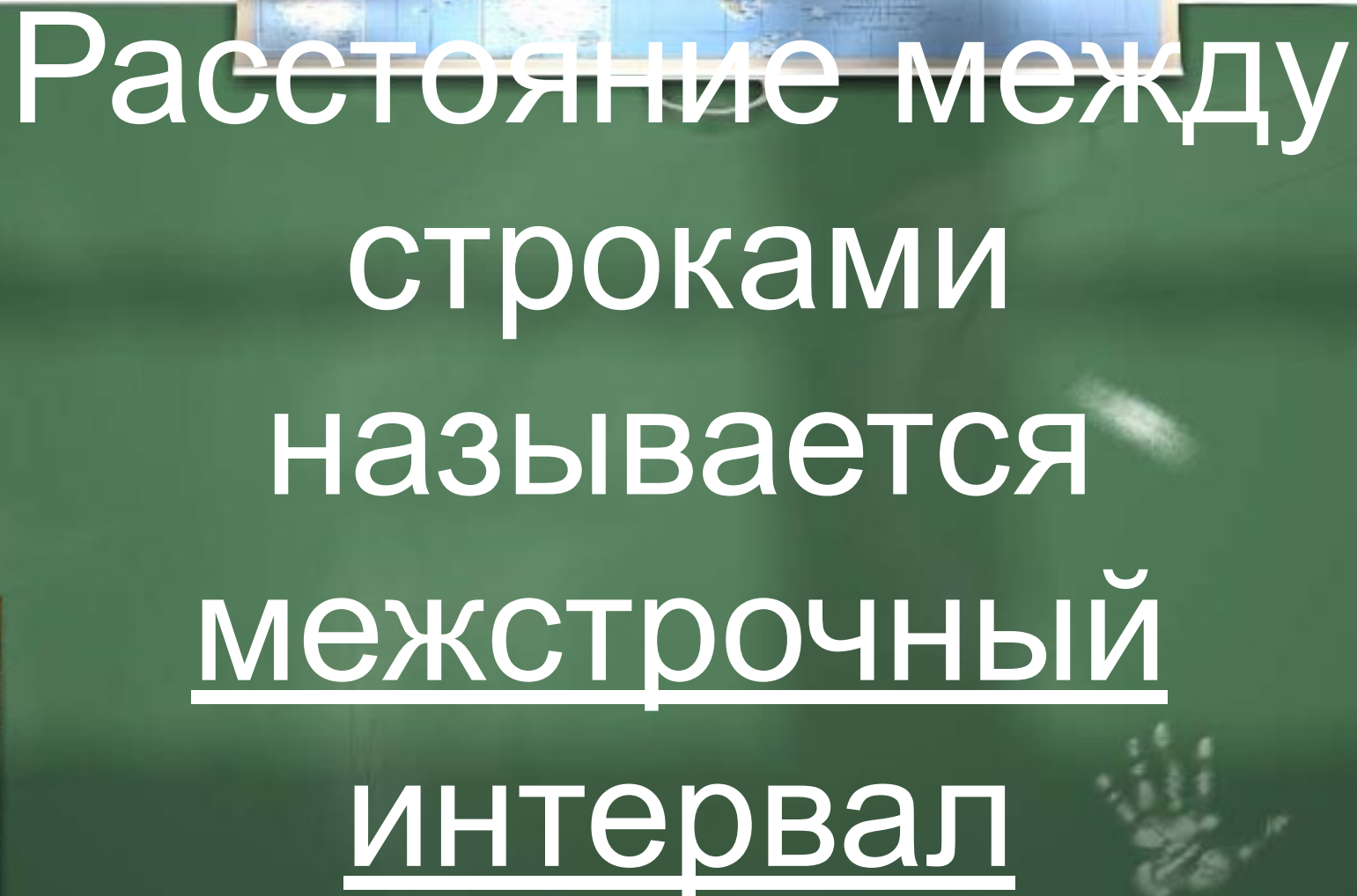
Когда первая строка выступает
влево от основного текста.



Нулевыми

- Когда первая строка и все последующие строки начинаются с первой позиции.



A green chalkboard with a world map hanging on the wall above it. A wooden ruler is placed vertically on the left side of the board. The text is written in white on the board.

Расстояние между
строками
называется
межстрочный
интервал

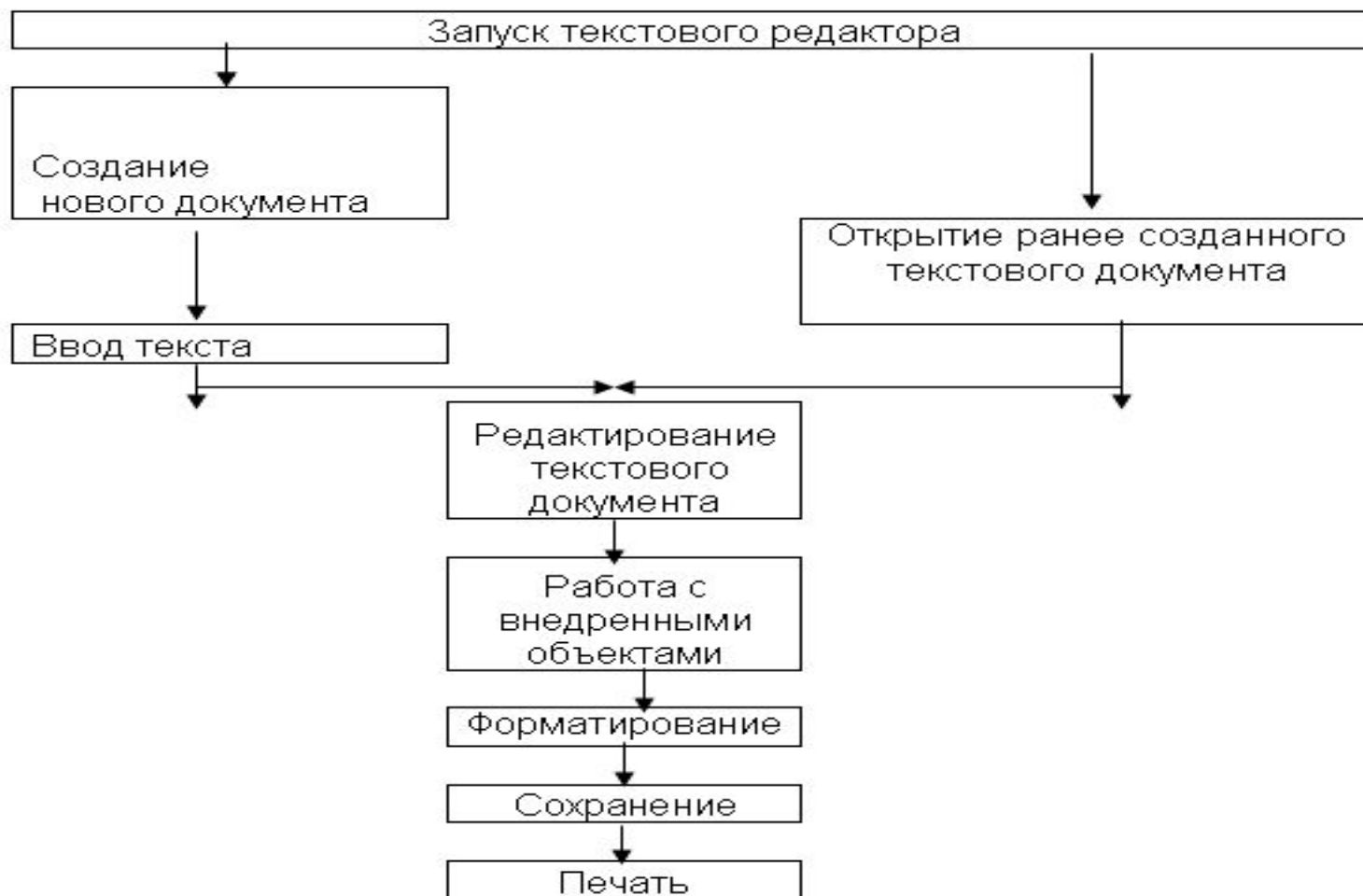
Колонтитул

- Это специальный текст, содержащий дополнительную информацию о данной странице, разделе , параграфе.
- Колонтитул может находиться в верху страницы, внизу страницы.




Äîéóîáíò
Microsoft Word

Технология обработки текстовой информации на компьютере.



Кроссворд



Вопросы.

1. Текст, который исторически первым стал обрабатываться на компьютере.
2. Важнейший объект текста (буква, цифра...).
3. Цветной подчеркнутый текст или графический объект, с помощью которого осуществляется переход по гипертексту.
4. Файл, созданный с помощью текстового редактора.
5. Один из видов внедренных объектов.
6. Прикладная программа, которая позволяет создавать текстовые документы.
7. Текстовый редактор с более широкими возможностями.
8. Специальный текст, содержащий дополнительную информацию о данной странице, раздел, параграфе.
9. Последовательность символов, разделенных пробелами.
10. Последовательность слов.

Домашнее задание

- § 7 с 72 зад 7.2

Используемая литература

- 1. Информатика . Методическое руководство. Пособие для учителей 8 кл. Ермеков Н.Т, Давыденко С.П, Алматы 2004 г, издательство «Мектеп»
- 2 учебник информатика 8 кл.
Ермеков Н.Т, Давыденко С.П, Алматы 2008 г, издательство «Мектеп»

Кроссворд

