

Урок информатики в 5 классе по теме

Набор и редактирование текста.

Название клавиши	Функция клавиши
<i>ENTER</i>	<i>Переход на новую строку</i>
<i>SHIFT</i>	<i>Печать прописной (заглавной) буквы в тексте</i>
<i>ПРОБЕЛ</i>	<i>Установление промежутка между словами в тексте</i>
<i>CAPS LOCK</i>	<i>Режим ввода прописных букв</i>
<i>DELETE</i>	<i>Удаление символа справа от курсора</i>
<i>BACKSPACE</i>	<i>Удаление символа слева от курсора</i>
<i>PAGE UP</i>	<i>Переход на экранную страницу вверх</i>
<i>Page Down</i>	<i>Переход на экранную страницу вниз</i>

4 апреля

Классная работа

Набор и редактирование текста.

Редактирование текста - это действия по исправлению ошибок и изменению содержания компьютерного текста.

Основные правила набора текста

- Строчные буквы, цифры, знаки «-», «=» и др. *набираются простым нажатием клавиш.*
- Прописные (заглавные) буквы, знаки на цифровых клавишах (верхний ряд) *набираются при нажатой клавише Shift.*
- Между словами *ставится один пробел.*
- Знаки препинания в тексте (кроме тире) не *отделяются пробелом от слова, за которым стоят.*
Пробел ставится *после знака препинания.*
- Скобки и кавычки присоединяются к выделяемым словам *без пробела.*
- Чтобы начать текст с новой строки, *используется клавиша Enter.*



Задание № 1

Ввод и редактирование текста в программе Блокнот.



*Откройте программу Блокнот
(Пуск-Программы-Стандартные-Блокнот)*

1. запустите программу *Блокнот*.
2. напечатайте слово *Баран*.
3. вставьте недостающие буквы, чтобы получилось слово *Барабан*.
4. сотрите в слове *Барабан* лишние буквы, чтобы получилось слово *араб*.
5. переведите текстовый курсор на новую строку.
6. на новой строке напечатайте слова *борона* , *облако*. Исправьте их на *ворона*, *яблоко*.
7. найдите на клавиатуре клавиши управления курсором. Их можно использовать для перемещения курсора по тексту. Переместите курсор в начало, а затем в конец строки.
8. переведите курсор на предыдущую строку, используя клавиши управления курсором.
9. на новой строке напечатайте словосочетания: *река Волга*, *озеро Байкал*, *планета Марс*, *поэт А.С. Пушкин*.

Физкультминутка для глаз

«Крошка Енот»








Задание № 2

**Наберите стихотворение, исправляя
ошибки. Проверьте правильность
написания.**

Миня зовут Кузяким Вася -
Всех грамотней пишу я в классе!
Большой любитель я порядка,
Ошибок нет в моих тетрадках!



Проверка

*Меня зовут Кузякин Вася,
Всех грамотней пишу я в классе!
Большой любитель я порядка,
Ошибок нет в моих тетрадках.*

***Вот стою я на странице
И хочу писать слова,
Жаль, что тут язык английский
Помогите мне, друзья!***

(Shift + Alt)

(Ctr + Alt)

(Delete + Alt)

Молодцы! Правильно!



Следующий вопрос



Неверно!!!



Попробуй еще раз!



***Заголовок напишу буквами заглавными,
Где ж найти их?
Столько букв
Только нет заглавных то!***

(Backspace)

(Caps Lock)

(Enter)

Молодцы! Правильно!

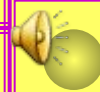


Следующий вопрос

Неверно!!!



Попробуй еще раз!



***Два слова слились,
Что наделал – беда!
Скорей разделите
Мне их, детвора!***

(Alt)

(Пробел)

(Home)

Молодцы! Правильно!



Следующий вопрос



Неверно!!!



Попробуй еще раз!



***Имя свое с большой буквы пишу,
Вот только как, я ни как не пойму.***

(Enter)

(Caps Lock)

(Shift + T)

Молодцы! Вы правы!



Следующий вопрос



Неверно!!!



Попробуй еще раз!



***На новую строчку пора мне идти,
Ну, как же, друзья, мне туда перейти?***

(Shift + Alt)

(Tab)

(Enter)

Молодцы!




Неверно!!!



Попробуй еще раз!





Домашнее задание

*По учебнику: §7. стр. 48-49 ответить на вопросы,
№ 7 Отгадайте ребусы.*

Спасибо за урок!