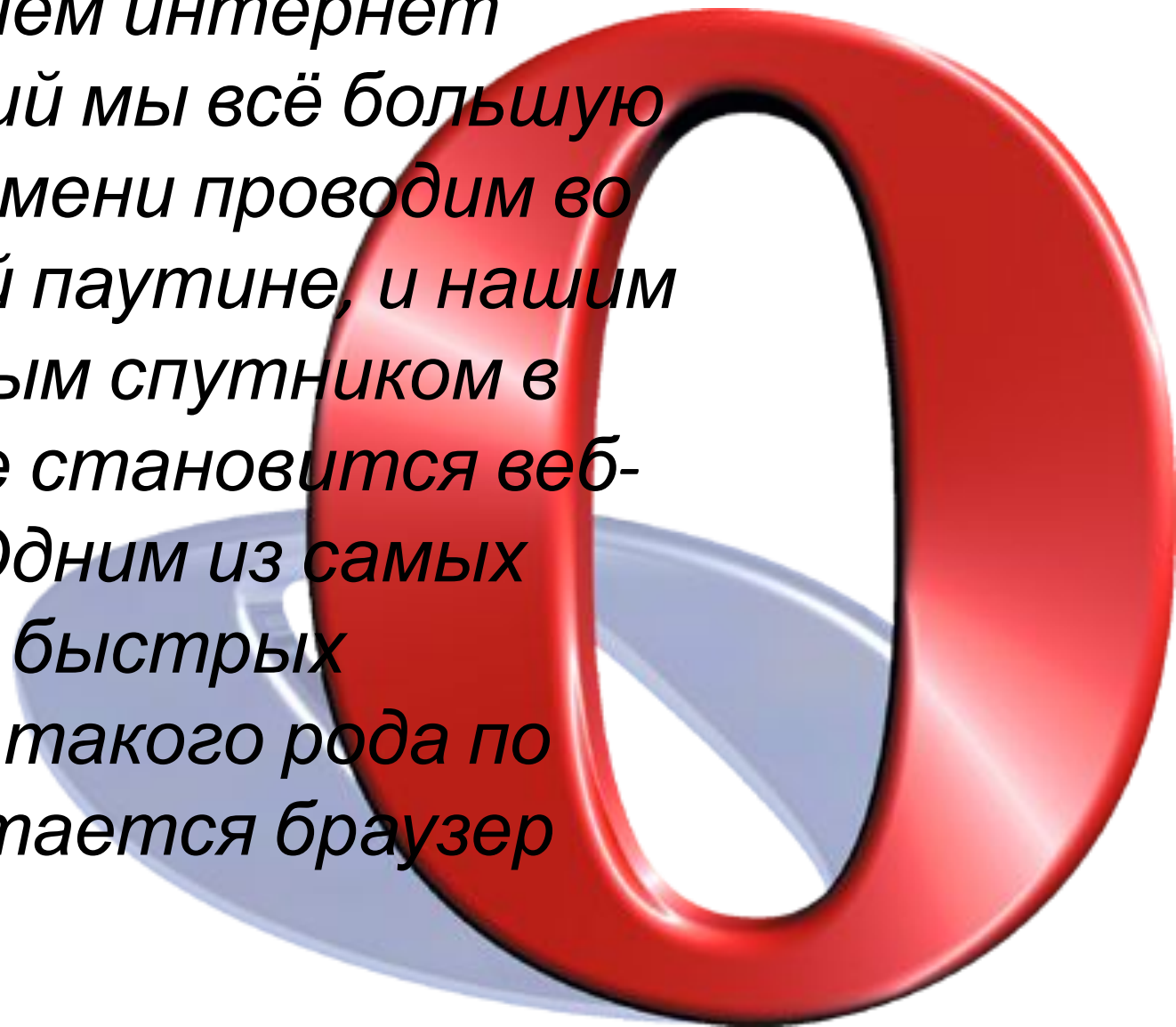


*Интернет браузер*

***OPERA***



- С развитием интернет технологий мы всё большую часть времени проводим во всемирной паутине, и нашим постоянным спутником в этом деле становится веб-браузер. Одним из самых удобных и быстрых программ такого рода по праву считается браузер Opera.



# Основы работы в *Opera*

Напомним, что открыть сайт в Opera можно так же, как и в любом другом браузере: введите адрес сайта в адресную строку и нажмите на клавиатуре клавишу «Enter». Каждый сайт можно загружать в новой закладке, щелкнув на Панели страниц кнопку «Новая страница». Заккрыть закладку так же просто: нажмите крестик в правом верхнем углу соответствующей закладки. Для навигации по сайтам служат кнопки «Вперед», «Назад», «Обновить» и «Остановить», расположенные рядом с адресной строкой.

Закреть страницу

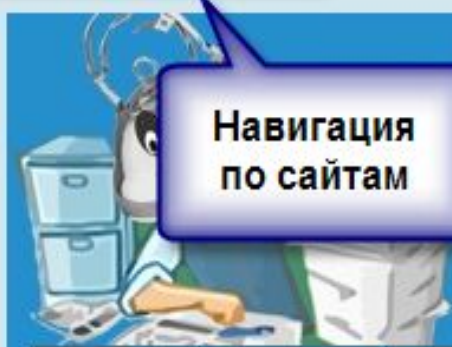
Новая страница

Навигация по сайтам

Адресная строка



http://yachaynik.ru/



# Ячай

Сайт для Настоящих чайников

- Главная
- О проекте
- Поиск
- Рассылка
- Скачать
- Контакты
- Форум

Вы находитесь здесь: Главная

- Главное меню
- Главная
  - Статьи
    - Windows - секреты и советы
    - Запись, создание дисков
    - Работа в Интернете
    - Работа с видео
    - Работа с графикой

**Работа на дому 100\$ каждый день!** Серьезная, высокодоходная работа в интернете. Всему Я лично обучаю! Заходи!  
[Яндекс.Директ](#)

**Разработка сайтов, веб дизайн** Сайт от Дизайнеров, разработка логотипа, фирменный стиль.  
[Дать объявление](#) [Все](#)

Настройка Mozilla Thunderbird для GMAIL.com (почта Google)



# ***Включаем и отключаем изображения, анимацию и звук***

Если у вас медленный и дорогой интернет, имеет смысл отключить изображения, анимацию и звуки на сайтах. Конечно, при этом вы будете созерцать достаточно убогое зрелище в виде лишенных мультимедиа веб-страниц, но зато сможете сэкономить на интернет трафике.

Отключить звуки и анимацию в Opera можно, выбрав в меню «Сервис» раздел «Быстрые настройки» и сняв галочки с пунктов «Включить GIV / SVG анимацию» и «Включить встроенный звук» (просто щелкните по данным пунктам мышкой). Эти же опции доступны через меню «Сервис» - «Настройки» - вкладка «Дополнительно» - раздел «Содержимое». Отключить показ изображений позволяет меню «Вид» - «Рисунки» - пункт «Без рисунков». Данная опция также доступна в виде маленькой кнопки со списком в нижнем правом углу окна Opera. Блокировка изображений применяется только к текущей закладке. Если вы откроете новый сайт в новой закладке, на нем будут отображаться все рисунки.



- Учётные записи почты и чата...
- Удалить личные данные...
- Заметки
- Загрузки Ctrl+J
- История Ctrl+Shift+H
- Ссылки Ctrl+Shift+L
- Специальные
- Быстрые настройки F12
- Внешний вид... Shift+F12
- Настройки... Ctrl+F12

- Открывать все всплывающие окна
- Открывать в фоновом режиме
- Открывать только затребованные
- Блокировать все всплывающие окна
- Включить GIF/SVG анимацию
- Включить встроенный звук
- Включить Java
- Включить плагины
- Включить JavaScript
- Включить Cookies
- Включить запрос перехода
- Включить прокси-серверы
- Изменить настройки сайта...

Вы находитесь здесь: Главная

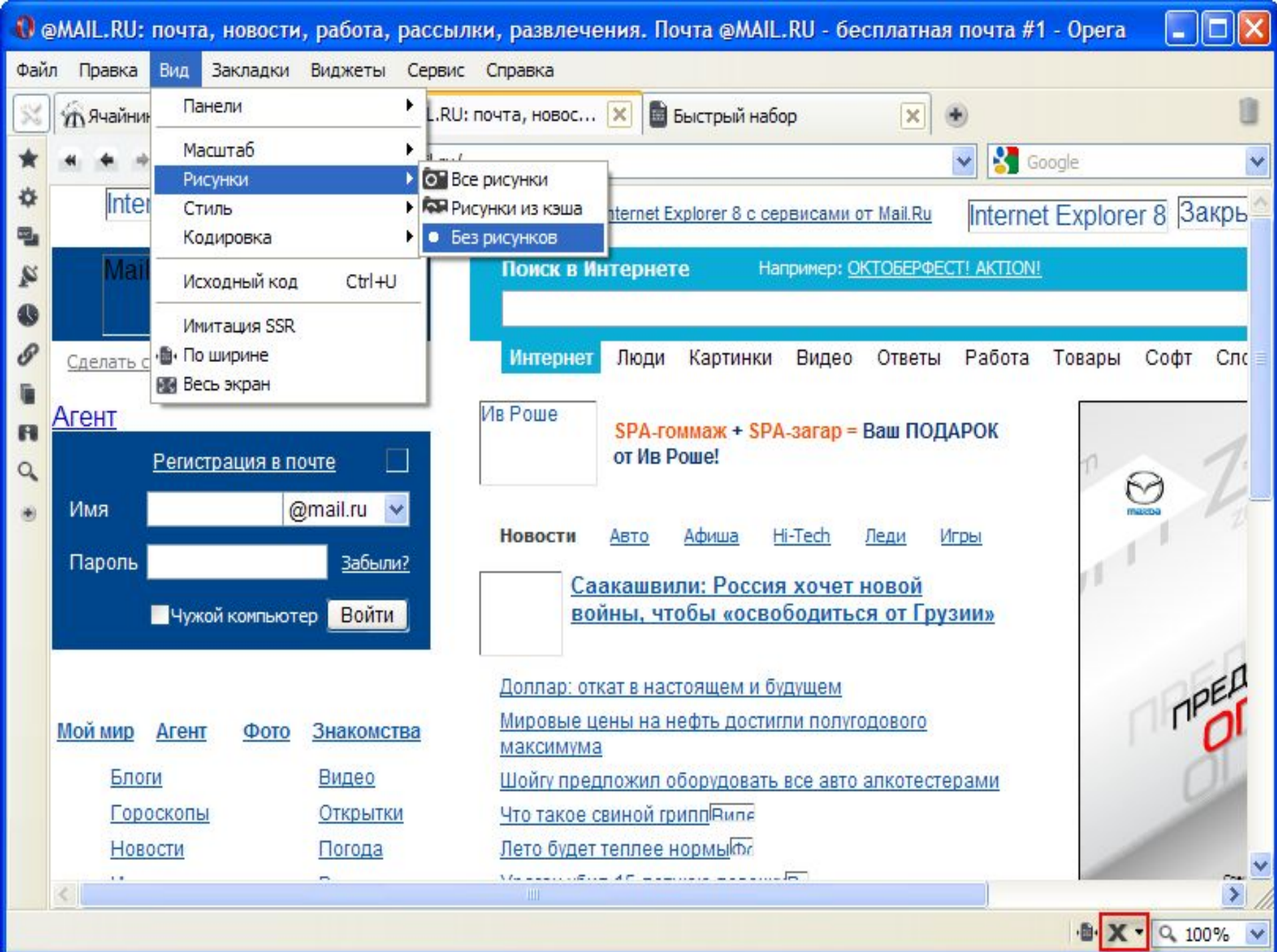
Главное меню

- Главная
- Статьи
  - Windows - секреты и советы
  - Запись, создание дисков
  - Работа в Интернете
  - Работа с видео
  - Работа с графикой

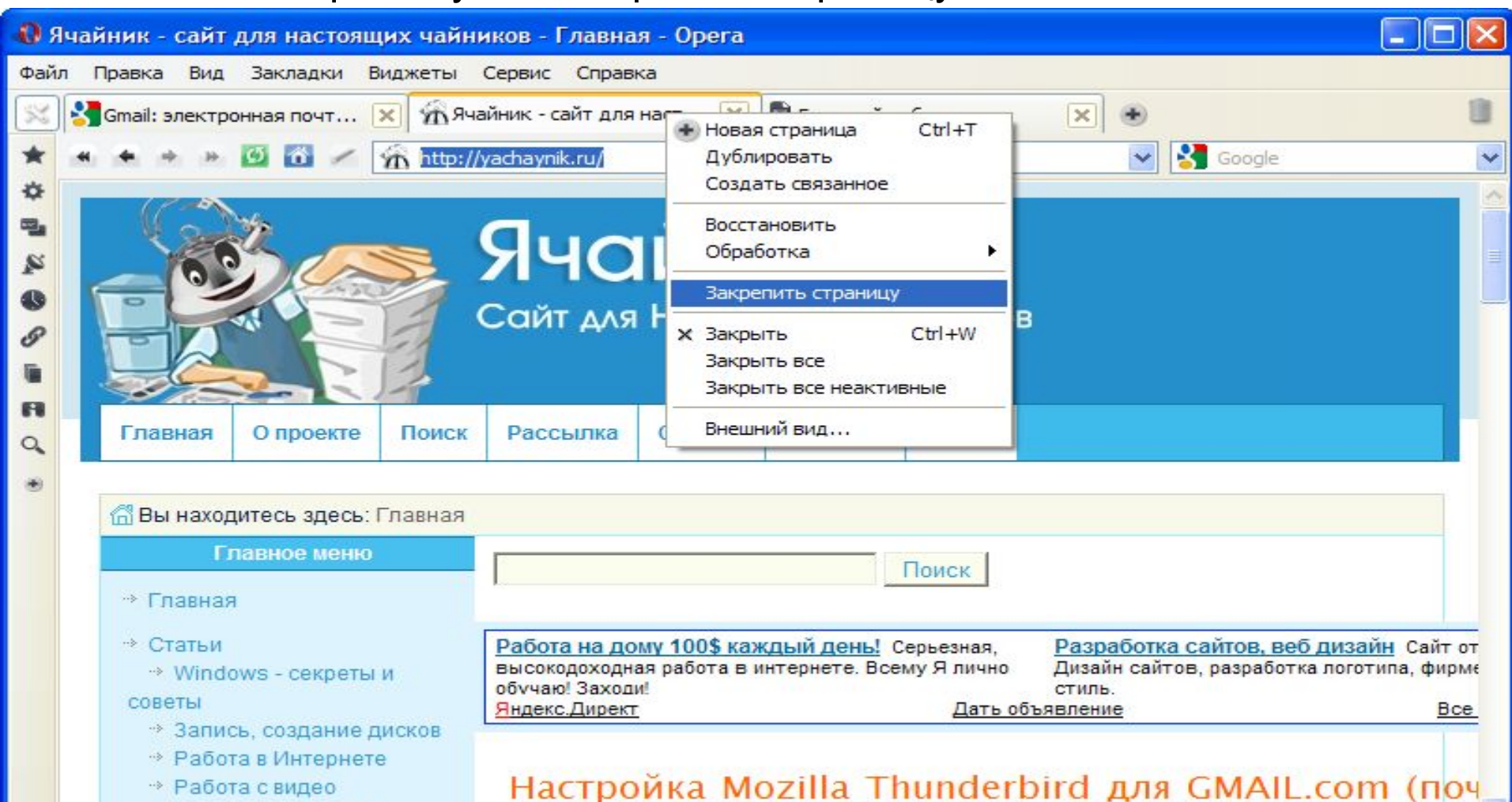
Заработать в интернете? Реально!  
основной доход от рунета? Курс на DV  
профессионала!  
Яндекс.Директ

Настройка Mozilla Thunderbird для GMAIL.com (почта Google)





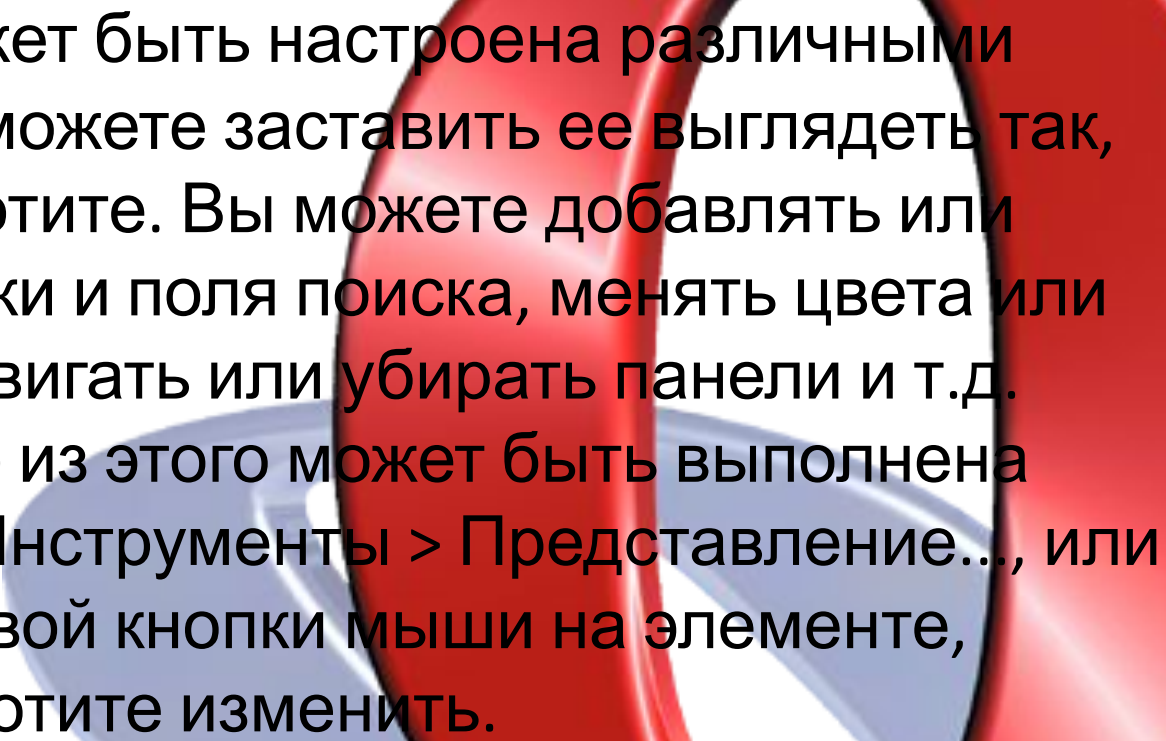
Чтобы случайно не закрыть важную страницу, её нужно закрепить. Для этого щелкните по заголовку закладки правой кнопкой мышки и выберите «Закрепить страницу». Закрепленную страницу невозможно будет закрыть. Чтобы снять закрепление также кликните по заголовку закладки правой кнопкой мышки и вновь выберите пункт «Закрепить страницу».



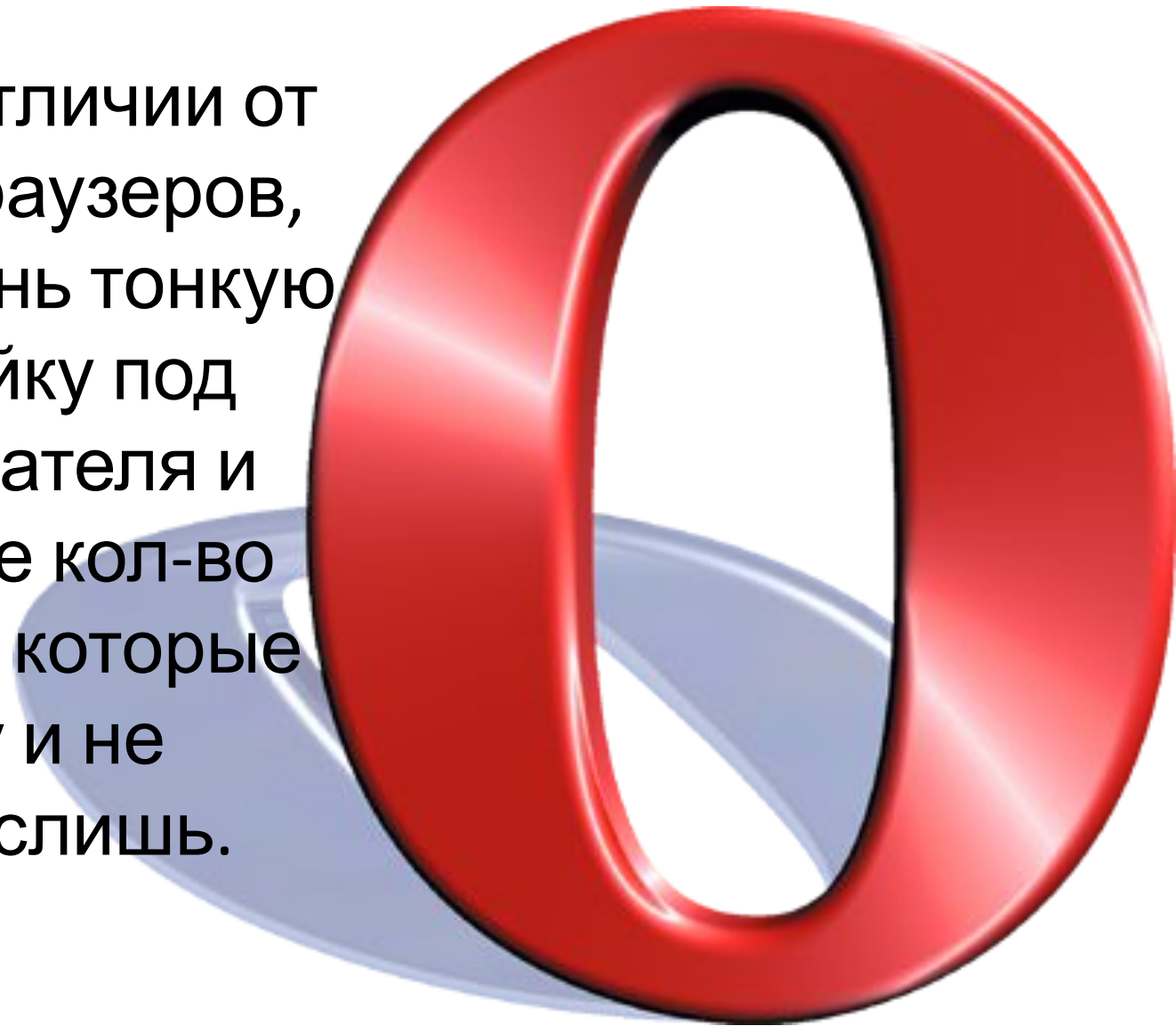


# ***Настройте Opera под себя***

**Opera** может быть настроена различными путями и вы можете заставить ее выглядеть так, как вы того хотите. Вы можете добавлять или убирать кнопки и поля поиска, менять цвета или скины, передвигать или убирать панели и т.д. Большинство из этого может быть выполнена через меню Инструменты > Представление..., или щелчком правой кнопки мыши на элементе, который вы хотите изменить.



Opera, в отличие от других браузеров, имеет очень тонкую настройку под пользователя и огромное кол-во функций, которые сразу и не перечислишь.



Пользуйтесь и  
узнавайте  
много нового.

