

1. Что такое ВКонтакте?

2. Как им пользоваться?

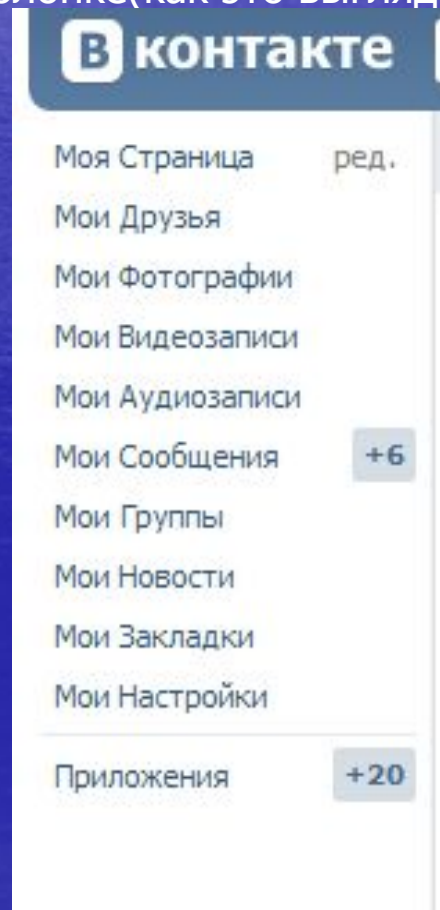
3. Дополнение

# Что – это такое «ВКонтакте»?:

- ВКонтакте, это очень знаменитая соц.сеть через которую мы общаемся, делимся новостями и мн.другое.

Эта сеть, очень популярна своим интерфейсом. Все очень удобно. Обычно, основная информация находится в левой колонке(как это выглядит посмотрите НИЖЕ на ФОТО.)

Создатель, этой чудесной сети, Павел Дуров.



# 1 часть

Это Соц. – сеть через  
которую мы можем:



## Что такое ВК?

1

2

3

Новости, группы,  
\*ФОТО\*

Общаться с друзьями,  
дальними близкими и т.  
д.

Смотреть нужную  
информацию



Часть 2

**КАКИМ ПОЛЬЗОВАТЬСЯ?**

# ВК – тяжелая соц.работа?!

- Нет. Вк., это очень простой САЙТ.
  - 1.Нужна регистрация.
  2. Легкий доступ и быстрая загрузка.
  3. Друзья, родные на сайте.
  4. Ну, и конечно терпение и мн.другое



3 ЧАСТЬ

# Дополнение



**В контакте**

Телефон или email

Пароль

Всегда он

Чтобы всегд

**В контакте**

Телефон или email

Поиск

[Поиск одноклассников](#)

[Поиск однокурсников](#)

[Завершение регистрации](#)

### Шаг 3. Создание страницы

**В контакте**

Поиск

**В контакте**

[Switch to English](#)

[выйти](#)

Моя Страница [ред.](#)

Мои Друзья

Мои Фотографии

Мои Видеозаписи

Мои Аудиозаписи

Мои Сообще

Мои Группы

Мои Новости

Мои Закладк

Мои Настрой

Приложения

21

Нет врем  
музык

Inewtrack



Здесь эк  
подберут ва  
любимые т  
Бесплат

Игры д  
девоч

laboshk



Все объявления

Телефон или email

+79534468102

Пароль

[Поиск одноклассников](#)

[Поиск однокурсников](#)

[Завершение регистрации](#)

### Шаг 3. Создание страницы

ГОТОВО!!!

Создайте свою страницу (или войдите на сайт с помощью телефона)



[о сайте](#) [правила](#) [реклама](#) [люди](#) [сообщества](#) [разработчикам](#)

ВКонтакте © 2014 English Русский Українська все языки »

Online



4 родственника

# Как добавить фотографию? И что такое АВАТАРКА?

Аватарка – это фотография которая будет у вас на главной странички. По ней ваши близкие смогут вас узнать.

Аватарки бывают разные.

Можно не ставить ИМЕННО СВОЮ фотографию. Это не важно и не в правилах контакта.

Чтобы узнать как поставить фото.,  
нажмите сюда [«ФОТО»](#)



аница ред.

вья

ографии

еозаписи

иозаписи

общения

лпы

ости

ладки

тройки

ния

+20

Анастасия Кузьмина



Загрузить новую фотографию

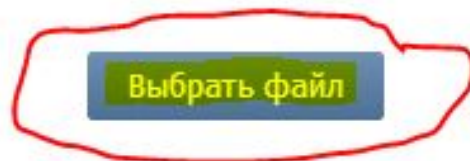
Изменить миниатюру

Для начала вы наводите на вашу аватарку (если вы только, что зарегистрировались, у вас будет на фото либо фотоаппарат, либо знак вопроса), и нажимаете «ЗАГРУЗИТЬ НОВУЮ ФОТОГРАФИЮ».

## Загрузка новой фотографии

Заккрыть

Друзьям будет проще узнать Вас, если Вы загрузите свою настоящую фотографию.  
Вы можете загрузить изображение в формате JPG, GIF или PNG.

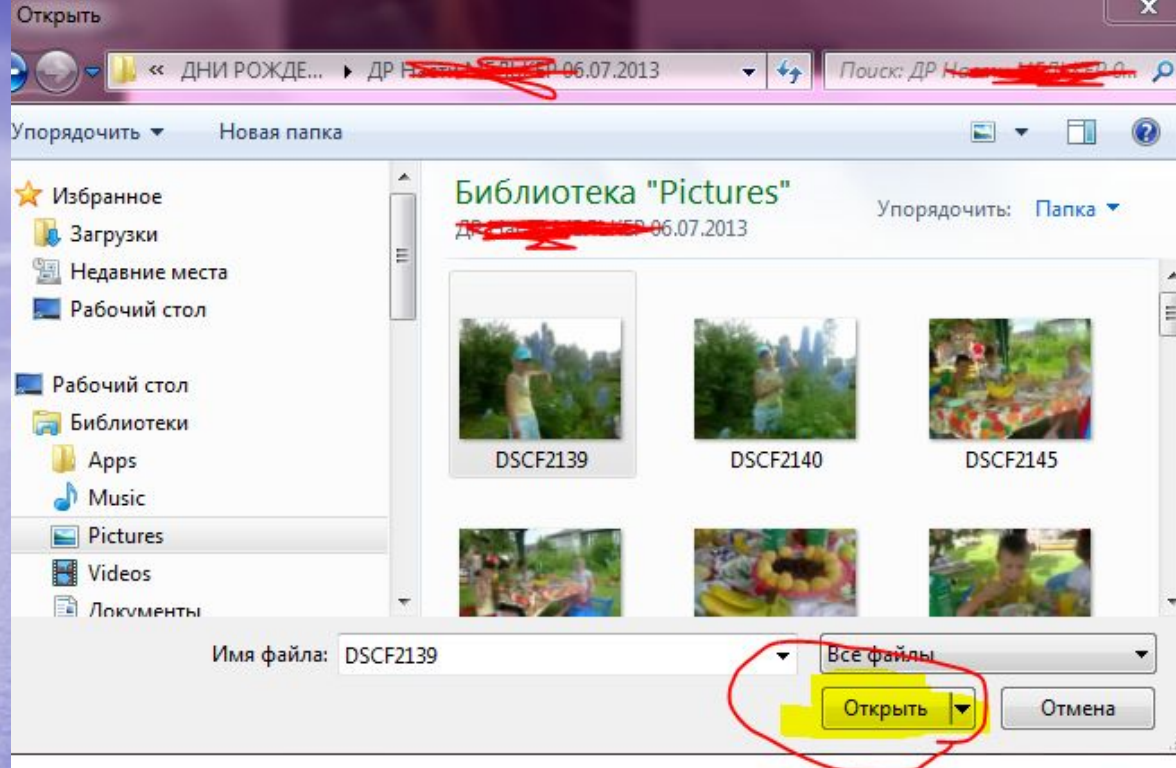


Если у Вас возникают проблемы с загрузкой, попробуйте выбрать фотографию меньшего размера.  
Если Ваш компьютер оснащен веб-камерой, Вы можете сделать моментальную фотографию »

**Далее вылезет окошко «Загрузка новой фотографии».**

**Почитаете что там написано, а потом нажмете «Выбрать файл».**





3, скорее всего самый важный шаг, это «выбор фотографии».

Выбираете, нажимаете на это фото один РАЗ, и нажимаете ОТКРЫТЬ. (показано на фото).



## Фотография на Вашей странице

Закреть

Выбранная область будет показываться на Вашей странице.

Если изображение ориентировано неправильно, фотографию можно повернуть.



Сохранить и продолжить

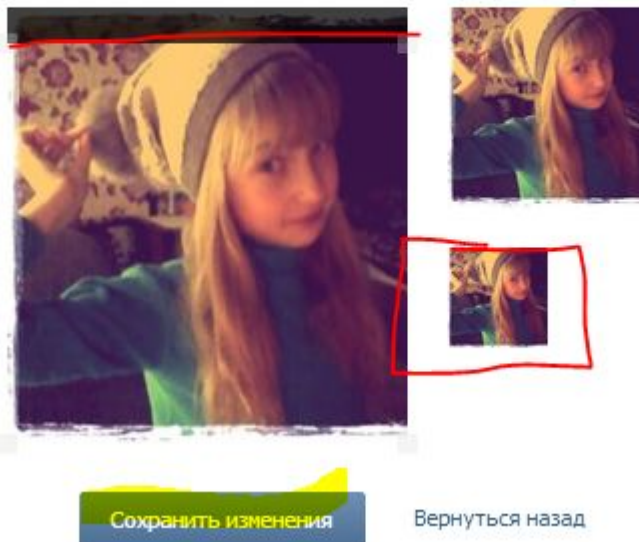
Теперь выбираем как будет «стоять, выглядеть» ваша фотография НА САМОЙ СТРАНИЧКЕ.

## Выбор миниатюры

Закреть

Осталось выбрать квадратную область для маленьких фотографий.

Выбранная миниатюра будет использоваться в новостях, личных сообщениях и комментариях.



Последний шаг, выбираем миниатюру фотографии.

Она будет использоваться в новостях, личных сообщениях и комментариях.

ПОТОБО



**Повторим,**  
**изученное.**

1. Что такое ВКонтакте? [ответ](#)
2. Как им пользоваться? А точнее, как регистрироваться. [ответ](#)
3. Что такое АВАТАРКА? [ответ](#)
4. Кто создатель этой соц.сети? [ответ](#)
5. Простой ли это сайт? [ответ](#)
6. Что для него требуется? [ответ](#)
7. Как выбрать фотографию? [ответ](#)

Ответ на 1 вопрос.

*Это соц.сеть для общения, деления новостями.*



# Ответ на 2 вопрос

- Просто.
- Нужно всего лишь иметь телефон.
- Одноклассники заполнять не обязательно.
- КОД ПРИДЕТ НА ТЕЛЕФОН. ЕГО НУЖНО БУДЕТ ВВЕСТИ В ОКОШЕЧКО «КОД»

# Ответ на 3 вопрос

- Аватарка – это фотография, которая будет отображаться на главной страничке.

# ОТВЕТ НА 4 ВОПРОС

- ПАВЕЛ ДУРОВ



# ОТВЕТ НА 5 ВОПРОС

- Да, это простой сайт. Особых (ОЧЕНЬ ВАЖНЫХ) требований не требуется.

# ОТВЕТ НА 6 ВОПРОС

1. Нужна регистрация.
2. Легкий доступ и быстрая загрузка.
3. Друзья, родные на сайте.
4. Ну, и конечно терпение и мн.другое



# ОТВЕТ НА 7 ВОПРОС

- Курсор на гл.фото.
- Загрузить новую фотографию.
- Выбрать файл.
- Выбираем фото и нажимаем открыть.
- Как она будет Выглядеть или стоять на самой страничке.
- Выбираем миниатюру и нажимаем сохранить



**Спасибо за просмотр!**  
**Удачного вам использования ВКонтакте!**