




Работа с основными  
объектами Windows.



# Создание папок.



Для создания новой папки (ярлыка) на рабочем столе нужно нажать правую клавишу мыши на пустом месте рабочего стола.


В появившемся контекстном меню выбрать пункт СОЗДАТЬ-ПАПКУ (СОЗДАТЬ-ЯРЛЫК).

На рабочем столе появится папка (ярлык) с именем, которое присвоено ей (ему) по умолчанию. Можно ввести свое имя папки.




# Копирование файлов и папок.

1. Способ (с использованием буфера обмена).
  - Выделить нужный объект для копирования.
  - Выполнить команду ПРАВКА-КОПИРОВАТЬ.
  - Открыть папку куда будет выполняться копирование.
  - Выполнить команду ПРАВКА-ВСТАВИТЬ.



## 2. Способ.

- Выделить нужный объект для копирования.
- Нажатием правой клавиши вызвать контекстное меню.
- Выполнить команду Копировать.
- Открыть папку куда будет выполняться копирование.
- Выполнить команду ВСТАВИТЬ.




# Переименование объектов.



- 1. Способ

Выделить нужный объект и выполнить команду ФАЙЛ - ПЕРЕИМЕНОВАТЬ или команду контекстного меню ПЕРЕИМЕНОВАТЬ.





## 2. Способ


Выделить объект и два раза щелкнуть по его имени.

## 3. Способ

Выделить объект и нажать клавишу F2.



# Удаление папок и файлов.



При выполнении операции удаления нужно в начале выделить объект или группу объектов, подлежащих удалению и выполнить один из способов:


## 1. Способ

Нажать клавишу DELETE.



## 2. Способ

Выделить нужный объект и  
выполнить команду ФАЙЛ -  
УДАЛИТЬ или команду  
контекстного меню УДАЛИТЬ.



## 3. Способ

Перетащить выделенный объект на  
значок Корзина.







# Стандартные программы Windows



## Текстовый редактор WordPad

предназначен для работы с небольшими документами. WordPad поддерживает форматирование документов с использованием различных шрифтов и стилей абзаца.





**Блокнот** предназначен для создания и редактирования текстовых файлов, не требующих форматирования и не превышающих по размеру 64 Кбайт.



Программа **Kodak Imaging** позволяет просматривать, аннотировать и выполнять основные задачи обработки графических документов, включая факсы и отсканированные изображения.



Графический редактор **Paint** позволяет создавать, изменять и просматривать рисунки. Рисунок, созданный в Paint, можно вставить в другой документ или использовать как фоновый рисунок рабочего стола. Paint позволяет также просматривать и изменять фотографии, снятые сканером.





**Калькулятор** имеет два режима работы: обычный, предназначенный для простейших вычислений, и инженерный, который обеспечивает доступ ко многим математическим (в том числе и статистическим) функциям.



**Игры Windows** (косынка, сапер, солитер, червы) входят в комплект поставки Windows представляют собой простейшие игровые программы.



Для запуска одной из стандартных программ необходимо нажать **Пуск/Программы/Стандартные/нужная программа**.



Конец.

