

*Открытый урок
по информатике
в 6 классе*





Анаграмма

ДЕНИЯСВЕ
ЗЕНЦИЯТАПРЕ
МЛЕОФОРНИЕ
ДАЙСЛ



Тема:

*Общие сведения о
презентации. Оформление
слайда.*

Цель:

*научиться работать в среде
конструктора презентаций и
оформлять слайды*



Виртуальное путешествие

Полет в будущее





Лестница успеха



ПРОВЕРКА ДОМАШНЕГО ЗАДАНИЯ



*The first station.
Бірінші аялдама.*



12 апреля День космонавтики	Он екінші сәуір Ғарышкерлер күні	The twelfth of april Day of cosmonautic
7 мая День защитника Отечества (В этом году исполняется 25 лет со дня образования Вооруженных Сил РК)	Жетінші мамыр Отан қорғаушылар күні	The seventh of May The Day of Motherland's defender
9 мая День Победы	Тоғызыншы мамыр Жеңіс күні	The ninth of May Victory Day
Выставка EXPO	ЭКСПО көрмесі	Exhibition EXPO



*The second station.
Екінші аялдама.*

ИЗУЧЕНИЕ НОВОЙ ТЕМЫ

«Общие сведения о презентации. Оформление слайда»



PowerPoint – это конструктор презентации


Презентация (от латинского praesentatio) - публичное представление чего-либо нового, недавно появившегося, созданного.

Свойства презентации:

- размер слайда;
- шаблон оформления;
- разметка слайда;
- эффекты анимации.

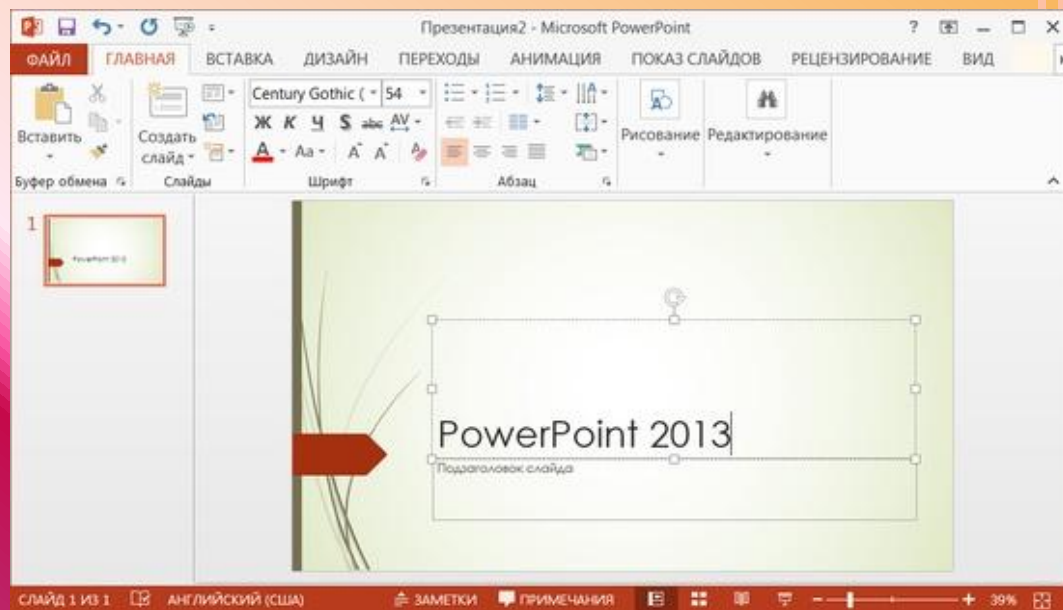
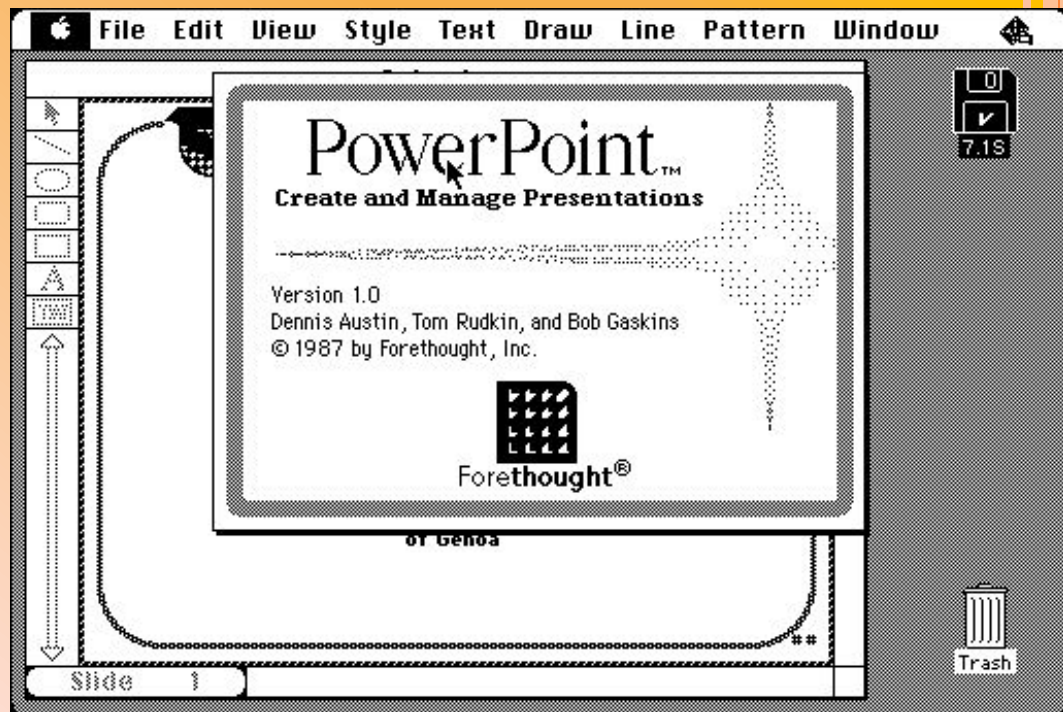


ДО



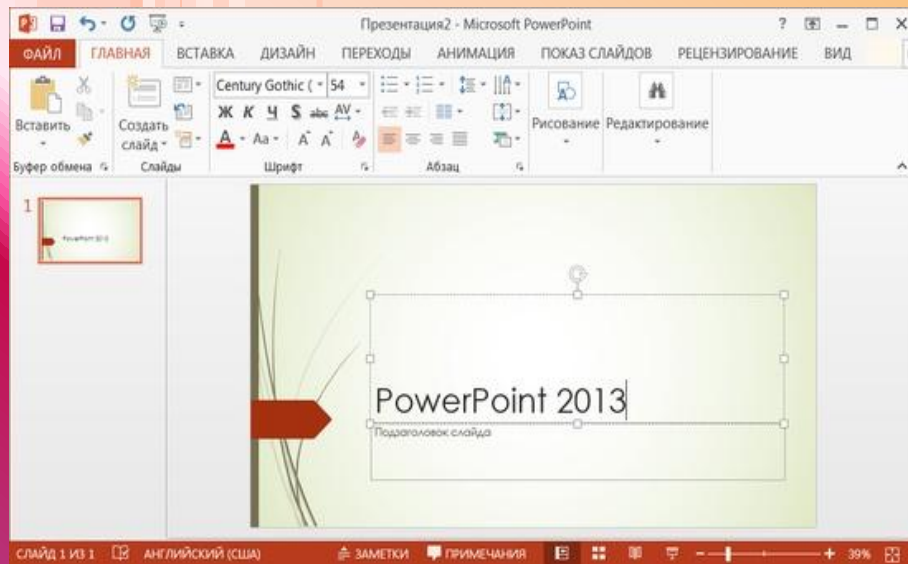
Боб Гаскинс

ПОСЛЕ




Пуск – Программы – MS Office – PowerPoint

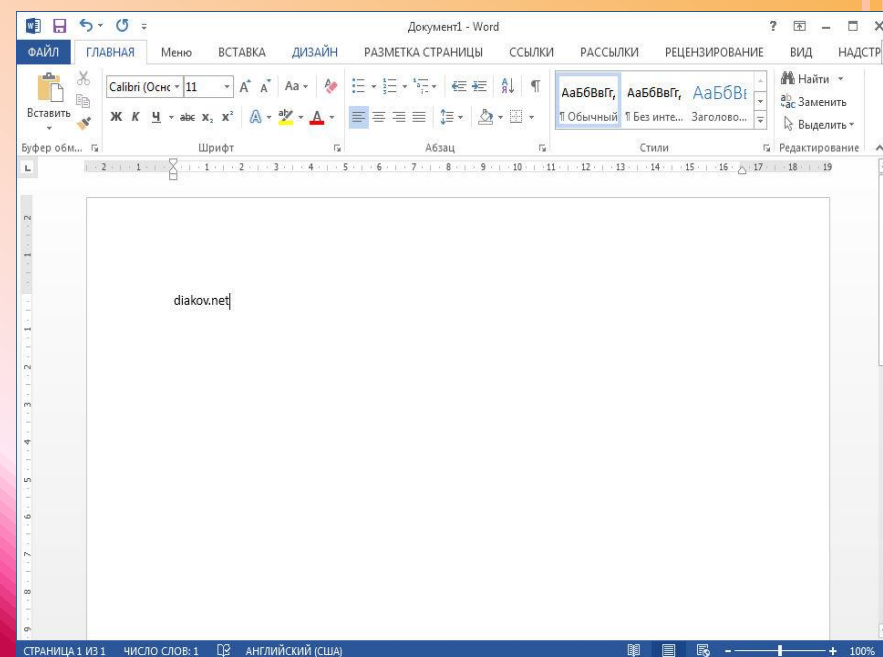
Имеет расширение .pptx



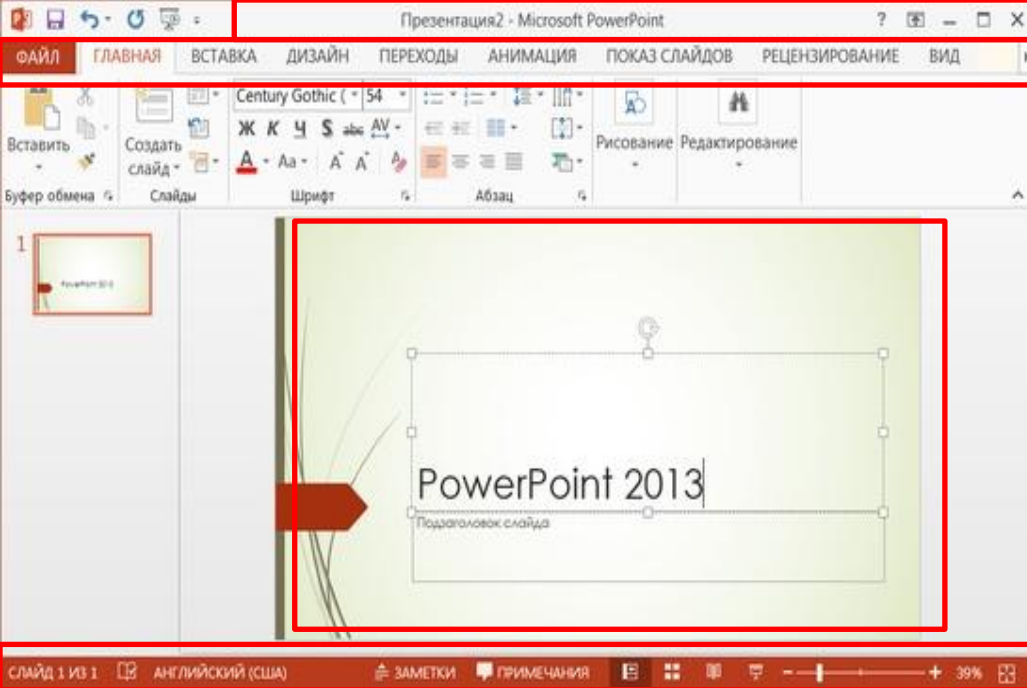
Окно PowerPoint



Работа в парах



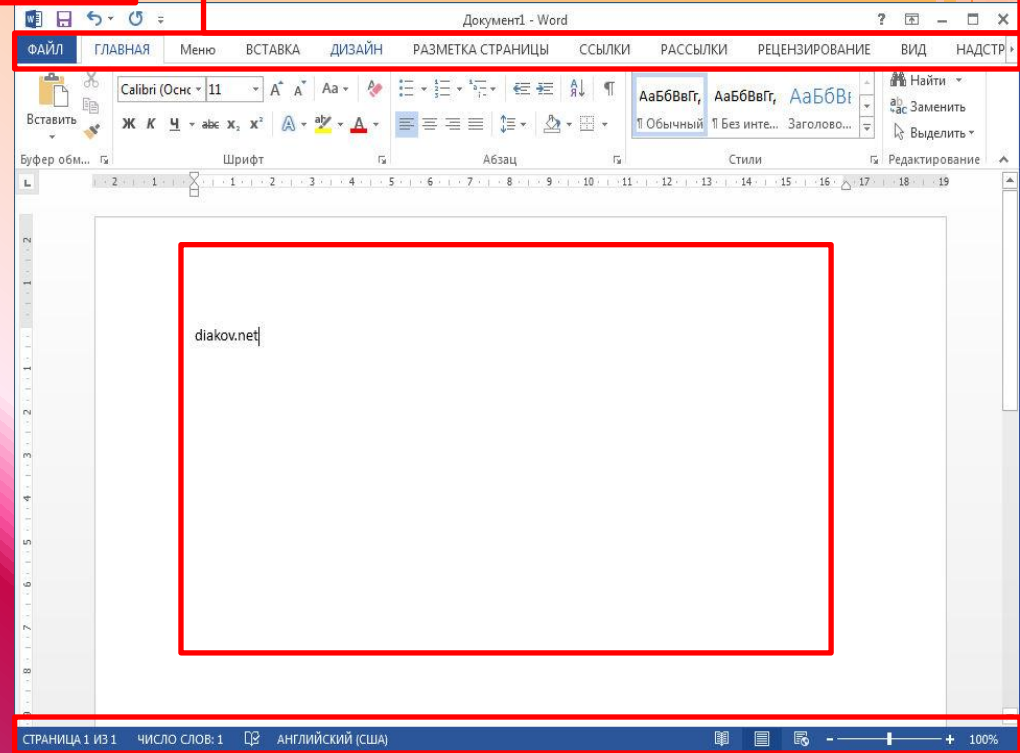
Окно Word



Строка заголовка
Лента

Рабочая область

Строка состояния



Ответьте на вопросы:



1.Как осуществляется добавление слайда в презентацию?

(Главная – Создать слайд)

2. Как изменить Макет?

(Главная – Макет)

3. Как удалить слайд?

(Главная - Удалить слайд или кнопка Del)

Оформление слайда – Вкладка Дизайн



*The third station.
Үшінші аялдама.*

Закрепление изученного материала

*Домашнее задание: § 28,29, тесты на
стр.186*

Практикум 6 класс



ФИЗМИНУТКА

1. Упражнения для улучшения
мозгового кровообращения

«Наклоны головы»

- Вперед – назад
- Вправо - влево



ПРИМЕРЫ ПРАКТИЧЕСКОЙ РАБОТЫ





Қазақстан 2050 МӘҢГІЛІК ЕЛ



Экология



Наукоёмкая
экономика



Управление



Энергетика



Взаимооценивание

Критерии оценивания

		3 балла	2 балла	1 бал	0 баллов	ИТОГО
1	Наличие слайдов в презентации	3 слайда	2 слайда	1 слайд	-	
2	Оформлен ли дизайн (заливка фона слайда)?	да	-	-	нет	
3	Расположение картинок на слайде	Объекты <u>не</u> выходят за границы слайда	Некоторые объекты выходят за границы слайда	Все объекты выходят за границы слайда	-	
4	Эстетично ли оформлены слайды?	да	-	-	нет	

Инструкция: посчитай количество баллов в графе **ИТОГО**.

Шкала оценивания:

«5» - 10-12 баллов

«4» - 7-9 баллов

«3» - 3-6 баллов

*The fourth station.
Төртинші аялдама.*

Рефлексия







Дополнительный материал: составить синквейн.

1-ая строка – существительное,

2-ая строка – два прилагательных,

**3-я строка – 3 глагола, характеризующих
существительное,**

**4-ая строка – фраза, раскрывающая сущность
существительного,**

5-ая строка – существительное-синоним.