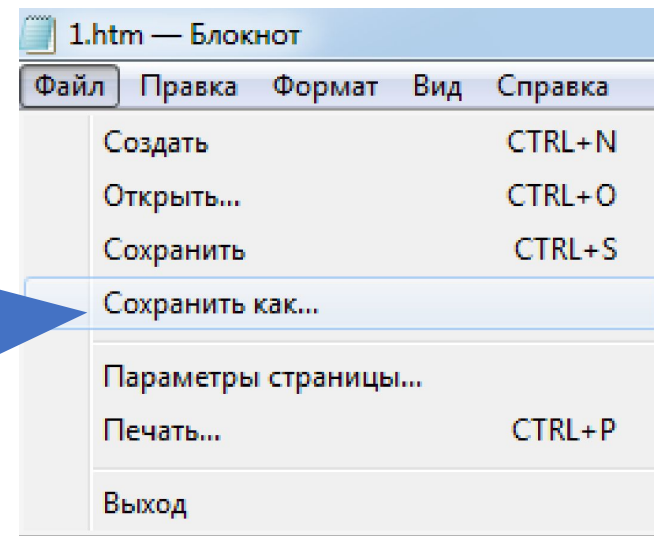


Создание веб- документа

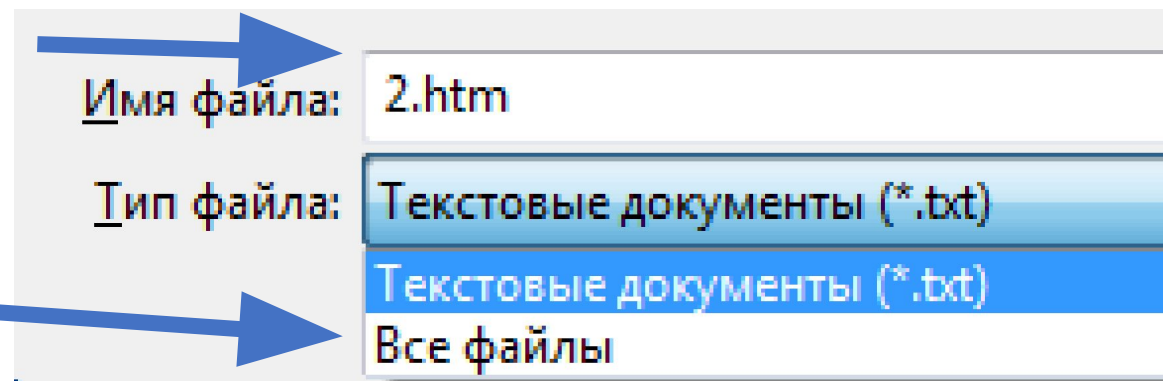
При помощи программы Блокнот

Открыть документ Блокнот.

Сохраните пустой файл как Web-страницу, выполнив команду **Файл > Сохранить как...**

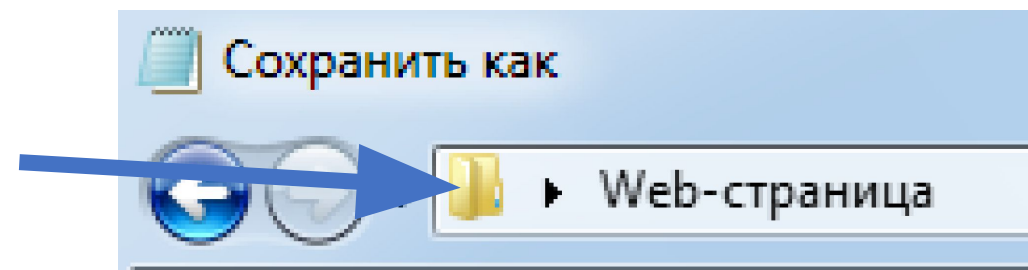


В поле **Имя файла** напишите 2.htm.



В поле **Тип файла** установите значение **Все файлы (*.*)**.

Укажите куда сохранять (в созданную на столе папку, которую назвали Web-страница) и нажмите



Создайте структуру,
определяющую HTML-документ.

<HTML>

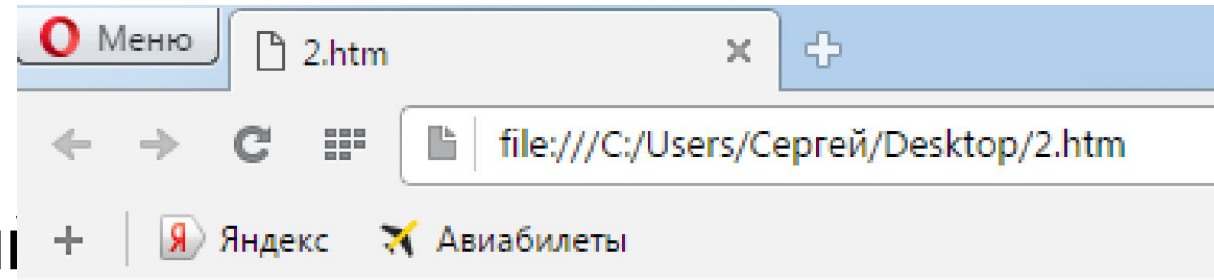
Дистанционное обучение

</HTML>

Сохраните также, как предыдущий
раз.

Откройте документ при помощи
Браузера.

Появится такое изображение на
веб-странице



Дистанционное обучение

Добавьте в структуру документа разделы HEAD (заголовок) и BODY (тело), модифицировав текст:

<HTML>

<HEAD>

<TITLE>Web-страница по дистанционному обучению</TITLE>

</HEAD>

<BODY>

Дистанционное обучение

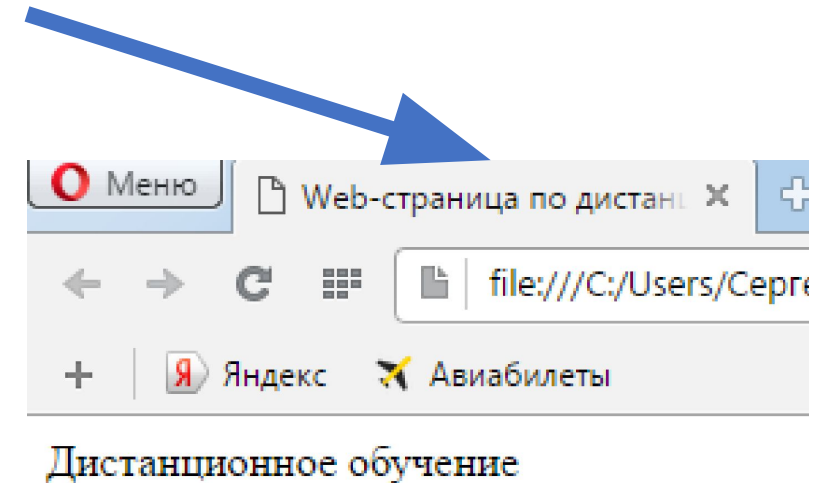
</BODY>

</HTML>

Сохраните также, как предыдущий раз.

Откройте документ при помощи Браузера.

Появится такое изображение на веб-странице



Создание заголовков разного уровня, абзацев, прерываний и форматирования текста:

Создадим новый абзац, а для имеющегося текста установим заголовок первого уровня и расположим его по центру, напечатав:

`<H1 ALIGN="CENTER"> Дистанционное обучение </H1>`

`<P> Преимущества дистанционного обучения`

Просмотрим внесенные изменения, сохранив их.

<HTML>

<HEAD>

<TITLE>Web-страница по
дистанционному обучению</TITLE>

</HEAD>

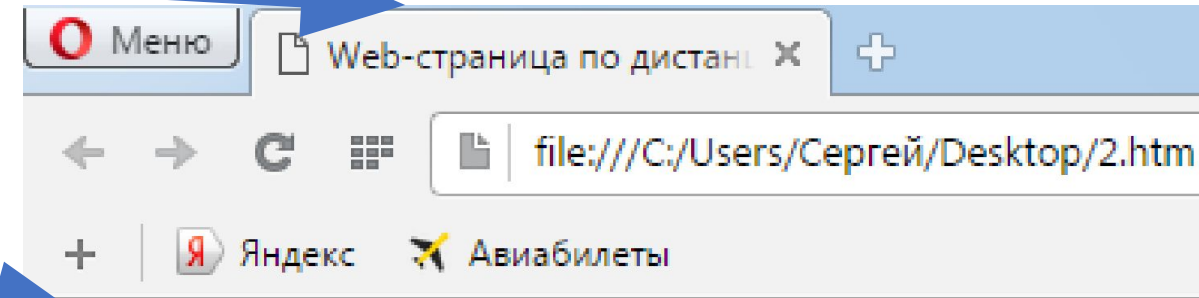
<H1 ALIGN="CENTER"> Дистанционное
обучение </H1>

<P> Преимущества дистанционного
обучения

<BODY>

</BODY>

</HTML>



Дистанционное обучение

Преимущества дистанционного обучения

Изменим стиль, размер и цвет шрифта для созданного абзаца:

`Преимущества
дистанционного обучения`

`<HTML>`

`<HEAD>`

`<TITLE>Web-страница по дистанционному обучению</TITLE>`

`</HEAD>`

`<H1 ALIGN="CENTER"> Дистанционное обучение </H1>`

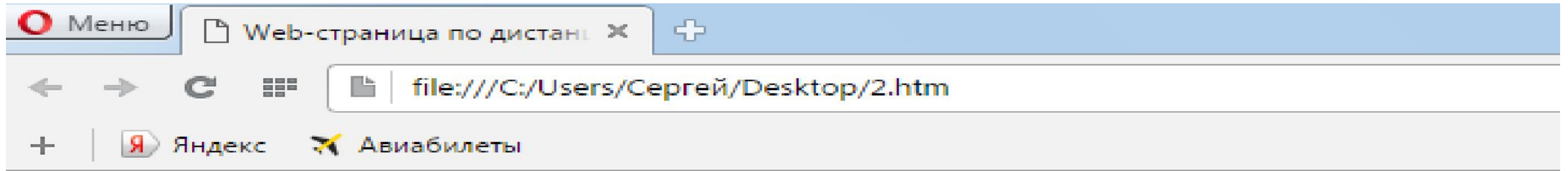
`<P> Преимущества дистанционного обучения`

`Преимущества дистанционного
обучения`

`<BODY>`

`</BODY>`

`</HTML>`



Дистанционное обучение

Преимущества дистанционного обучения **Преимущества дистанционного обучения**

<HTML>

<HEAD>

<TITLE>Web-страница по дистанционному обучению</TITLE>

</HEAD>

<H1 ALIGN="CENTER"> Дистанционное обучение </H1>

<P> Преимущества дистанционного обучения

Преимущества дистанционного обучения

<BODY>

</BODY>

</HTML>

Перечислим некоторые преимущества, расположив их на разных строках, для этого используем теги абзаца и прерывания строк:

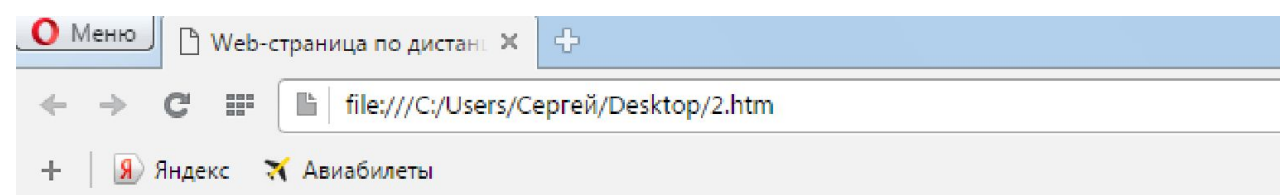
<P> Массовое обслуживание миллионов обучаемых

 Индивидуальный подход к каждому обучаемому

 Интерактивное общение со студентом

 Накопление информации об интересах студента

```
<HTML>
<HEAD>
<TITLE>Web-страница по дистанционному
обучению</TITLE>
</HEAD>
<H1 ALIGN="CENTER"> Дистанционное обучение
</H1>
<P> Преимущества дистанционного обучения
<FONT SIZE=4 COLOR=RED><B>Преимущества
дистанционного обучения</B></FONT>
<BODY>
<P> Массовое обслуживание миллионов
обучаемых
<BR> Индивидуальный подход к каждому
обучаемому
<BR> Интерактивное общение со студентом
<BR> Накопление информации об интересах
студента
</BODY>
</HTML>
```



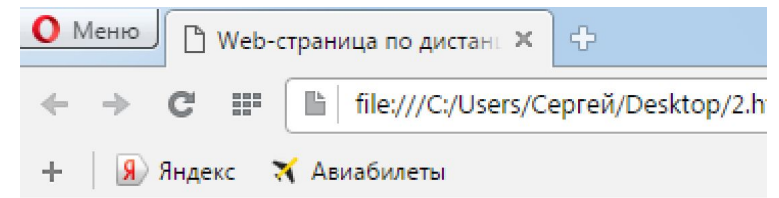
Дистанционное обучение

Преимущества дистанционного обучения **Преимущества дистанционного обучения**

Массовое обслуживание миллионов обучаемых
Индивидуальный подход к каждому обучаемому
Интерактивное общение со студентом
Накопление информации об интересах студента

Сделаем заголовок текста **Преимущества дистанционного обучения** с новой строки:

```
<HTML>
<HEAD>
<TITLE>Web-страница по дистанционному
обучению</TITLE>
</HEAD>
<H1 ALIGN="CENTER"> Дистанционное обучение </H1>
<P> Преимущества дистанционного обучения
<P><FONT SIZE=4 COLOR=RED><B>Преимущества
дистанционного обучения</B></FONT>
<BODY>
<P> Массовое обслуживание миллионов обучаемых
<BR> Индивидуальный подход к каждому обучаемому
<BR> Интерактивное общение со студентом
<BR> Накопление информации об интересах студента
</BODY>
</HTML>
```



Дистанционное обучение

Преимущества дистанционного обучения

Преимущества дистанционного обучения

Массовое обслуживание миллионов обучаемых
Индивидуальный подход к каждому обучаемому
Интерактивное общение со студентом
Накопление информации об интересах студента

Создание и форматирования таблиц:

Добавим таблицу на нашу Web-страницу:

```
<TABLE FRAME="BOX" RULES="ALL" BORDER="3">
```

```
<TR><TH>Удобство доступа</TH><TH>Удобство поиска</TH>
```

```
<TH>Доступность ресурсов</TH> <TH>Хороший выбор</TH> <TH>Прочее</TH></TR>
```

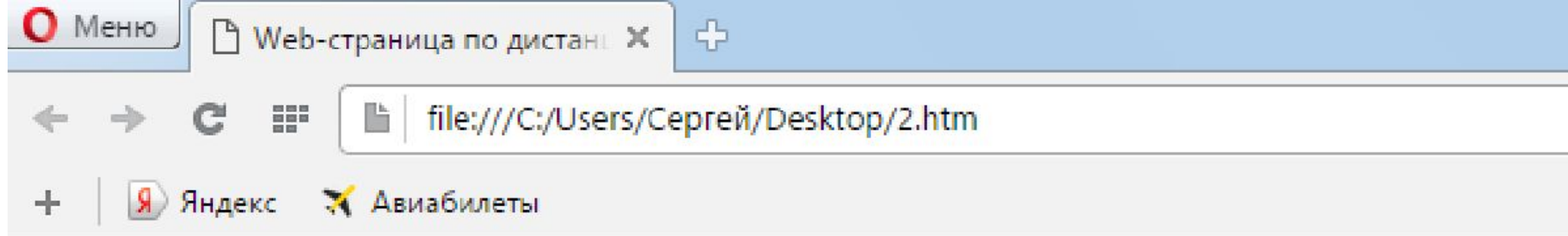
```
<TR><TD>50%</TD> <TD>21%</TD> <TD>11%</TD> <TD>11%</TD>
```

```
<TD>7%</TD></TR></TABLE>
```

[Получить полный текст](#)

[Подписаться на рассылку!](#)

```
<HTML>
<HEAD>
<TITLE>Web-страница по дистанционному обучению</TITLE>
</HEAD>
<H1 ALIGN="CENTER"> Дистанционное обучение </H1>
<P> Преимущества дистанционного обучения
<P><FONT SIZE=4 COLOR=RED><B>Преимущества дистанционного обучения</B></FONT>
<BODY>
<P> Массовое обслуживание миллионов обучаемых
<BR> Индивидуальный подход к каждому обучаемому
<BR> Интерактивное общение со студентом
<BR> Накопление информации об интересах студента
<TABLE FRAME="BOX" RULES="ALL" BORDER="3">
<TR><TH>Удобство доступа</TH><TH>Удобство поиска</TH>
<TH>Доступность ресурсов</TH> <TH>Хороший выбор</TH> <TH>Прочее</TH></TR>
<TR><TD>50%</TD> <TD>21%</TD> <TD>11%</TD> <TD>11%</TD> <TD>7%</TD></TR></TABLE>
<P> Получить полный текст
<P> Подписаться на рассылку!
</BODY>
</HTML>
```



Дистанционное обучение

Преимущества дистанционного обучения

Преимущества дистанционного обучения

Массовое обслуживание миллионов обучаемых
Индивидуальный подход к каждому обучаемому
Интерактивное общение со студентом
Накопление информации об интересах студента

Удобство доступа	Удобство поиска	Доступность ресурсов	Хороший выбор	Прочее
50%	21%	11%	11%	7%

Получить полный текст

Подписаться на рассылку!

Обратите внимание, что первая строка выделена жирным (это действие тега <TH>), сама таблица имеет обрамление, а данные расположены по левому краю.

Установим текст второй строки по центру, добавив в тег, определяющий вторую строку дополнительный атрибут выравнивания:

```
<TR ALIGN=CENTER><TD>50%</TD>
```

Меню

Web-страница по дистан: x

+

←

→

↻

⌵

file:///C:/Users/Cepрей/Desktop/2.htm

+

Яндекс

Авиабилеты

Дистанционное обучение

Преимущества дистанционного обучения

Преимущества дистанционного обучения

Массовое обслуживание миллионов обучаемых
Индивидуальный подход к каждому обучаемому
Интерактивное общение со студентом
Накопление информации об интересах студента

Удобство доступа	Удобство поиска	Доступность ресурсов	Хороший выбор	Прочее
50%	21%	11%	11%	7%

[Получить полный текст](#)

[Подписаться на рассылку!](#)

```
<HTML>
<HEAD>
<TITLE>Web-страница по дистанционному обучению</TITLE>
</HEAD>
<H1 ALIGN="CENTER"> Дистанционное обучение </H1>
<P> Преимущества дистанционного обучения
<P><FONT SIZE=4 COLOR=RED><B>Преимущества дистанционного обучения</B></FONT>
<BODY BACKGROUND= фон.jpg>
<P> Массовое обслуживание миллионов обучаемых
<BR> Индивидуальный подход к каждому обучаемому
<BR> Интерактивное общение со студентом
<BR> Накопление информации об интересах студента
<TABLE FRAME=BOX RULES=ALL" BORDER=3 >
<TR><TH>Удобство доступа</TH><TH>Удобство поиска</TH>
<TH>Доступность ресурсов</TH> <TH>Хороший выбор</TH> <TH>Прочее</TH></TR>
<TR ALIGN=CENTER><TD>50%</TD> <TD>21%</TD> <TD>11%</TD> <TD>11%</TD>
<TD>7%</TD></TR></TABLE>
<P> Получить полный текст
<P> Подписаться на рассылку!
</BODY>
</HTML>
```

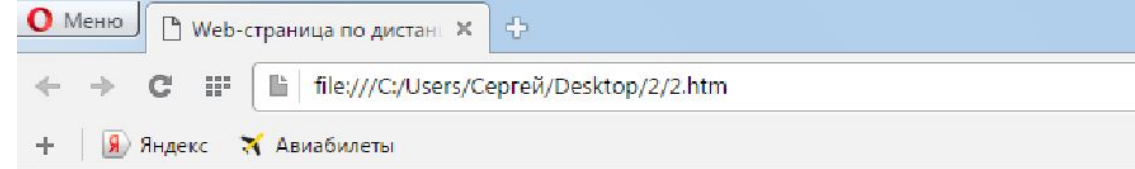

Размещение изображения на Web-странице:

Скачать изображение, СОХРАНИТЬ В СВОЕЙ ПАПКЕ:
тачпад.jpg

Вставим на нашу Web-страницу:

<P>

```
<HTML>
<HEAD>
<TITLE>Web-страница по дистанционному
обучению</TITLE>
</HEAD>
<H1 ALIGN="CENTER"> Дистанционное обучение </H1>
<P> Преимущества дистанционного обучения
<P><FONT SIZE=4 COLOR=RED><B>Преимущества
дистанционного обучения</B></FONT>
<BODY>
<P> Массовое обслуживание миллионов обучаемых
<BR> Индивидуальный подход к каждому обучаемому
<BR> Интерактивное общение со студентом
<BR> Накопление информации об интересах студента
<TABLE FRAME=BOX RULES=ALL" BORDER=3 >
<TR><TH>Удобство доступа</TH><TH>Удобство
поиска</TH>
<TH>Доступность ресурсов</TH> <TH>Хороший
выбор</TH> <TH>Прочее</TH></TR>
<TR ALIGN=CENTER><TD>50%</TD> <TD>21%</TD>
<TD>11%</TD> <TD>11%</TD> <TD>7%</TD></TR></TABLE>
<P> Получить полный текст
<P> Подписаться на рассылку!
<P><IMG SRC= тачпад.jpg >
</BODY>
```



Дистанционное обучение

Преимущества дистанционного обучения

Преимущества дистанционного обучения

Массовое обслуживание миллионов обучаемых

Индивидуальный подход к каждому обучаемому

Интерактивное общение со студентом

Накопление информации об интересах студента

Удобство доступа	Удобство поиска	Доступность ресурсов	Хороший выбор	Прочее
50%	21%	11%	11%	7%

Получить полный текст

Подписаться на рассылку!



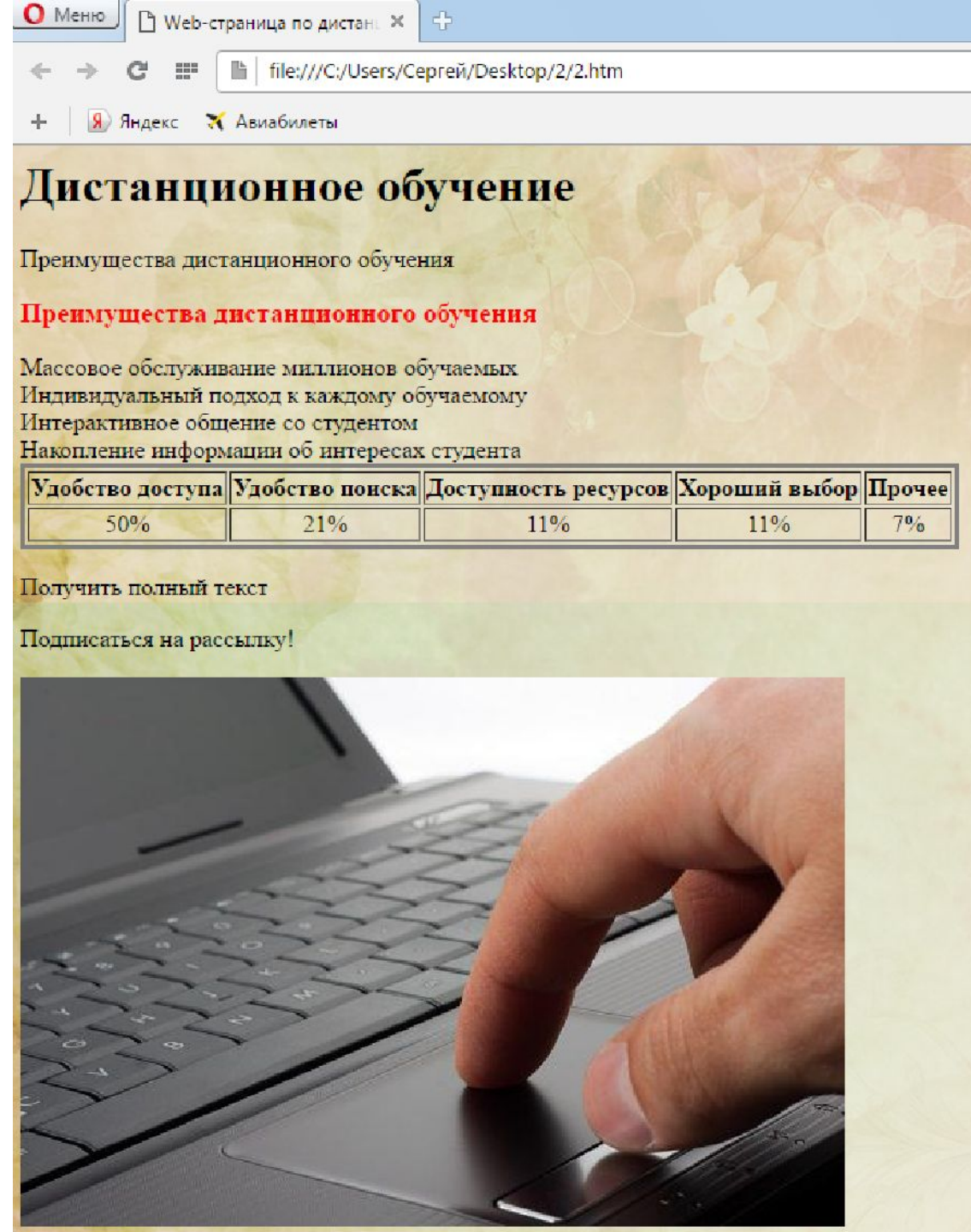
Установим в качестве фона нашей страницы изображение

Скачать изображение, СОХРАНИТЬ В СВОЕЙ ПАПКЕ:
фон.jpg

Вставим на нашу Web-страницу:

<BODY BACKGROUND= фон.jpg>

```
<HTML>
<HEAD>
<TITLE>Web-страница по дистанционному обучению</TITLE>
</HEAD>
<H1 ALIGN="CENTER"> Дистанционное обучение </H1>
<P> Преимущества дистанционного обучения
<P><FONT SIZE=4 COLOR=RED><B>Преимущества
дистанционного обучения</B></FONT>
<BODY BACKGROUND= фон.jpg>
<P> Массовое обслуживание миллионов обучаемых
<BR> Индивидуальный подход к каждому обучаемому
<BR> Интерактивное общение со студентом
<BR> Накопление информации об интересах студента
<TABLE FRAME=BOX RULES=ALL" BORDER=3 >
<TR><TH>Удобство доступа</TH><TH>Удобство поиска</TH>
<TH>Доступность ресурсов</TH> <TH>Хороший выбор</TH>
<TH>Прочее</TH></TR>
<TR ALIGN=CENTER><TD>50%</TD> <TD>21%</TD> <TD>11%</TD>
<TD>11%</TD> <TD>7%</TD></TR></TABLE>
<P> Получить полный текст
<P> Подписаться на рассылку!
<P><IMG SRC= тачпад.jpg >
</BODY>
</HTML>
```



<HTML>

<HEAD>

<TITLE>Web-страница по дистанционному обучению</TITLE>

</HEAD>

<H1 ALIGN="CENTER"> Дистанционное обучение </H1>

<P> Преимущества дистанционного обучения

<P>Преимущества дистанционного обучения

<BODY BACKGROUND= фон.jpg>

<P> Массовое обслуживание миллионов обучаемых

 Индивидуальный подход к каждому обучаемому

 Интерактивное общение со студентом

 Накопление информации об интересах студента

<TABLE FRAME=BOX RULES=ALL" BORDER=3 >

<TR><TH>Удобство доступа</TH><TH>Удобство поиска</TH>

<TH>Доступность ресурсов</TH> <TH>Хороший выбор</TH> <TH>Прочее</TH></TR>

<TR ALIGN=CENTER><TD>50%</TD> <TD>21%</TD>

<TD>11%</TD> <TD>11%</TD> <TD>7%</TD></TR></TABLE>

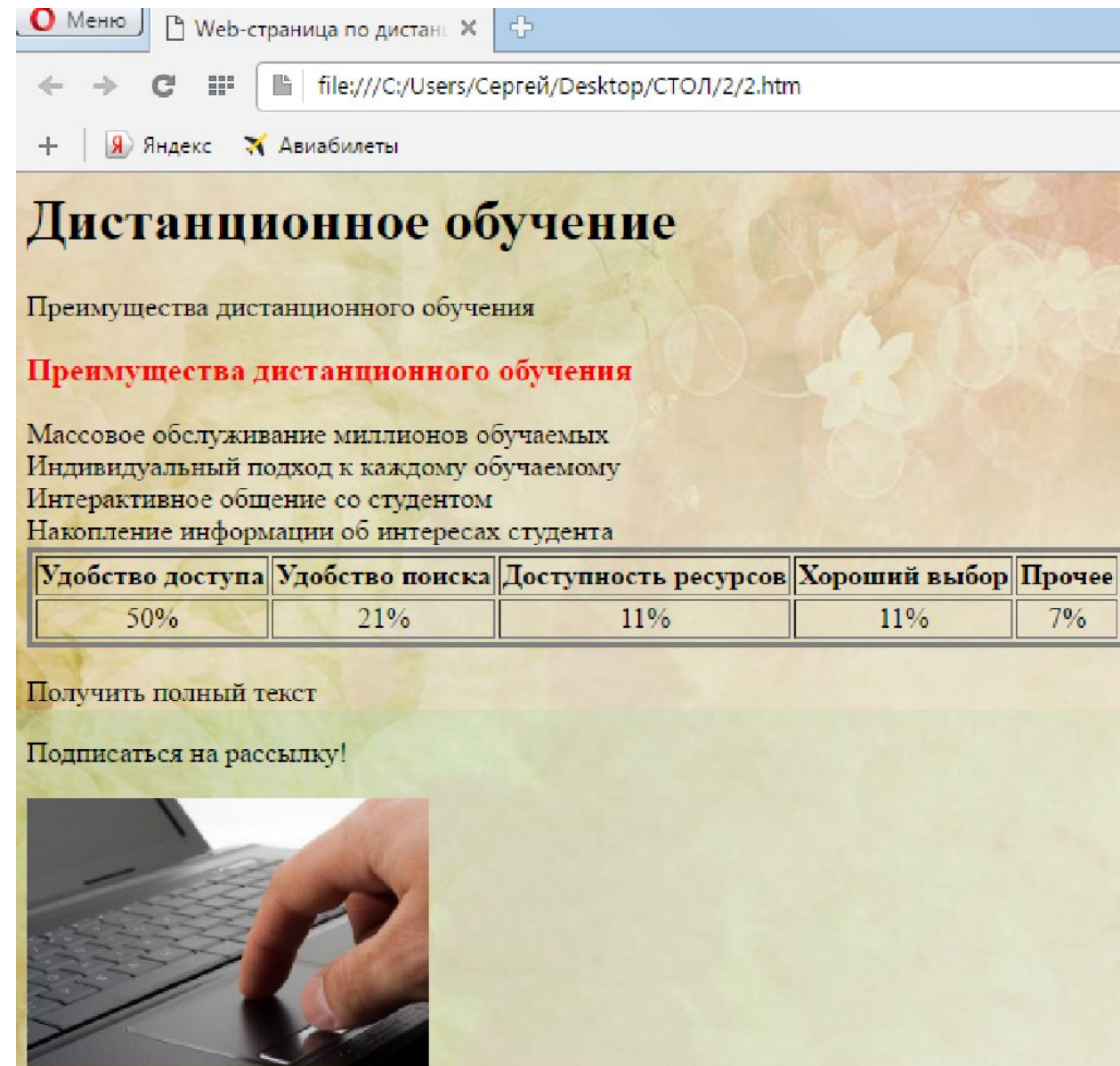
<P> Получить полный текст

<P> Подписаться на рассылку!

<P>

</BODY>

Уменьшим размер рисунка



Задаёт высоту рисунка в пикселах

Создание дополнительных эффектов на Web-странице:

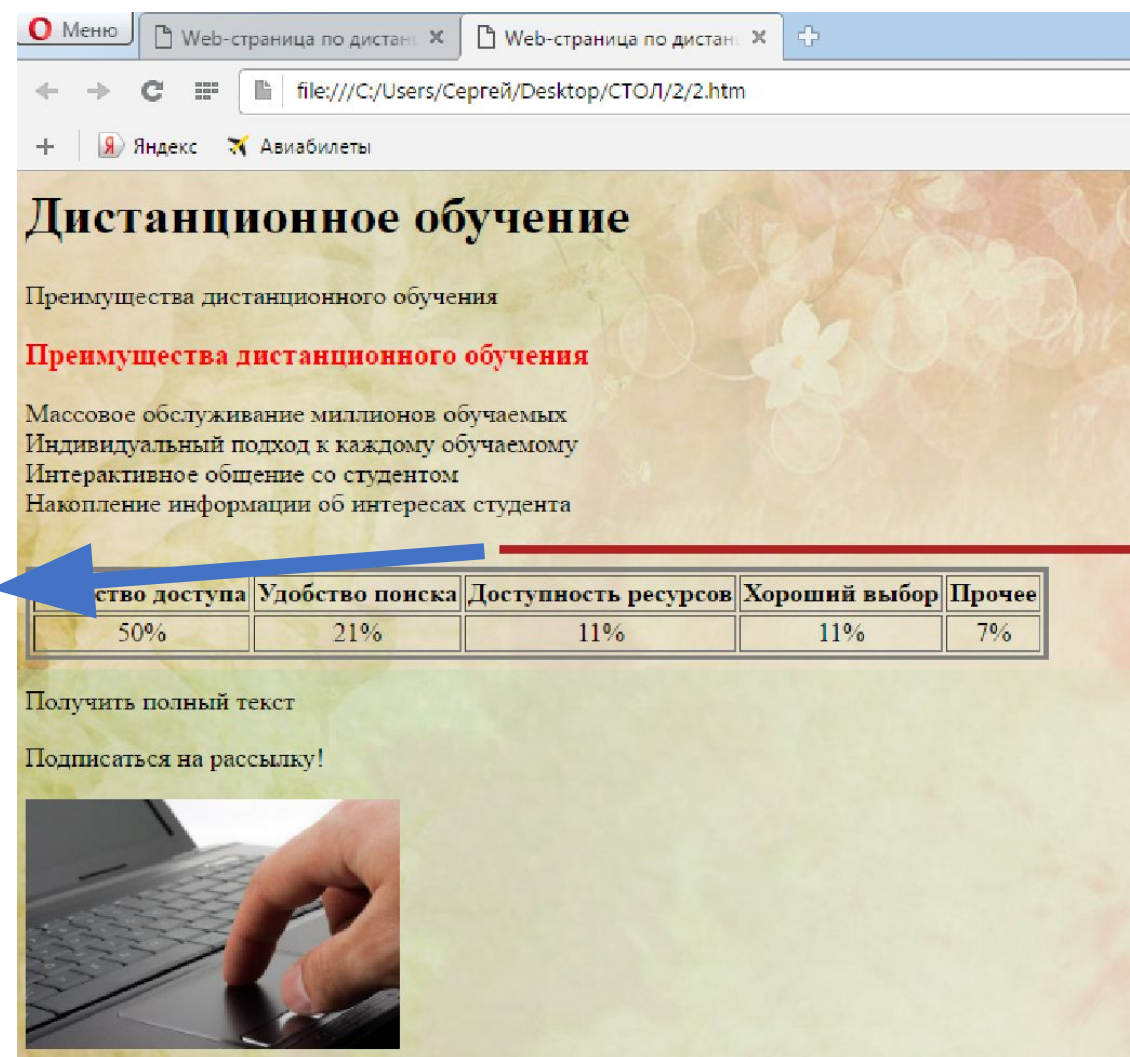
Добавим горизонтальную разделительную линию после перечислений преимуществ дистанционного обучения:

```
<P><HR ALIGN="CENTER" WIDTH="70%" SIZE="5"  
COLOR="firebrick">
```

```

<HTML>
<HEAD>
<TITLE>Web-страница по дистанционному обучению</TITLE>
</HEAD>
<H1 ALIGN="CENTER"> Дистанционное обучение </H1>
<P> Преимущества дистанционного обучения
<P><FONT SIZE=4 COLOR=RED><B>Преимущества дистанционного
обучения</B></FONT>
<BODY BACKGROUND= фон.jpg>
<P> Массовое обслуживание миллионов обучаемых
<BR> Индивидуальный подход к каждому обучаемому
<BR> Интерактивное общение со студентом
<BR> Накопление информации об интересах студента
<P><HR ALIGN="CENTER" WIDTH="70%" SIZE="5" COLOR="firebrick">
<TABLE FRAME=BOX RULES=ALL" BORDER=3 >
<TR><TH>Удобство доступа</TH><TH>Удобство поиска</TH>
<TH>Доступность ресурсов</TH> <TH>Хороший выбор</TH>
<TH>Прочее</TH></TR>
<TR ALIGN=CENTER><TD>50%</TD> <TD>21%</TD> <TD>11%</TD>
<TD>11%</TD> <TD>7%</TD></TR></TABLE>
<P> Получить полный текст
<P> Подписаться на рассылку!
<P><IMG SRC= тачпад.jpg height=150>
</HTML>

```



Создание списка:

Оформим перечисление преимуществ дистанционного обучения как маркированный список, вставим теги маркированного списка:

** Массовое обслуживание миллионов обучаемых**

** Индивидуальный подход к каждому обучаемому**

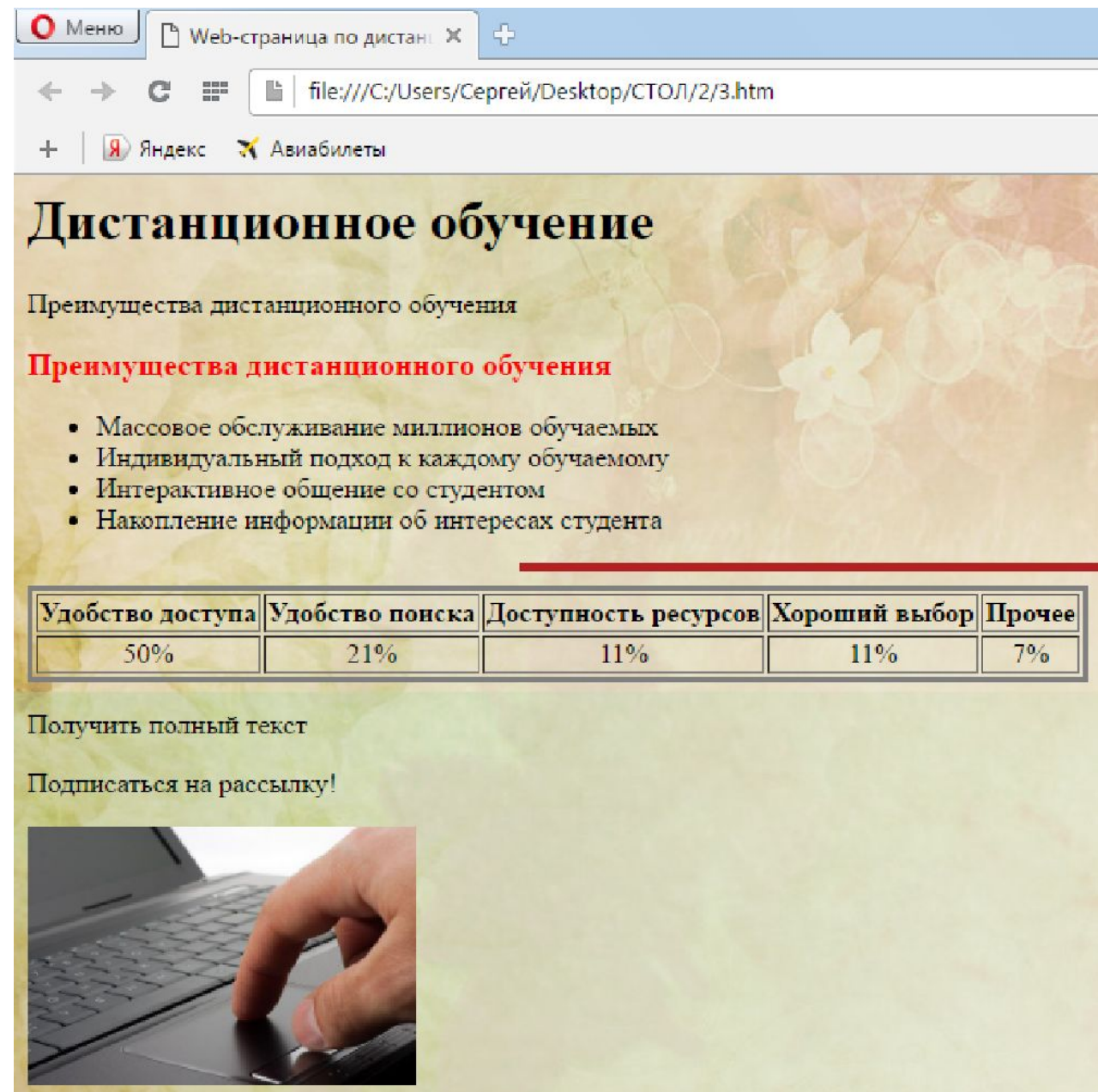
** Интерактивное общение со студентом**

** Накопление информации об интересах студента**


```

<HTML>
<HEAD>
<TITLE>Web-страница по дистанционному
обучению</TITLE>
</HEAD>
<H1 ALIGN="CENTER"> Дистанционное обучение </H1>
<P> Преимущества дистанционного обучения
<P><FONT SIZE=4 COLOR=RED><B>Преимущества
дистанционного обучения</B></FONT>
<BODY BACKGROUND= фон.jpg>
<UL><LI> Массовое обслуживание миллионов
обучаемых
<LI> Индивидуальный подход к каждому обучаемому
<LI> Интерактивное общение со студентом
<LI> Накопление информации об интересах
студента</LI>
<P><HR ALIGN="CENTER" WIDTH="70%" SIZE="5"
COLOR="firebrick">
<TABLE FRAME=BOX RULES=ALL" BORDER=3 >
<TR><TH>Удобство доступа</TH><TH>Удобство
поиска</TH>
<TH>Доступность ресурсов</TH> <TH>Хороший
выбор</TH> <TH>Прочее</TH></TR>
<TR ALIGN=CENTER><TD>50%</TD> <TD>21%</TD>
<TD>11%</TD> <TD>11%</TD> <TD>7%</TD></TR></TABLE>

```



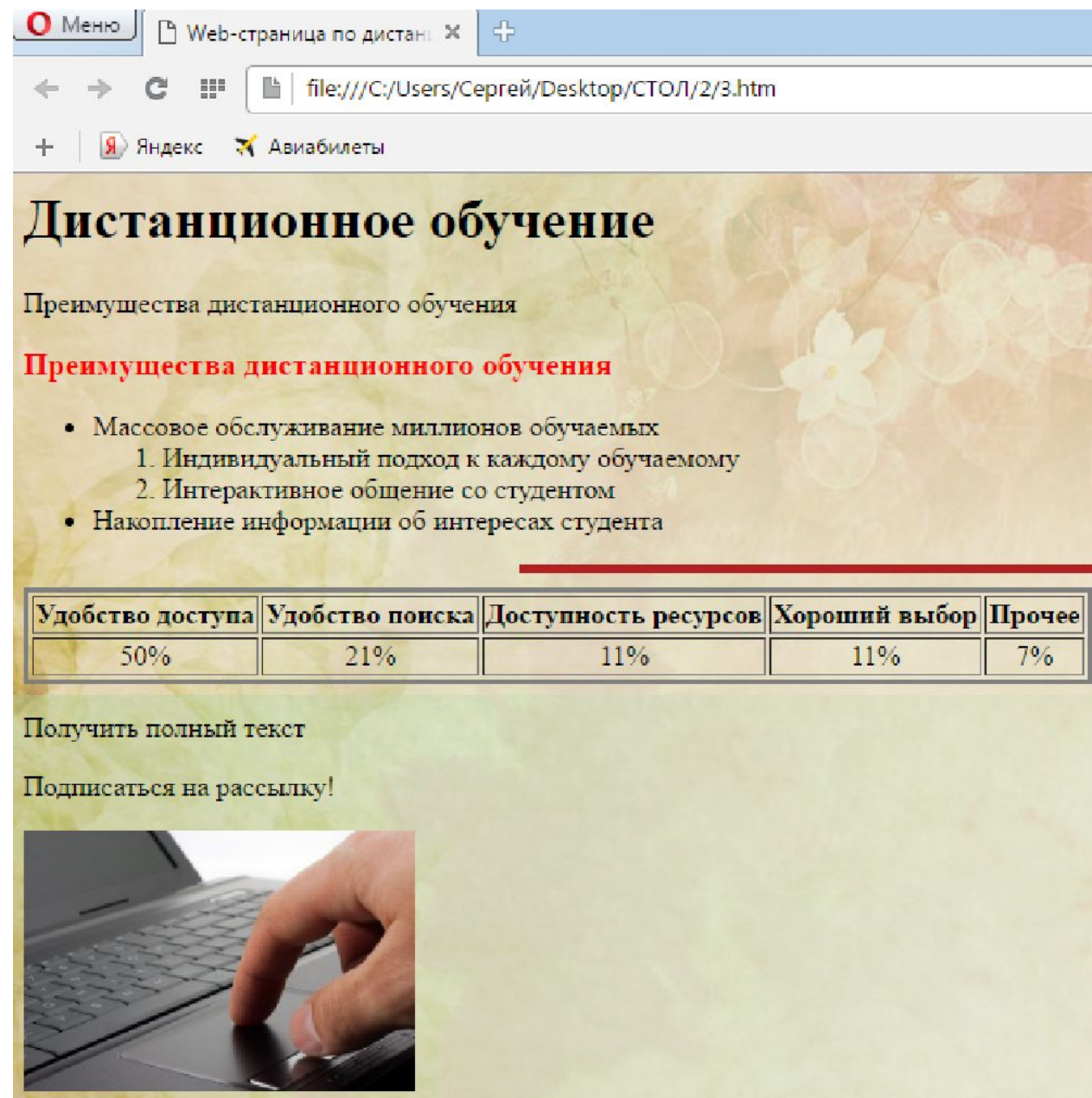
Часть списка сделаем нумерованным

- Массовое обслуживание миллионов обучаемых
- **Индивидуальный подход к каждому обучаемому**
- **Интерактивное общение со студентом **
- Накопление информации об интересах студента

```

<HTML>
<HEAD>
<TITLE>Web-страница по дистанционному
обучению</TITLE>
</HEAD>
<H1 ALIGN="CENTER"> Дистанционное обучение </H1>
<P> Преимущества дистанционного обучения
<P><FONT SIZE=4 COLOR=RED><B>Преимущества
дистанционного обучения</B></FONT>
<BODY BACKGROUND= фон.jpg>
<UL><LI> Массовое обслуживание миллионов обучаемых
<ol><li> Индивидуальный подход к каждому
обучаемому
<li> Интерактивное общение со студентом </ol>
<li> Накопление информации об интересах
студента</UL>
<P><HR ALIGN="CENTER" WIDTH="70%" SIZE="5"
COLOR="firebrick">
<TABLE FRAME=BOX RULES=ALL" BORDER=3 >
<TR><TH>Удобство доступа</TH><TH>Удобство
поиска</TH>
<TH>Доступность ресурсов</TH> <TH>Хороший
выбор</TH> <TH>Прочее</TH></TR>
<TR ALIGN=CENTER><TD>50%</TD> <TD>21%</TD>
<TD>11%</TD> <TD>11%</TD> <TD>7%</TD></TR></TABLE>

```



Бегущая строка

<MARQUEE> **Дистанционное обучение** </MARQUEE>

Выражение, заключенное между этими тэгами будет перемещаться по экрану, т.е. будет бегущей строкой

```
<HTML>
<HEAD>
<TITLE>Web-страница по дистанционному обучению</TITLE>
</HEAD>
<H1 ALIGN="CENTER"> Дистанционное обучение </H1>
<P> Преимущества дистанционного обучения
<P><FONT SIZE=4 COLOR=RED><B>Преимущества дистанционного обучения</B></FONT>
<BODY BACKGROUND= фон.jpg>
<UL><LI> Массовое обслуживание миллионов обучаемых
<ol><LI> Индивидуальный подход к каждому обучаемому
<LI> Интерактивное общение со студентом </ol>
<LI> Накопление информации об интересах студента</UL>
<P><HR ALIGN="CENTER" WIDTH="70%" SIZE="5" COLOR="firebrick">
<TABLE FRAME=BOX RULES=ALL" BORDER=3 >
<TR><TH>Удобство доступа</TH><TH>Удобство поиска</TH>
<TH>Доступность ресурсов</TH> <TH>Хороший выбор</TH> <TH>Прочее</TH></TR>
<TR ALIGN=CENTER><TD>50%</TD> <TD>21%</TD> <TD>11%</TD> <TD>11%</TD> <TD>7%</TD></TR></TABLE>
<P> Получить полный текст
<P> Подписаться на рассылку!
<P><IMG SRC= тачпад.jpg height=150>
<MARQUEE> Дистанционное обучение </MARQUEE>
</BODY>
</HTML>
```