



Астана қаласы әкімдігінің  
ШЖҚ «Жоғары медициналық колледж»  
МКК

# PowerPoint бағдарламасы. Презентация құру техникасы: слайдтарды құру, жан бітімді баптау.

ТӘЖІРИБЕЛІК САБАҚТЫҢ ӘДІСТЕМЕЛІК  
ТАЛДАМАСЫ

**Пәні:** Информатика

**Мамандығы:** Медбикелік іс

**Курсы:** I

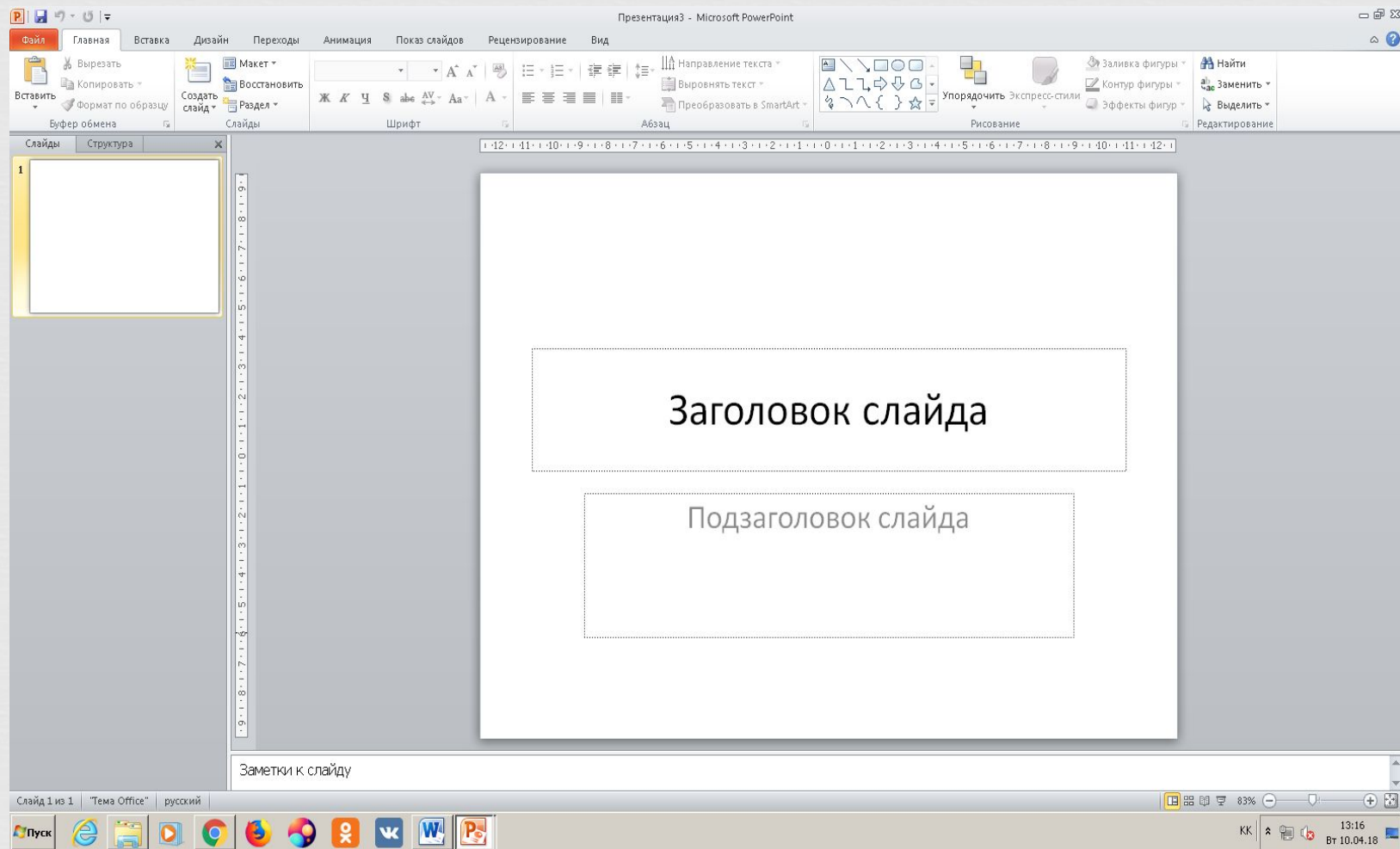
Біліктілігі жоғары  
деңгейдегі  
жоғары санатты  
информатика пәнінің  
оқытушысы Аскарбекова  
Г.У.

# Білімді өзектендіру



- MS Office дестесінің құрамына қандай бағдарламалар кіреді?
- MS Word бағдарламасының атқаратын қызметі.
- MS Excel қандай бағдарлама?
- Электрондық презентацияны қандай бағдарламада дайындаған ыңғайлы?
- PowerPoint бағдарламасында слайдқа қандай нысандар қоюға болады?
- PowerPoint бағдарламасының терезесі қалай аталады?
- Жаңа слайд құру үшін қандай команда орындау керек?
- Слайдқа нысандар қою үшін қандай команда орындалады?
- Автомазмұн шеберінің атқаратын қызметі қандай?
- 10. Презентацияға слайд қосу, алып тастау үшін не істеу керек?

# PowerPoint бағдарламасының терезесі /Басты қыстырмасы/



# Файл қыстырмасы

Презентация3 - Microsoft PowerPoint


Файл Главная Вставка Дизайн Переходы Анимация Показ слайдов Рецензирование Вид

Сохранить  
Сохранить как  
Открыть  
Заккрыть

**Сведения**


Последние  
Создать  
Печать  
Сохранить и отправить  
Справка  
Параметры  
Выход

## Сведения: Презентация3



**Защитить презентацию**


**Разрешения**  
Все могут открывать, копировать и изменять любую часть этой презентации.



**Поиск проблем**

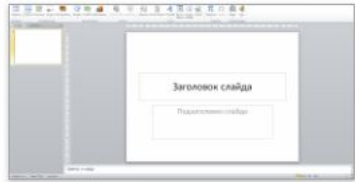
**Подготовить к общему доступу**  
Перед распространением общего доступа к этому файлу необходимо учесть, что он содержит:

- Свойства документа и имя автора
- Содержимое, которое не смогут прочесть люди с ограниченными возможностями



**Управление версиями**

**Версии**  
Нет предыдущих версий этого файла.



**Свойства**

Размер	Еще не сохранен
Число слайдов	1
Число скрытых слайдов	0
Название	Добавить заголовок
Теги	Добавить тег
Категории	Добавить категорию

**Связанные даты**

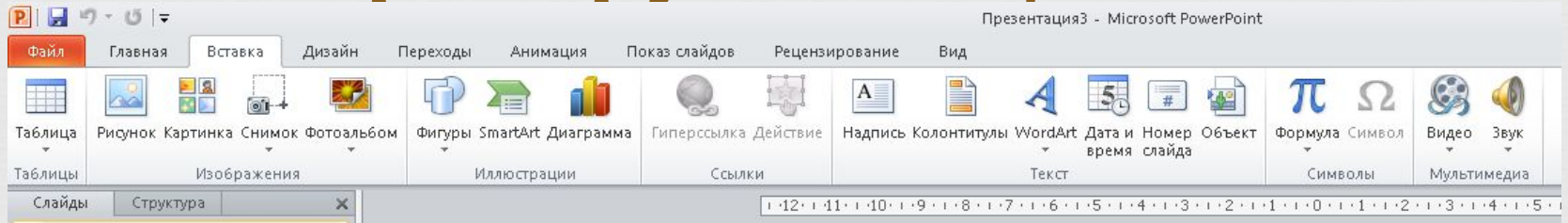
Изменен	Никогда
Создан	Сегодня, 13:16
Напечатан	Никогда

**Связанные пользователи**

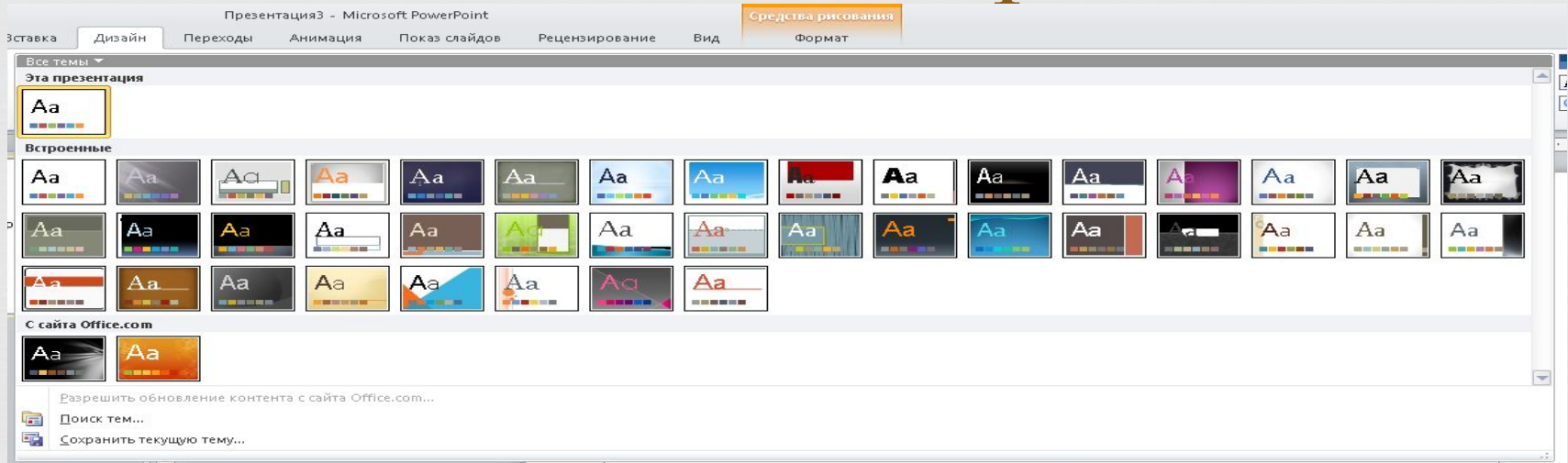
Автор	Пользователь
	Добавить автора
Кем изменено	Еще не сохранен

[Показать все свойства](#)

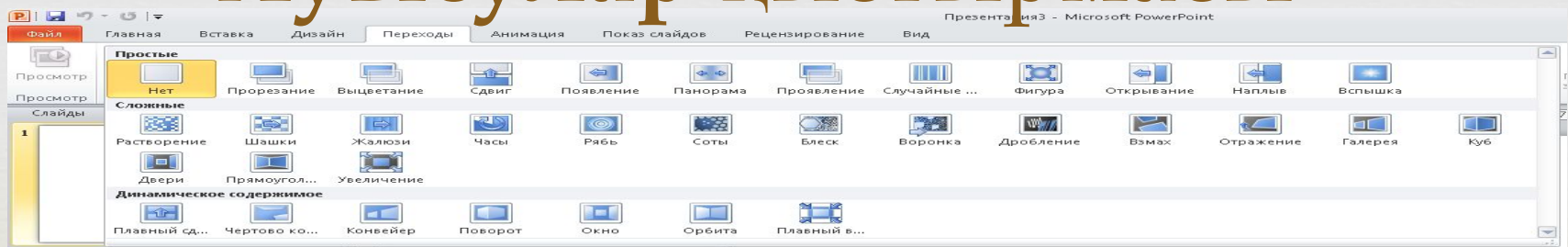
# Кірістіру қыстырмасы



# Дизайн қыстырмасы

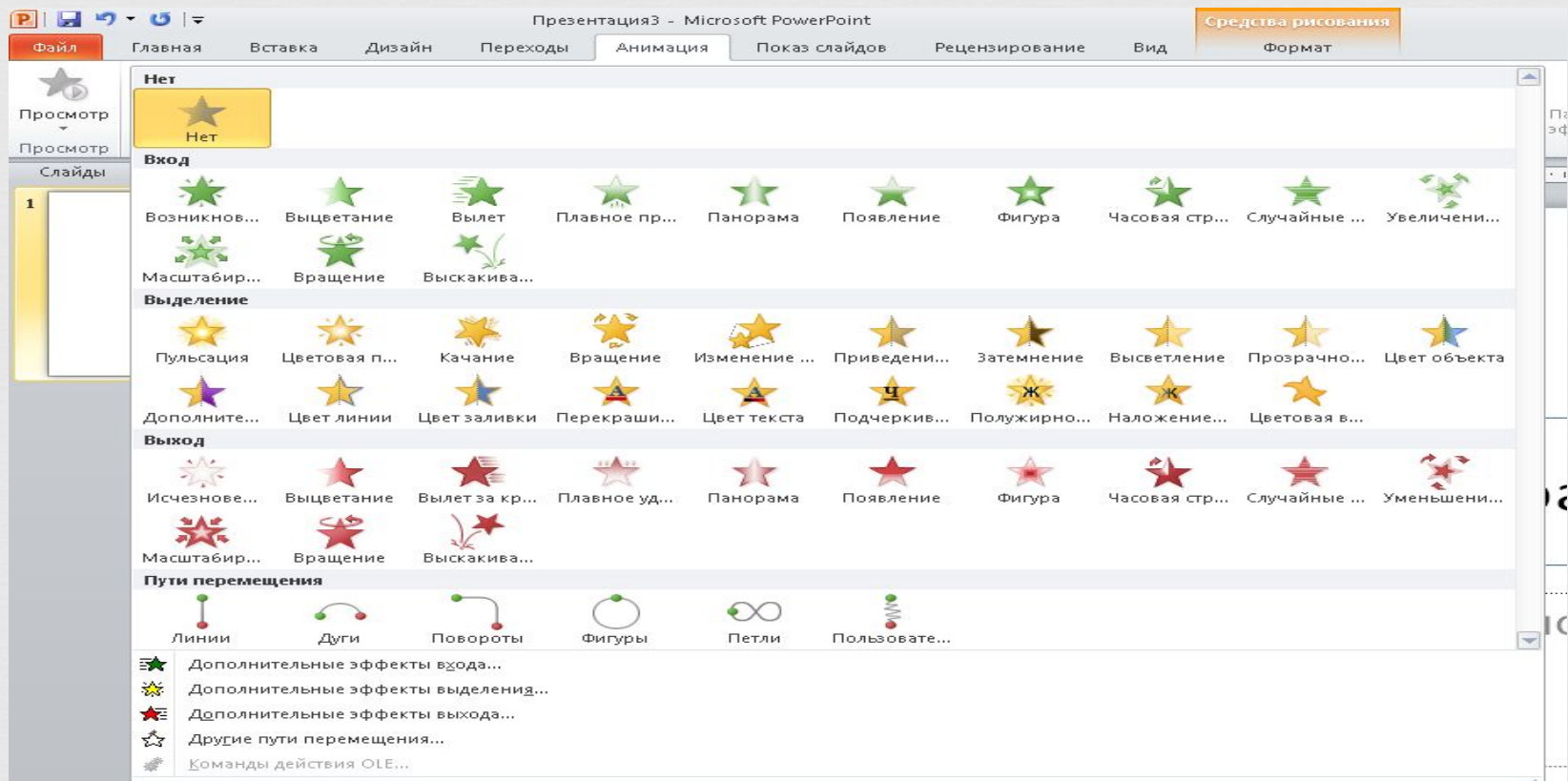


# Ауысулар қыстырмасы

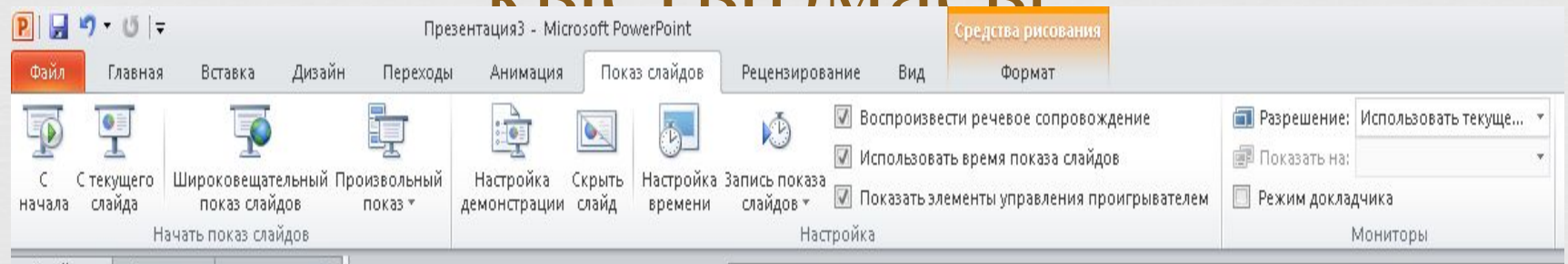




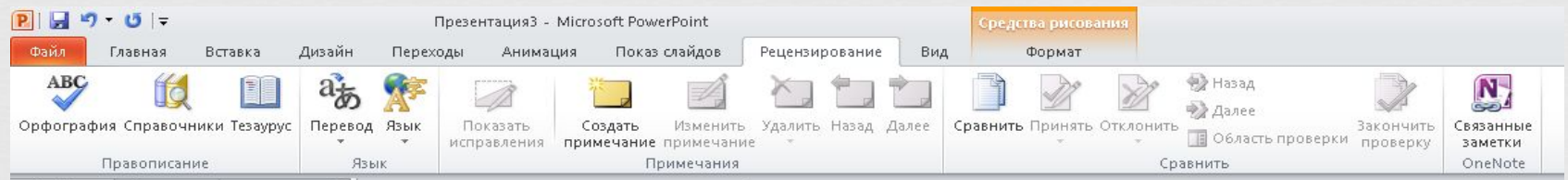
# Анимация қыстырмасы



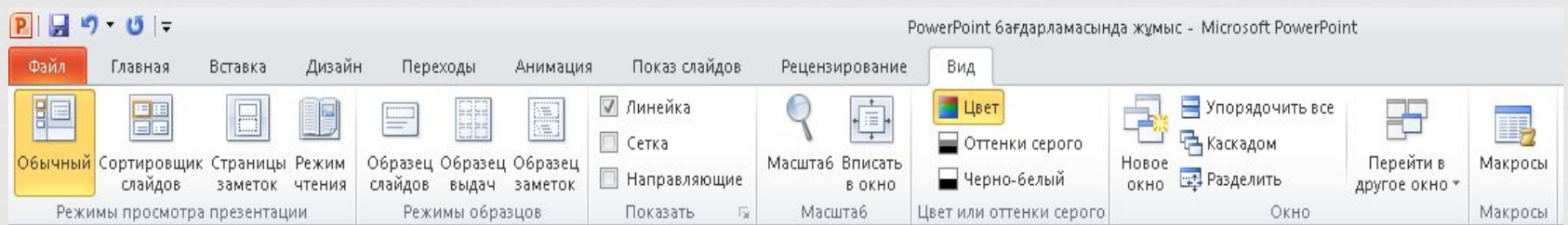
# Слайдтарды көрсету кыстырмасы



# Рецензиялау кыстырмасы



# Түр кыстырмасы



# Сабақты бекіту



- 1. Презентация қандай бағдарлама көмегімен жүзеге асырылады?
- 2. Презентацияға қандай нысандар енгізуге болады?
- 3. PowerPoint бағдарламасында слайдты экранда бейнелеудің неше режимі бар?
- 4. Презентациядағы слайдқа импорт қалай жасалады?
- 5. Слайдқа ұйымдастырылған диаграмманы қалай қояды?
- 6. PowerPoint презентациясы қандай кеңейтімге ие?
- 7. Презентацияға басқарушы батырмаларды