

Отгадай загадку

По экрану бабочка летит,
По экрану строчка бежит,
На экране падает снег,
Поток звезд осуществляет свой
бег.

Это что, мультипликация?
Нет – это компьютерная...

Тема урока:

«Создание анимации по собственному замыслу»

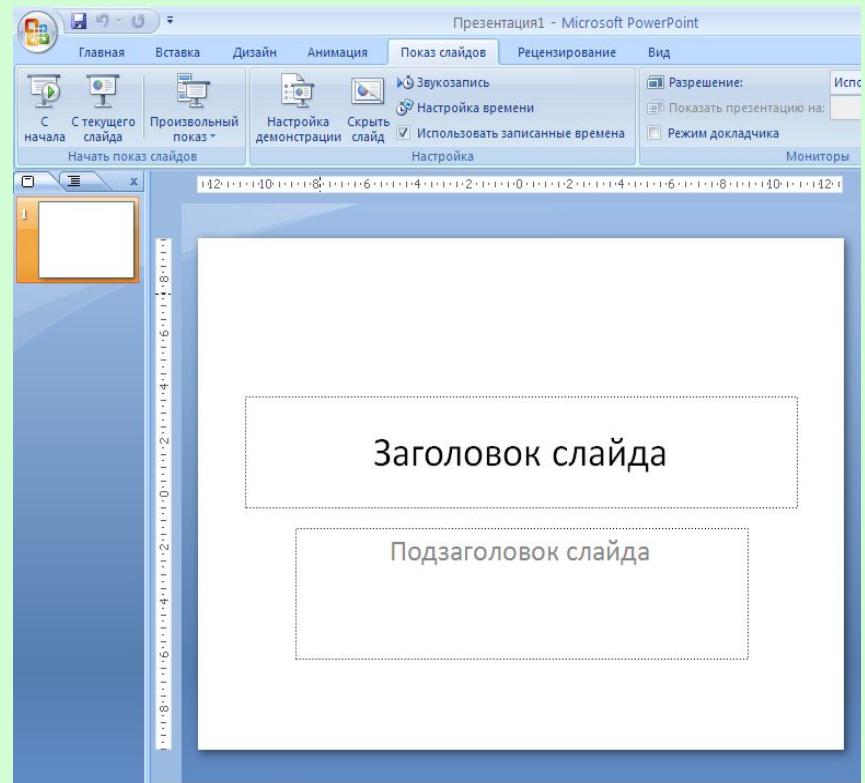
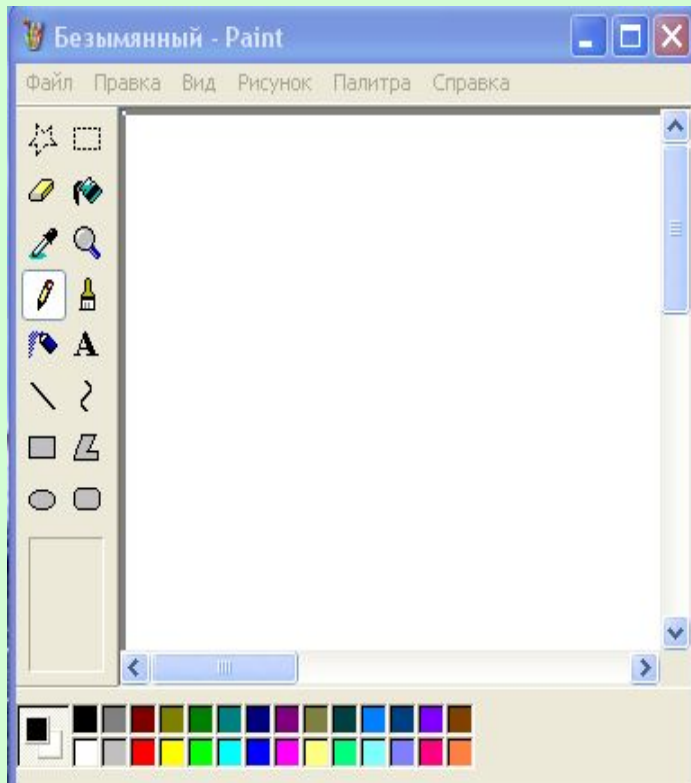


**Составь верный план
действий для создания
анимации по собственному
замыслу:**



6	Открыть компьютерную программу для создания движущихся изображений.
9	Выполнить проверку.
3	Нарисовать героя сюжета в графическом редакторе.
11	Закрыть программу для создания движущихся изображений.
8	Настроить эффекты движения.
5	Закрыть графический редактор.
1	Придумать сюжет
2	Открыть программу - графический редактор.
1	Сохранить движущееся изображение в отдельном файле.
04	Сохранить изображение героя в отдельном файле.
7	Вставить изображение героя из файла в окно программы для создания движущихся изображений

Создай анимацию по собственному замыслу



«Взаимооценивани е»

Критерии			Количество баллов по критериям
Наличие фона	да	нет	
	1 балл	0 баллов	
Анимация содержит движение	1 объект	2 и более объекта	
	1 балл	2 балла	
Анимация содержит другие эффекты	да	нет	
	1 балл	0 баллов	
Сумма баллов			


«Гимнастика для глаз»

«Рефлексия»

При создании анимации трудностей не возникло. При случае могу помочь одноклассникам


При создании анимации возникли некоторые трудности. Появились вопросы, над которыми пришлось поработать

Все непонятно. Было много затруднений



Домашнее задание:

Повторить § 12



Использованные материалы:

- Л.Л. Босова, А.Ю. Босова « Информатика 5 класс». Бином. 2013.
- Л.Л. Босова, А.Ю. Босова. Методическое пособие. 5 класс
- Л.Л.Босова, А.Ю. Босова. Электронное приложение. 5 класс
- <http://images.rambler.ru>
- <http://www.gifpark.su/NAT.htm>
- <http://metodist.lbz.ru/authors/informatika/3/>
- <http://im4-tub-ru.yandex.net/i?id=110855927-25-72>