

Тема урока:

Файлы. Работа с ними.

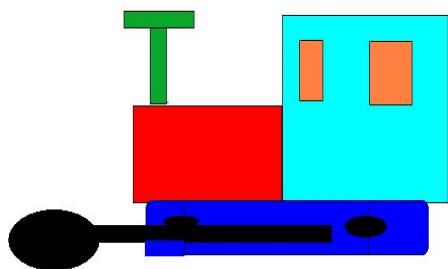


Автор: Синкевич Светлана Александровна, педагог МБОУ ДО «СЮТ», Железногорск



Электронный документ - это набор данных,
которые хранятся в памяти компьютера

Что может быть электронным документом?



😊 Это интересно

Говорят, что главной причиной изобретения телефона было то, что его изобретатель Александр Белл не знал иностранного языка.

Белл как-то заинтересовался тем, как человек издаёт звуки. Ему посоветовали прочесть книгу на немецком языке, где об этом говорилось.

Белл плохо знал немецкий язык и неправильно перевёл текст с немецкого на родной язык. В результате он «прочитал», как происходит передача звука на расстояние при помощи электричества. На самом деле этого в книге не было. Чтобы было понятнее, Белл нарисовал ещё и схему прибора для передачи человеческой речи по проводам.

Оказалось, что таким образом Белл «нечаянно» придумал телефон. Это случилось потому, что он плохо знал немецкий язык и додумал то, чего в прочитанном тексте не было.



Где хранятся электронные документы?

Электронные документы хранятся в памяти компьютера.





Когда мы создаём электронный документ с помощью компьютера, мы должны **сохранить** этот документ в его **памяти**.

В каком виде хранятся электронные документы?

Электронные документы хранятся в виде файлов

Файл — программа или данные, записанные в долговременной памяти компьютера и **имеющие имя**

Из чего состоит имя файла?

- Имя файла состоит из двух частей :

Имя файла



Имя НЕ должно содержать

\ / : * ? " < > |



Собственно имя файла

Расширение

- указывает на то какая информация, хранится в файле
(тип файла)



Мой рисунок. jpg
Колыбельная. mp3

Типы файлов (расширения)

Имя файла

Собственно имя файла




Расширение

указывает на то какая информация, хранится в файле
(тип файла)



- txt, doc, rtf - текстовые документы
- bmp, jpg, gif - графические файлы
- wav, mp3 - звуковые файлы
- avi, mp4 - видеофайлы
- exe, com - программы, готовые к запуску

- 
- txt, doc, rtf - текстовые документы
 - bmp, jpg, gif - графические файлы
 - wav, mp3 - звуковые файлы
 - avi, mp4 - видеофайлы
 - exe, com - программы, готовые к запуску

Собачка. Jpg

Колыбельная. mp3

Колыбельная. txt

Собачка. avi

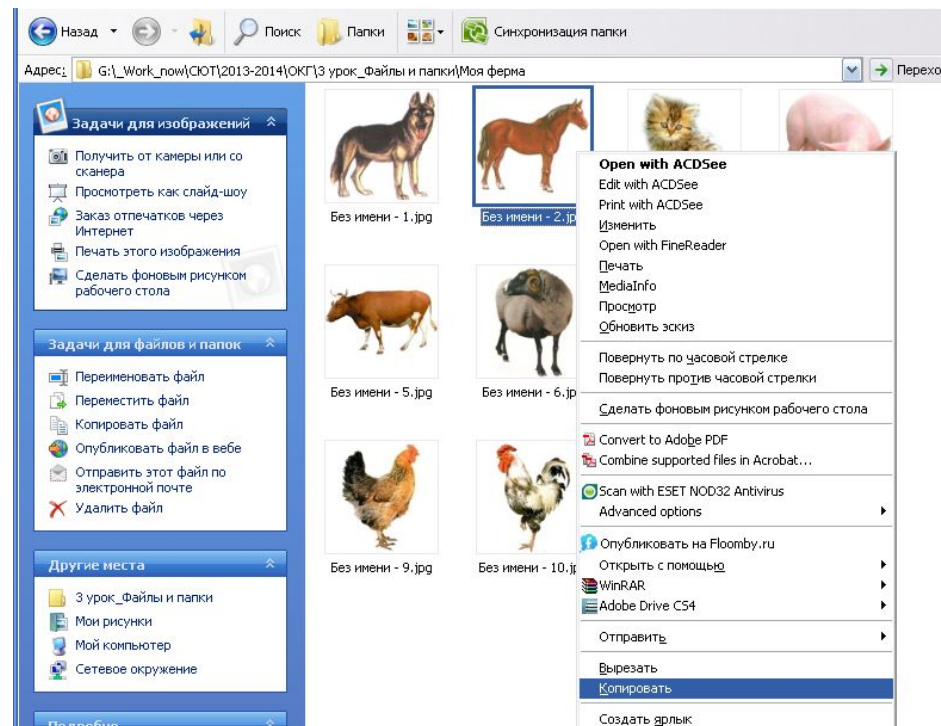
Действия с файлами

- Создать
- Сохранить
- Закрыть
- Открыть
- Переименовать
- Удалять
- Перемещать
- Копировать (создать копию)

Как выполнять действия с файлами?

Действия с файлами выполняются через **Контекстное меню**.
Для этого:

1. Выделить файл (щелкнуть левой кнопкой мыши)
2. Вызвать **Контекстное меню** (щелкнуть правой кнопкой мыши)
3. Выбрать необходимую команду



Действия с файлами

- Создать
- Сохранить
- Закрыть
- Открыть
- Переименовать
- Удалять
- Перемещать
- Копировать (создать копию)

Выполните практическую работу