A 3D puzzle with white and blue pieces is shown on a dark blue background. The puzzle pieces are arranged in a way that suggests a larger image, though the image is not fully assembled. The lighting creates a sense of depth and highlights the edges of the puzzle pieces.

Текстовые редакторы Программное обеспечение

Выполнила
учитель информатики
МБОУ ООШ №6
Богорадникова Ирина Сергеевна



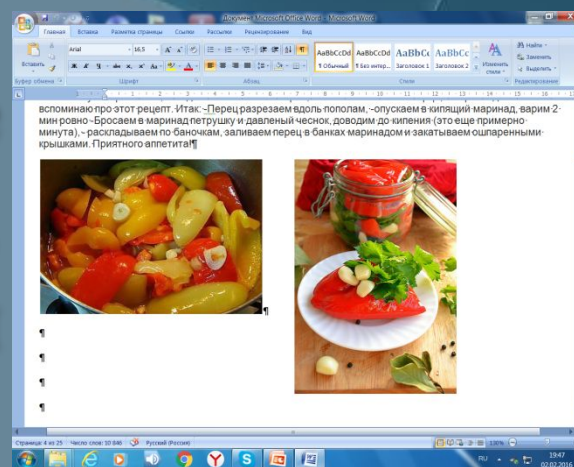
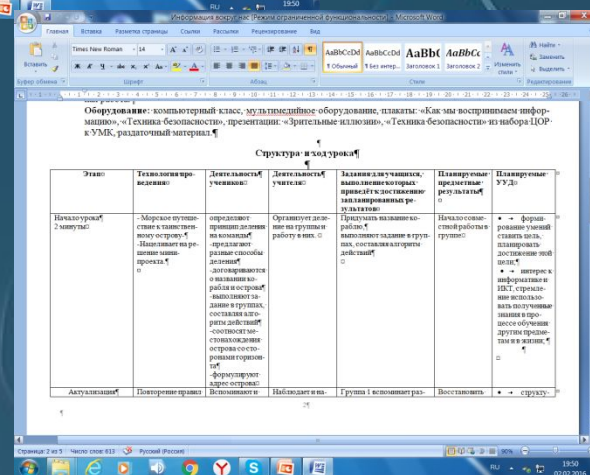
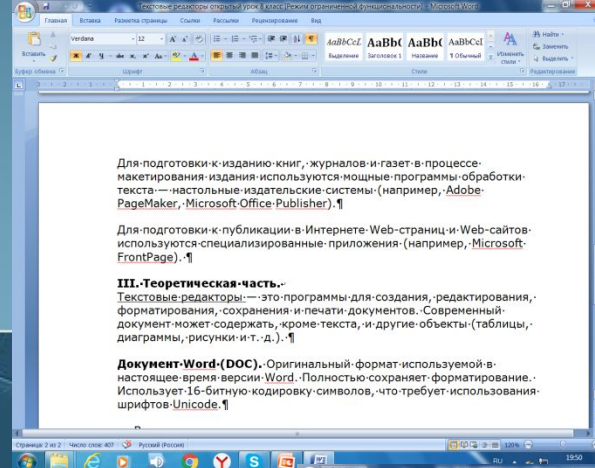
Текстовые редакторы

Для обработки текстовой информации на компьютере используются текстовые редакторы.

Блокнот
StarOffice Writer
Microsoft Word

Microsoft Office Publisher
Adobe PageMaker
Microsoft FrontPage

Текстовые редакторы — это программы для создания, редактирования, форматирования, сохранения и печати документов. Современный документ может содержать, кроме текста, и другие объекты (таблицы, диаграммы, рисунки и т. д.).





Программы для работы с текстом

Текстовые редакторы

Набор текста

Изменение шрифта

Исправление ошибок

Печать документа

Текстовые процессоры

Набор текста

Изменение шрифта

Исправление ошибок




Печать документа

Оформление документа

Вставлять рисунки, таблицы, др. объекты



Способы создания документов:

-  С помощью мастера
-  С помощью шаблонов
-  На основе пустого шаблона *Новый документ* (используется в большинстве случаев)



Ввод текста

- Ввод (набор) текста осуществляется с помощью клавиатуры;
- Место для ввода очередного символа текста указывается на экране с помощью мигающей черты – курсора.

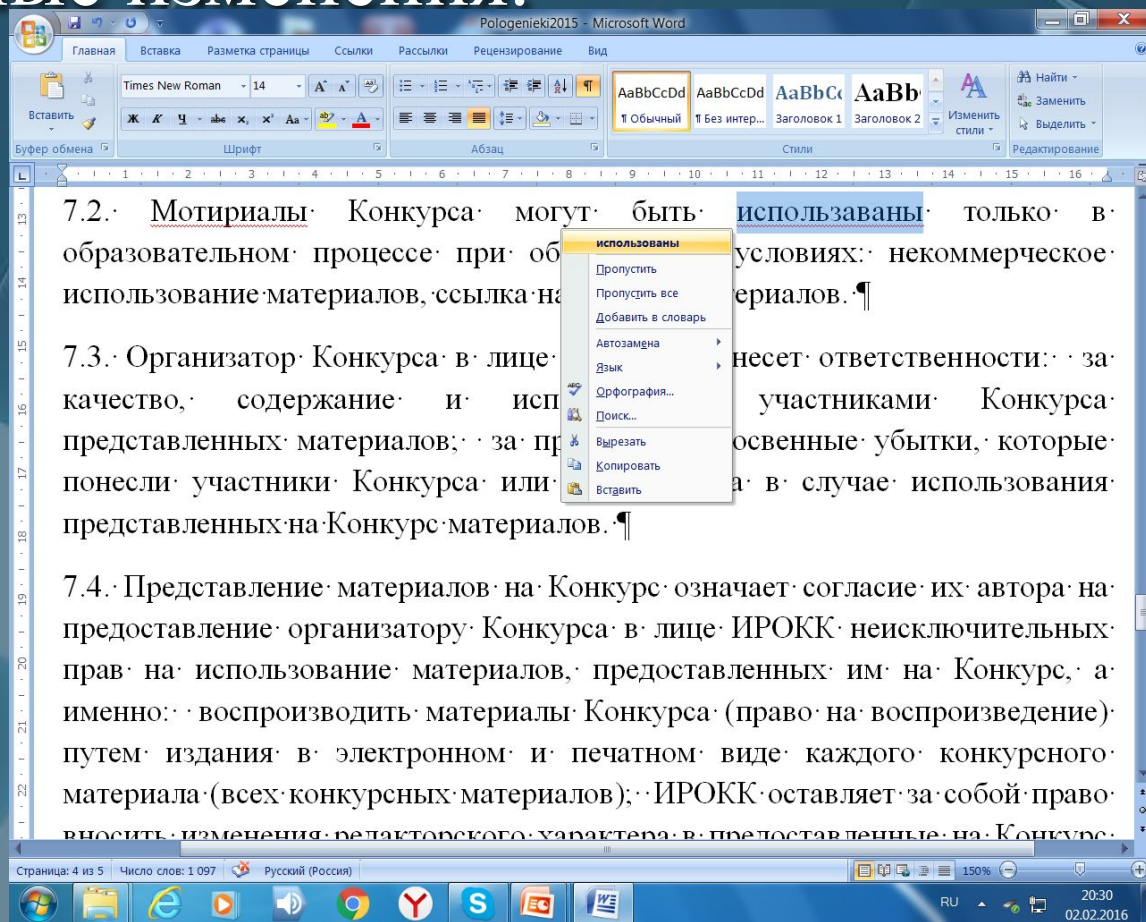


Правила ввода текста

- Там, где это нужно, используйте прописные буквы;
- Все знаки препинания, кроме тире, ставьте сразу за последней буквой слова, после знака ставится пробел. Тире выделяйте клавише (Пробел) с двух сторон.
- Ошибочный символ, расположенный справа от курсора, удаляйте клавишей (Delete), а слева от курсора – клавишей (Backspace).
- Для перехода к новому абзацу, нажмите клавишу (Enter).

Редактирование текста

При редактировании просматривается текст, чтобы исправить обнаруженные ошибки и внести необходимые изменения.




Форматирование текста

При форматировании совершаются различные операции по приданию документу такого вида, который он будет иметь на бумаге.

Выравнивание текста



по левому краю



по центру



по правому краю



по ширине

Начертание шрифта

Ж

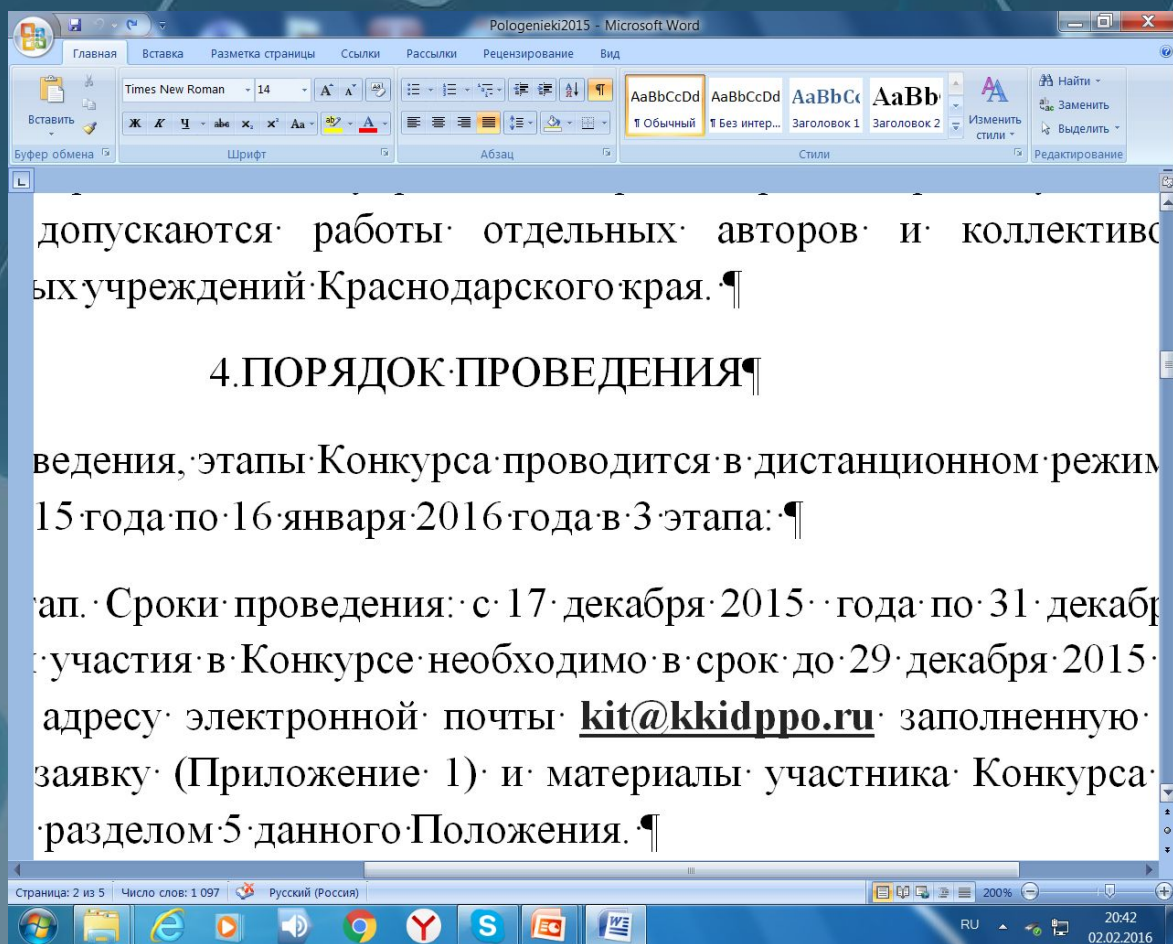
полужирный

К

курсив

Ч

подчеркнутый



Размер шрифта



размер шрифта

размер шрифта

размер шрифта

размер шрифта

Тип шрифта

тип шрифта

тип шрифта

тип шрифта

тип шрифта





Источник

- И.Г. Семакин, Л.А. Залогова, С.В. Русаков, Л.В. Шестакова «Информатика и ИКТ» 8 класс, М. Бином. Лаборатория знаний 2009 год
- <http://www.lbz.ru/> - Издательство «БИНОМ. Лаборатория знаний»