

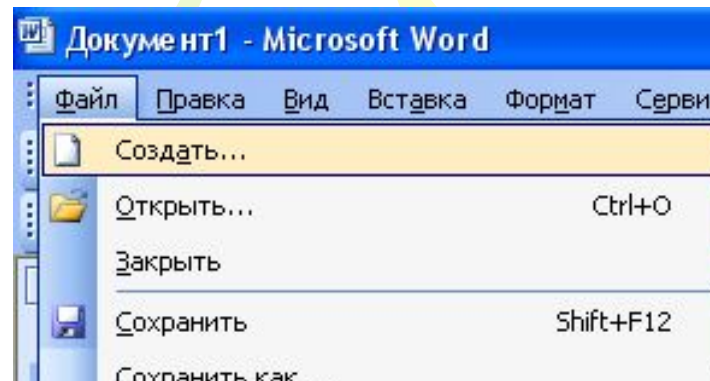


**"Наш мир есть машина,
и притом величайшая,
эффективнейшая, прочнейшая,
прекраснейшая".**

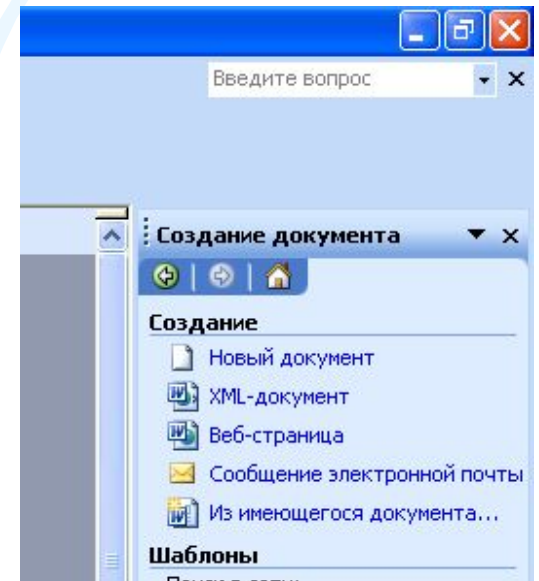
Анри Монантейль, 1599г.

Создание Web - страниц

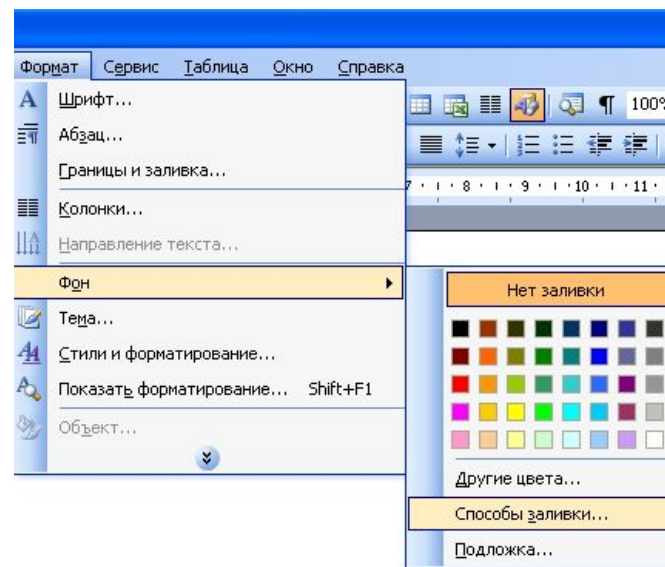
1. Открываем программу Microsoft Office Word
2. Выберем в меню Файл - > Создать



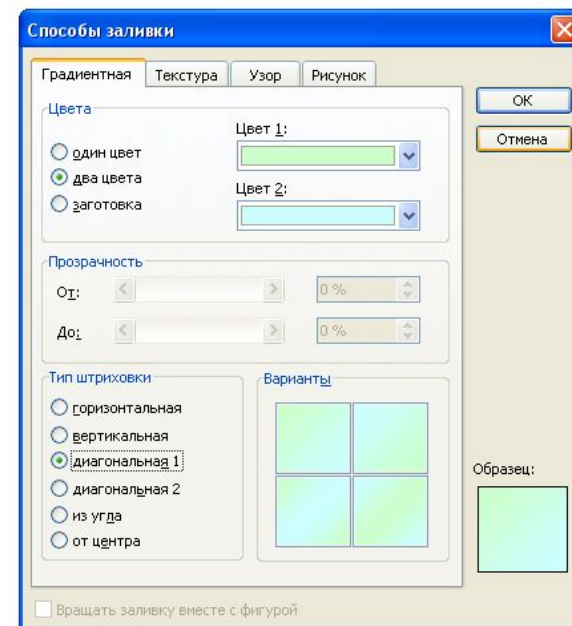
3. В открывшемся окне «Создание документа» выбираем Веб - страница



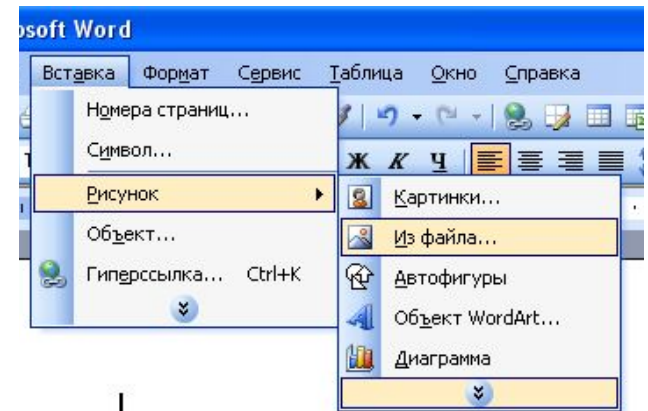
3. Выберем в меню Формат –Фон –
Способы заливки



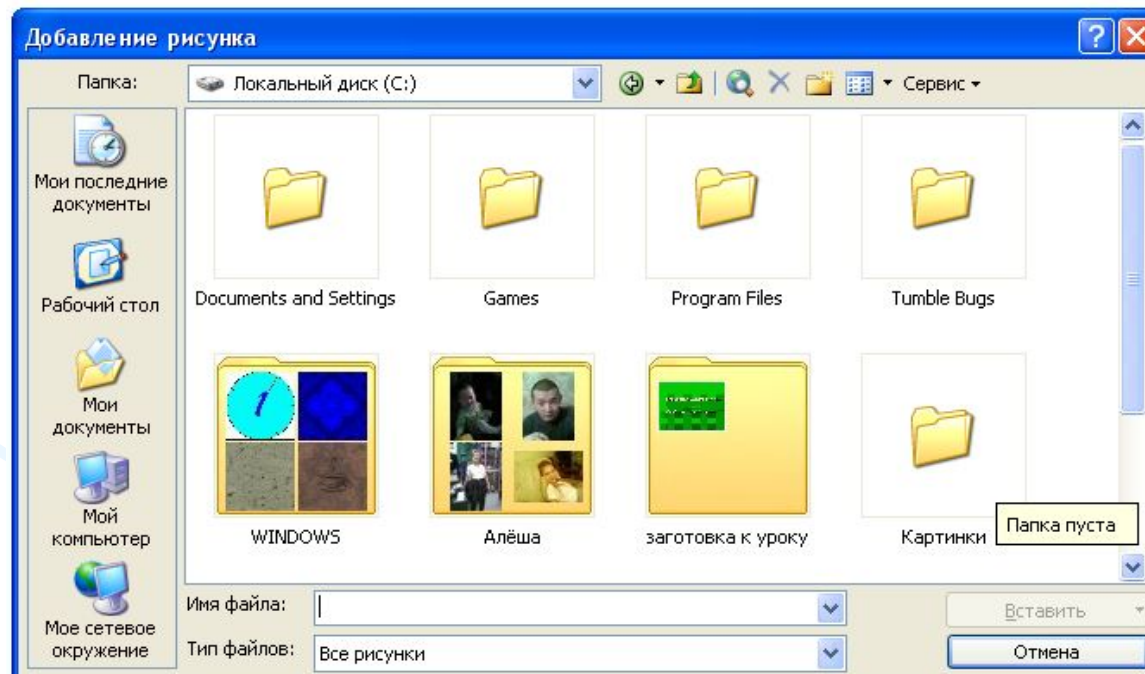
4. В открывшемся окне «Способы заливки»
выбрать два цвета на свой выбор.



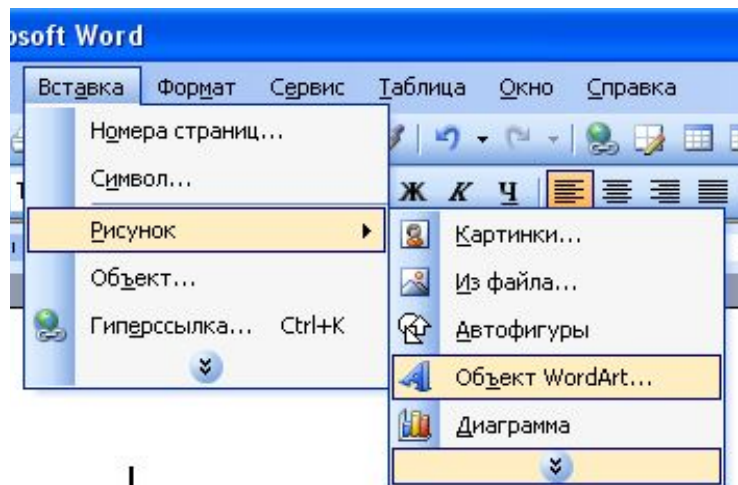
5. В меню Вставка выбрать Рисунок – Из файла



6. В открывшемся окне выбираем в поле Папка - Локальный диск (C:) - Картинки



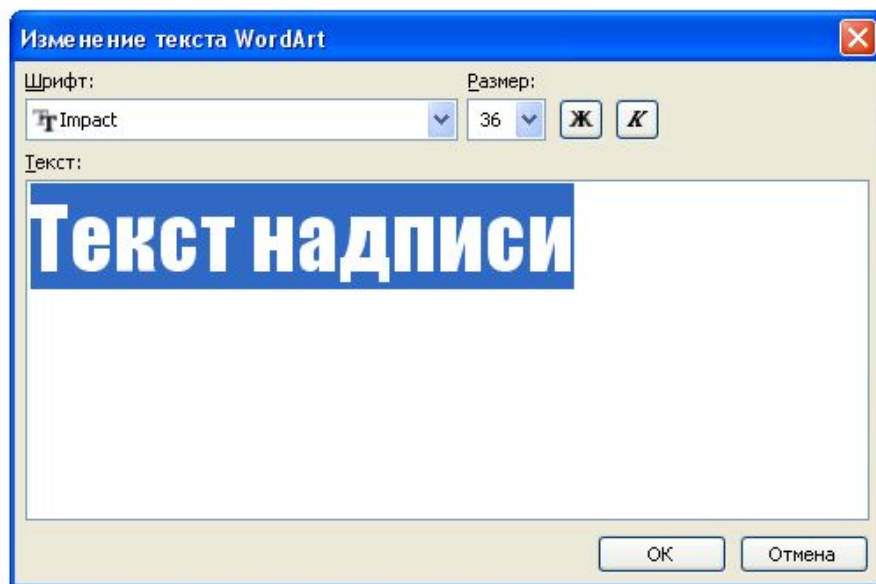
7. Выберем в меню Вставка – Рисунок – Объект WordArt для создания заголовка



8. В открывшемся окне «Коллекция WordArt» выберите нужный стиль и нажмите кнопку ОК

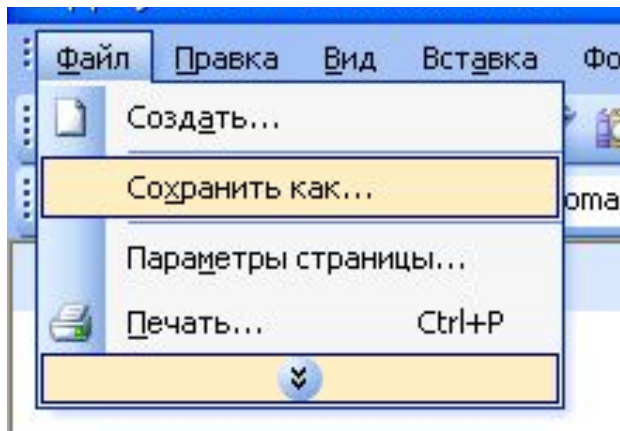


9. В следующем открывшемся окне «Изменение текста WordArt» вводим заголовок «Моя маленькая страна» и нажимаем ОК

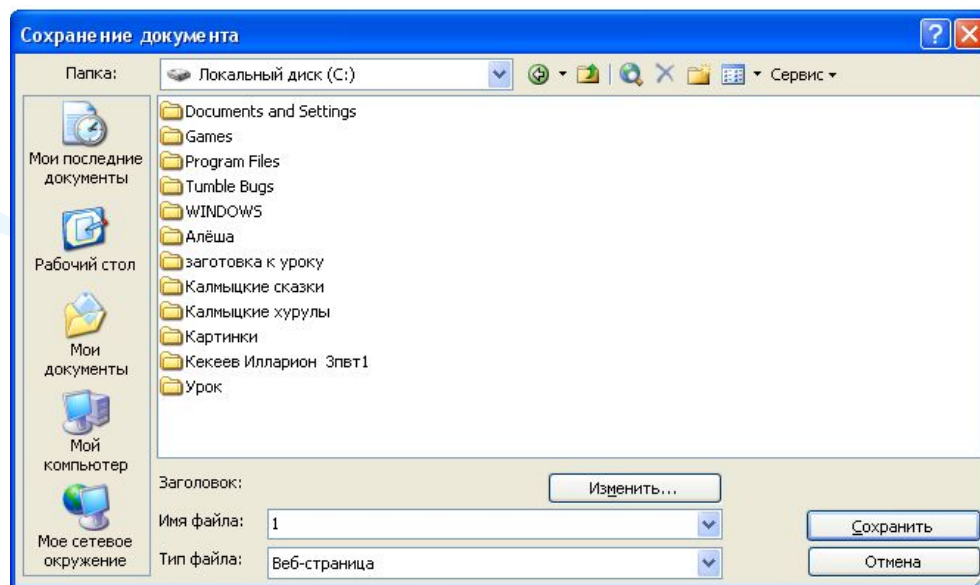



10. На данной странице вводим с клавиатуры маркированный список в один столбец: **Общество, Элиста, Видео, Галерея.**

11. В меню **Файл** нажимаем команду **Сохранить как...**



12. В открывшемся окне в поле **Папка** выбираем **Локальный диск (C)** и создаем новую папку **Урок**. Открываем папку **Урок**, вводим новое имя файлу **1**. Тип файла **Веб – страница** и нажимаем клавишу **ОК**.



Three balloons in green, blue, and purple are positioned vertically on the left side of the slide. Each balloon has a string and several small yellow triangular flags attached to it.

13. Аналогичным образом создаются Web – страницы: Общество, Культура, История Калмыкии, Видео, Религия, Спорт, Элиста, Экология. Сохраняем все страницы в одной папке Урок.