

The background of the slide features a soft-focus image of green leaves at the top, with a light green background below them that has subtle, concentric circular ripples, suggesting water. The text is overlaid on this background.

# **Сабақтың тақырыбы:**

*«PowerPoint – та презентация жасау,  
слайдтарды демонстрациялау»*

# ***Сабақтың мақсаты:***

**Power Point** – та слайдтарды безендіру, дыбыстар қою, анимация қою арқылы презентация жасай білу.

**Білімділік:** Оқушылардың дүниетанымын кеңейту, информатика пәніне қызығушылығын арттыру, мамандыққа бағыт бағдар беру.

**Дамытушылық:** Оқушылардың ой-өрісін, тіл байлығын, есте сақтау қабілеттерін дамыту.

**Тәрбиелік:** Адамгершілікке, ізеттілікке, компьютерлік сауаттылыққа тәрбиелеу





**Адамға ең алғаш білім емес-  
тәрбие беру керек**  
**Әл-Фараби**

## **Сабақтың барысы:**

- I. Ұйымдастыру кезеңі**  
**Сыныпты 2 топқа бөлу**
- II. Үй тапсырмасын қорғау**
- III. Кім жылдам? Сұрақ жауап**
- IV. Оқушылар шығармашылығы.**
- V. Өзін -өзі тексеру**
- VI. Пікір-сайыс**
- VII. Оқушыларды бағалау.**
- VIII. Үйге тапсырма беру.**





# Үй тапсырмасы





*Кім жылдам?*

*n*

*p*

*e*

*з*

*e*

*h*


*t*

*a*

*ц*

*u*

*я*

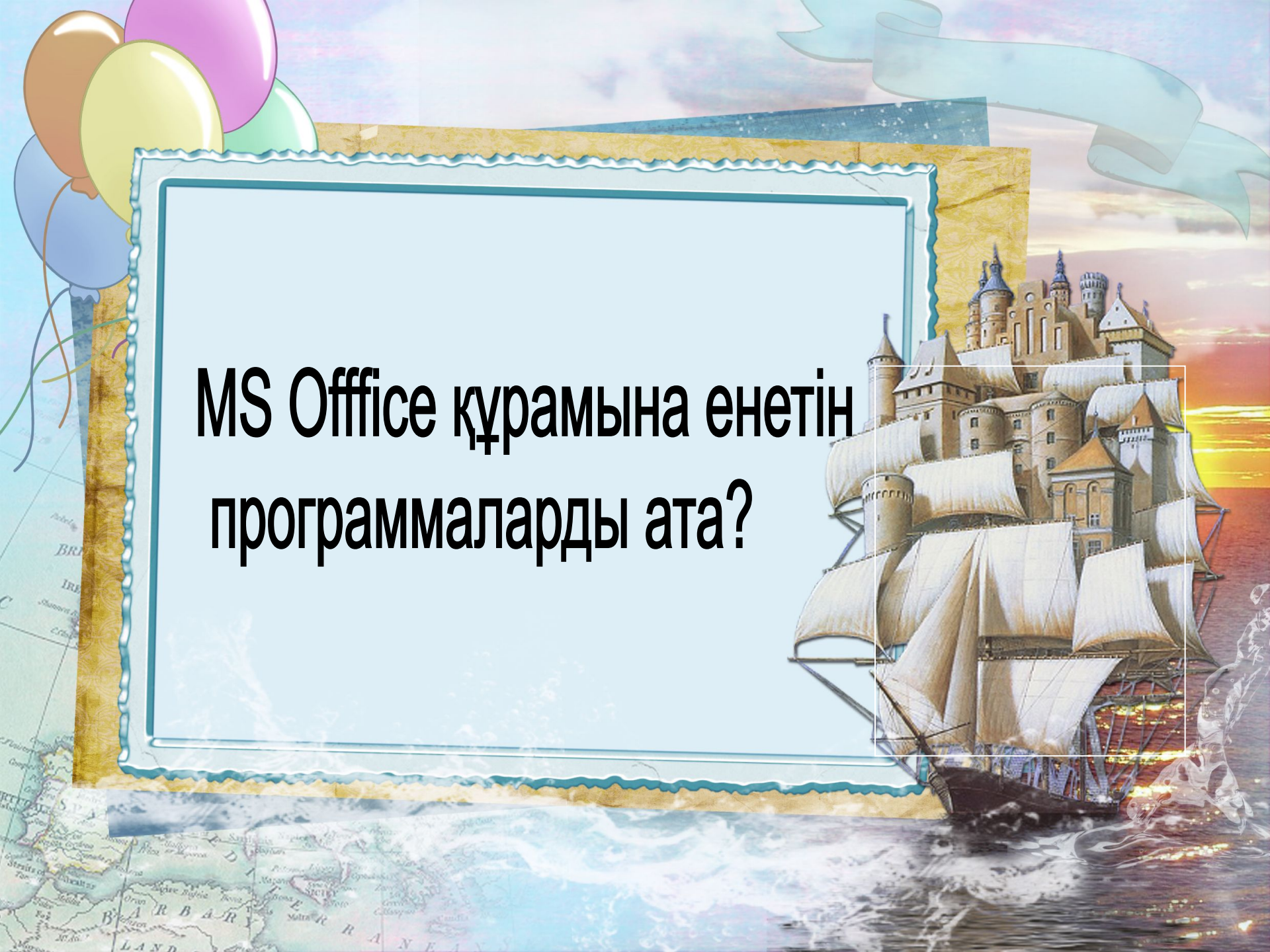




Қандай операциялық жүйе  
түрлерін білесің









**MS Office құрамына енетін  
программаларды ата?**

**Power point бағдарламасын  
қалай іске қосамыз?**






Презентация деген не?



Power point бағдарламасын қандай  
мақсаттарға қолдануға болады?





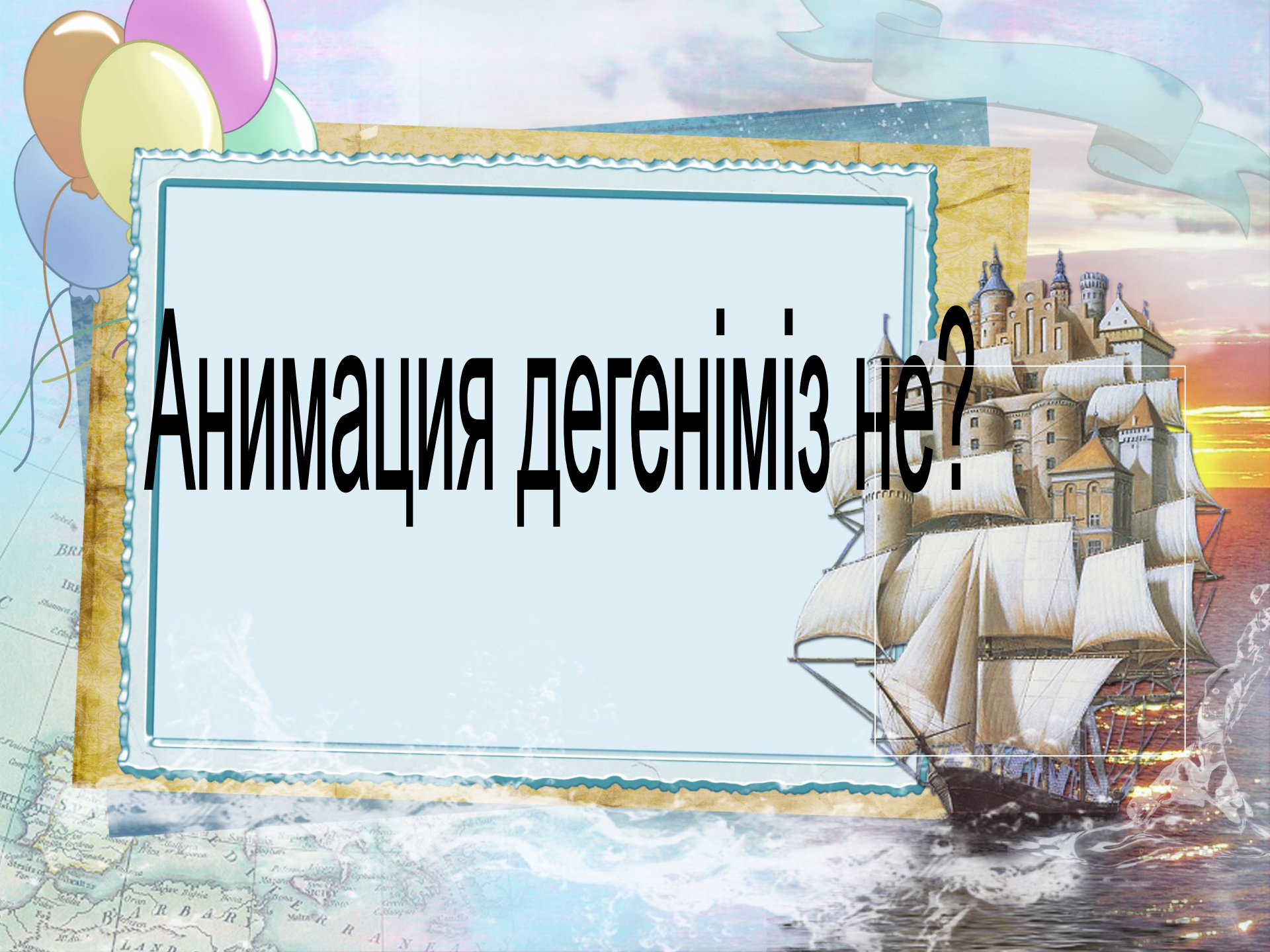


**Power point-тың қандай  
мүмкіндіктері бар ?**

Слайд дегеніміз не?







Анимация дегеніміз не?

**Презентацияны  
демонстрациялау деген не?**







**Гиперссылка  
дегеніміз не?**

# Презентацияны баспаға қалай береміз?







# *Оқушылар шығармашылығы*



**1-тапсырма:** Мерекелік құттықтау қағазын жасау.

**2-тапсырма:** Кітап мұқабасын жасау

**3-тапсырма:** Мерекелік концертке шақыру

**4-тапсырма:** Оңтүстік цирк шақырады. Жарнама жасау

**5-тапсырма:** Автомашиналар сату салоны туралы слайд жасау.

**6-тапсырма:** Слайдқа кесте құру арқылы «Ас мәзірін дайындау»



*Өзін-өзі тексеру*



**1. Power Point программасының қандай мүмкіндіктері бар?**

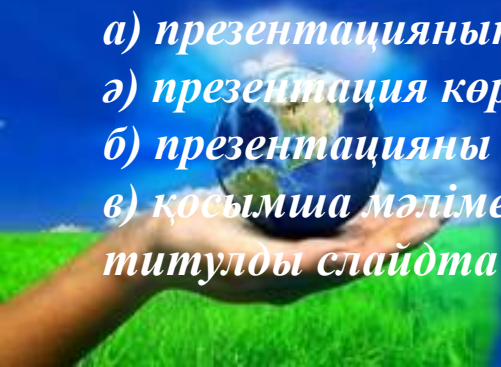
- а) слайдтар құру;**
- ә) презентация көрсетілуін автоматты түрде программалық тілге аудару;**
- б) дыбыстық және мультимедиялық мүмкіндіктерді пайдаланып, презентацияны экранда көрсету;**
- в) презентация материалдарын қағазға немесе 35 мм – лік қабыршаққа шығару.**

**2. Power Point программасында презентацияларды құрудың қандай тәсілдері бар? (қате жауабын көрсет).**

- а) автомазмұн шебері көмегімен;**
- ә) презентациялар шаблонны көмегімен;**
- б) бос презентация;**
- в) программалық тілде жазу арқылы.**

**3. Автомазмұн шеберінің бірінші қадамында қандай әрекет орындалады?**

- а) презентацияның түрі, жалпы оның тақырыптық бағыты таңдалады;*
- ә) презентация көрсету тәсілі таңдалады;*
- б) презентацияны шығару материалының форматы таңдалады;*
- в) қосымша мәліметтер: презентацияның тақырыбы, титулды слайдта жазылатын мәліметтер енгізіледі.*





4. Автомазмұн шеберінің екінші қадамында қандай әрекет орындалады?

*а) презентация түрі;*

*ә) презентацияны көрсету тәсілі таңдалады;*

*б) презентацияны шығару материалының форматы таңдалады;*

*в) қосымша мәліметтер: презентацияның тақырыбы, титулды слайдта жазылатын мәліметтер енгізіледі.*

5. Автомазмұн шеберінің қадамында қандай әрекет орындалады?

*а) презентация түрі;*

*ә) презентацияны көрсету тәсілі таңдалады;*

*б) презентацияны шығару материалының форматы таңдалады;*

*в) қосымша мәліметтер: презентацияның тақырыбы, титулды слайдта жазылатын мәліметтер енгізіледі.*

6. Автомазмұн шеберінің төртінші қадамында қандай әрекет орындалады?

*а) презентация түрі;*

*ә) презентацияны көрсету тәсілі таңдалады;*

*б) презентацияны шығару материалының форматы таңдалады;*

*в) қосымша мәліметтер: презентацияның тақырыбы, титулды слайдта жазылатын мәліметтер енгізіледі.*



**7. Слайдқа қандай объектілер енгізуге болады?**

- а) Microsoft Clip Gallery объектілерін, файлда сақталып тұрған суреттерді, сканерден көшірме;*
- ә) бір мезгілде бірнеше дыбыстық объектілерді;*
- б) енгізуге болмайды;*
- в) а мен ә жауабы дұрыс.*

**8. Слайдтар режимі қандай мүмкіндік береді?**

- а) презентацияның әр слайдын жеке қарауға ыңғайлы;*
- ә) презентацияның тек мәтіндік мазмұнын көрсетеді;*
- б) презентацияның барлық слайдтары тізбектеліп терезеде орналасады;*
- в) беттерге ескертпе, қосымша материалдар жазу мүмкіндігін береді.*





9. Құрылымды режимі қандай мүмкіндік береді?

- а) презентацияның әр слайдын жеке қарауға ыңғайлы;*
- ә) презентацияның тек мәтіндік мазмұнын көрсетеді;*
- б) презентацияның барлық слайдтары тізбектеліп терезеде орналасады;*
- в) беттерге ескертпе, қосымша материалдар жазу мүмкіндігін береді.*

10. Слайдтарды сұрыптау режимі қандай мүмкіндік береді?

- а) презентация эскиз түрінде көрінеді*
- ә) презентацияның тек мәтіндік мазмұнын көрсетеді;*
- б) презентацияның барлық слайдтары тізбектеліп терезеде орналасады;*
- в) беттерге ескертпе, қосымша материалдар жазу мүмкіндігін береді.*



# Жауаптары

1	б
2	в
3	а
4	в
5	ә
6	б
7	в
8	б
9	б
10	а







*Компьютердің  
қажеттілігі қанша?*

*Оқушыларды бағалау*







# *Үйге тапсырма*

**Слайд жасау:**

**Менің елім – Қазақстан.**

**Мен табиғатты сүйемін.**

**Менің отбасым.**

Назарларыңызға рахмет!

