


Основные параметры электронных таблиц

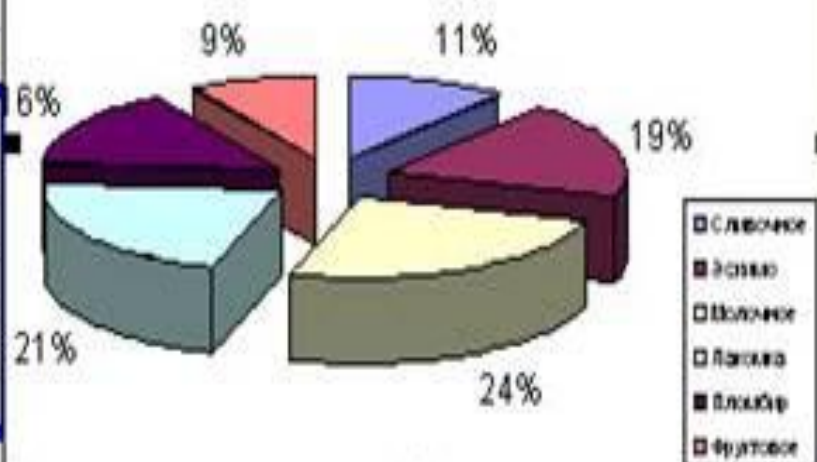
Таблицы и диаграммы.xls									
	A	B	C	D	E	F	G	H	I
1	Рост численности населения в мире (в млн. чел.)								
2	Регионы мира и весь мир		1900		1950		1990		2000
3		млн. чел.	%	млн. чел.	%	млн. чел.	%	млн. чел.	%
4	Россия, Зарубежная Европа, Северная Америка	506	31%	738	29%	1062	20%	1109	18%
5	Африка, Зарубежная Азия, Латинская Америка	1144	69%	1776	71%	4204	80%	5110	82%
6	Весь мир	1650	100%	2514	100%	5266	100%	6219	100%
7									
8									
Вычисления Динамика Лист3									

Рис. 3. Динамика изменения численности населения Земли в XX веке.

Область диа... fx

	A	B	C	D	E	F	G	H
1								
2								
3								
4	Учет продаж мороженого							
5	Марка	Количество	Сумма					
6	Сливочное	4920	27 552,00р.					
7	Эскимо	13824	48 384,00р.					
8	Молочное	21728	63 011,25р.					
9	Лакомка	9168	53 174,48р.					
10	Пломбир	12844	39 816,40р.					
11	Фруктовое	10358	21 588,15р.					
12	Итого:	72842	253 526,28р.					

Доля выручки от продаж каждого сорта за год



Microsoft Excel - Смета оборудования офиса.xls

Файл Правка Вид Вставка Формат Сервис Данные Окно Справка

Arial Cyr 10 Ж К Ч

E12 fx

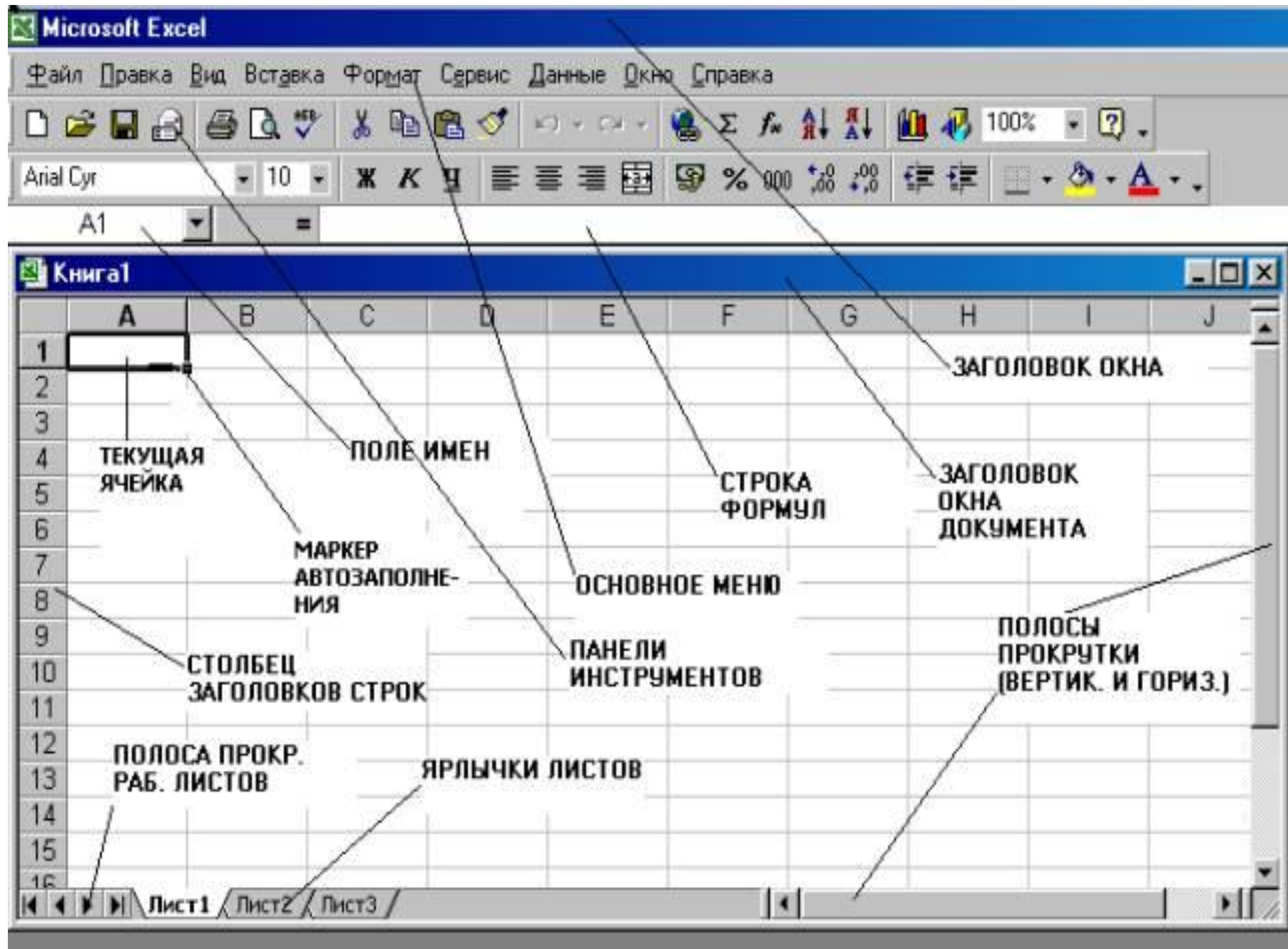
	A	B	C	D
1	Смета оборудования офиса			
2	Курс валюты	(Все)		
3	Наименование	(Первые 10...) (Условие...)	Цена	Сумма в руб.
4	Компьютер Pentium IV	1	651,4	55596,99
5	Принтер/копир/сканер	3	693	19715,85
6	Источник бесперебойного питания	5	98,5	2802,325
7	Сетевая карта	28,45	55	4694,25
8	Модем	Количество (Пустые)	60,5	1721,225
9	Бокс для дисков	(Непустые)	3	426,75
10	Итого:			84957,39

Лист1 / Лист2 / Лист3

Готово

NUM





Картины, сделанные в табличном редакторе MS Excel.





- **Задание1:** В диапазон A1:B3 введите любые числа, выделите их, щелкните правой клавишей мыши по выделенному, возьмите формат ячеек, во вкладке число выберите числовой формат, самостоятельно поменяйте его на денежный.
- **Задание2:** в ячейке A4 запишите слово **Школа**, в ячейке B4 напишите **Наша школа**, но слова должны располагаться в две строки в одной ячейке, для перехода на следующую строку в ячейке воспользуйтесь сочетанием клавиш Alt+Enter.
- **Задание3. Формулы.** Формула должна начинаться со знака равно и может включать в себя числа, имена ячеек, функции и знаки математических операций. Однако в формулу не может входить текст.

Например, формула = A1 + B1 обеспечивает сложение чисел, хранящихся в ячейках A1 и B1, а формула = A1*5 – умножение числа, хранящегося в ячейке A1, на 5.