

Презентация

Урок "Знакомство с компьютером"

Техника безопасности



1. Не трогать руками провода и части машины.
2. Не трогать розетки.
3. Аккуратно обращаться с клавиатурой и мышью.
4. Не заслонять вентиляционное отверстие компьютера.
5. Не разбирать компьютер.
6. Расстояние от монитора до глаз больше вытянутой руки.
7. При неисправности компьютера сообщить учителю.

История создания



Точно сказать где и когда был создан первый компьютер, по моему, никто не может. Ведь даже счёты можно было считать компьютером. Слово «Компьютер» - означает в переводе «*вычислитель*». Необходимость в компьютере возникла очень давно, ведь тысячи лет назад люди использовали для проведения различных расчётов палочки, камешки и тд.

Для чего обычно используют компьютер?



1. Компьютерные игры.

Современные игры не только доставляют массу удовольствия, но и развивают многие полезные навыки.

2. Мультимедийные программы.

Воспроизведение музыки; кино; путешествие по библиотекам; изучение языков; истории; литературы и др.

3. «Серьёзные» программы.


Работа с текстами; финансовые расчёты; проектирование и др.

4. Мировая компьютерная сеть.

Вы можете почувствовать себя гражданином планеты, общаться с людьми, быть в курсе любых событий.

Прогресс и компьютер

Все знают, что за компьютером будущее, что без него нам будет очень неуютно в XXI веке. Покупая компьютер, вы как бы нанимаете на работу несколько десятков лучших специалистов мира, умеющих интересно рассказать обо всём на свете, развлечь интересной и умной игрой.



Предназначение устройств

Предназначение устройств



Монитор.

Монитор компьютера предназначен для вывода на экран текстовой и графической информации.



Системный блок.

Микропроцессор – «Мозг» - электронное устройство выполняющее все вычисления и обработку информации.

Предназначение устройств



Клавиатура.

Клавиатура – это панель с клавишами. Служит для ввода текстовой информации и отдельных операций.



Мышь.



Мышью называется манипулятор для ввода информации на компьютер, имеет колесо прокрутки для пролистывания страниц в текстовом редакторе.

Дополнительные устройства


Принтер, или печатающее устройство.

Служит для вывода информации, рисунков, графиков, фотографий на бумагу.

Есть матричные, струйные и лазерные принтеры.



ПРАВИЛА ВКЛЮЧЕНИЯ И ОТКЛЮЧЕНИЯ КОМПЬЮТЕРА



Включение.

Включить все дополнительные устройства (принтер, сканер, колонки).

Включить монитор.

Включить системный блок.

Выключение.

Закрыть все работающие программы и открытые окна.

Нажать кнопку ПУСК и выбрать команду Завершение работы...

