



Онлайн сервис



**автор: Холявко О.И.
учитель начальных классов
МБОУ СОШ №6**

LearningApps.org - это сервис для создания интерактивных учебно-методических пособий по разным предметам для поддержки обучения и процесса преподавания с помощью интерактивных модулей.



Возможности сервиса

- Использование готовых заданий-тренажеров (*доступно без регистрации*).
- Создание новых заданий-тренажеров на основе готовых.
- Создание заданий на основе имеющихся шаблонов.
- Получение текстовых ссылок на задания и в виде QR-кода, кода для вставки на веб-страницу (*доступно без регистрации*).
- Сохранение на ПК для использования задания оффлайн.
- Публикация в соцсетях (*доступно без регистрации*).
- Создание рабочего пространства для работы с классом.
- Использование инструментов для работы и совместной работы (*с некоторыми готовыми*

Ссылка для входа на сервис
<http://learningApps.org>



Установить русский язык



LearningApps.org


Поиск

Все упражнения

Новое упражнение

Подать заявку

- ▶ Что такое LearningApps.org?
- ▶ Показать помощь
- ▶ Каталог ссылок
- ▶ Календарь событий



Твиты

 **Quentin Colombo**
@colombo_quentin
@zecalvin @nicoguitare pour
: learningapps.org

 **Daily Lounge**
@DailyLounge
Missed our #LearningApps chat this week? Replay it now for info on continuing #education with #tech (at any age!): ow.ly/zxxKC

Написать новый твит...



Подать заявку

The image shows a screenshot of the LearningApps.org website. A red arrow originates from the text 'Подать заявку' at the top left and points to a button labeled 'Подать заявку' in the top right corner of the website. A login modal is open in the center, with a red arrow pointing to the 'Логин' button. The modal contains the text 'Войдите под вашим аккаунтом.', a user icon, input fields for 'Логин / E-Mail' and 'Пароль', and a 'Логин' button. Below the modal are links for 'Создать новый аккаунт.' and 'Забыл пароль'. The website header includes the LearningApps.org logo, a search bar, and a language selector. The left sidebar has a menu with links like 'Что такое LearningApps.org?', 'Показать помощь', 'Каталог ссылок', and 'Календарь событий'. The bottom left shows a Twitter feed with tweets from Quentin Colombo and Daily Lounge.

LearningApps.org

Поиск

Все упражнения

Что такое LearningApps.org?

Показать помощь

Каталог ссылок

Календарь событий

Твиты

Quentin Colombo
@colombo_quentin
@zecalvin @nicoguitare pour e
: learningapps.org

Daily Lounge
@DailyLounge
Missed our #LearningApps chat this week? Replay it now for info on continuing #education with #tech (at any age!): ow.ly/zxxKC

Написать новый твит...

Войдите под вашим аккаунтом.

Логин / E-Mail

Пароль

Логин

Создать новый аккаунт.

Забыл пароль

Подать заявку

Создать новый аккаунт

LearningApps.org

Поиск

Все упражнения

Подавать заявку

- ▶ Что такое LearningApps.org?
- ▶ Показать помощь
- ▶ Каталог ссылок
- ▶ Календарь событий

Твиты

Quentin Colombo
@colombo_quentin
@zecalvin @nicoguitare pour e
: learningapps.org

Daily Lounge
@DailyLounge
Missed our #LearningApps chat this week? Replay it now for info on continuing #education with #tech (at any age!): ow.ly/zxxKC

Написать новый твит...

Создать новый аккаунт.

Имя пользователя

ElenaPrekrasnau

E-Mail

celishheva-elena2@mail.ru

Пароль

.....

Повторение

.....

Код безопасности

WS4AmZ WS4AmZ

Создать konto

Прекратить

Стране ученых роков

your ideas

10 августа

Вход в аккаунт

LearningApps.org

Поиск

Все упражнения

Здесь Вы найдете разные виды упражнений. Попробуйте что-то новое, благодаря вашей работе.

←

5 Click

Reset

Выбор

Распределение

Викторина

Викторина с выбором правильного ответа

Выделить слова

Кто хочет стать миллионером?

Игра "Парочки"

Классификация

Классификация

Найти на карте

Найти пару

Пазл "Угадай-ка"

Войдите под вашим аккаунтом.

celishheva-elena2@mail.ru

.....

Логин

Создать новый аккаунт.

Забыт пароль

Подать заявку

Вы также могли создать свои, научиться

не только картинок, но и

Создать Игра "Парочки"

Зайн-игры

Инструменты

Викторина для нескольких игроков

Где находится это?

Смешайте

Игра Вызова

Пазлы

Mindmap

Ноутбук

QikPad

Аудио / видео контент

Голосование

После входа в аккаунт нажимаем кнопку «Все упражнения»

LearningApps.org

Настройки аккаунта: охапах

Поиск

Все упражнения

Новое упражнение

Мои классы

Мои приложения

Для начинающих — Профессиональное образование и повышение квалификации

Категория: Человек и окружающая среда

Ступени:

- Автомобили
- Времена года
- Дикие животные
- Домашние животные
- Дошкольники
- Духовные ценности
- Животные
- Игрушки
- Космос
- Насекомые
- Общее развитие
- Общество
- Овощи и фрукты
- Окружающий мир
- Ориентация в пространстве
- Питание
- Природа
- Природные явления
- Профессии
- Птицы
- Растения
- Семья
- Транспорт
- Человек
- Экологическая культура
- Экология
- правовое воспитание

Животные

Загадки. Рождество

транспорт

ВРЕМЕНА ГОДА

Чувства

Этажи леса (проверь себя!)

Ребусы о животных

Организм человека

Домашние животные

Весёлые уроки по правилам дорожного

18:43 06.01.2017

Выбираем учебный предмет и игру

Скриншот веб-сайта LearningApps.org. В браузере (Яндекс) отображается URL: <https://learningapps.org/index.php?page=4&u=&cate>. Вверху сайта логотип LearningApps.org, флажки языков, ссылка на настройки аккаунта (охапах) и меню: Поиск, Все упражнения, Новое упражнение, Мои классы, Мои приложения.

Категория: Человек и окружающая среда. Ступени: Для начинающих — Профессиональное образование и повышение квалификации.

Список тем:

- Автомобили
- Времена года
- Дикие животные
- Домашние животные
- Дошкольники
- Духовные ценности
- Животные
- Игрушки
- Космос
- Насекомые
- Питание
- Природа
- Природные явления
- Профессии
- Птицы
- Растения
- Семья
- Транспорт
- Человек
- Экологическая культура
- Экология
- правовое воспитание

Выбор темы: Животные. Выбор игры: Домашние животные.

Дополнительные игры:

- Животные
- Загадки. Рождество
- транспорт
- ВРЕМЕНА ГОДА
- Чувства
- Этажи леса (проверь себя!)
- Ребусы о животных
- Организм человека
- Домашние животные
- Весёлые уроки по правилам дорожного

Системный трей: Windows, браузеры, часы 18:43, дата 06.01.2017.

Нажимаем кнопку «Создать подобное приложение»

Скриншот веб-интерфейса приложения на сайте <http://learningapps.org/1858600>. В браузере отображается страница с заголовком «ВРЕМЕНА ГОДА» и датой «2015-11-22».

На странице представлено четыре иллюстрации времен года:

- ЗИМА: Иллюстрация зимнего пейзажа с снежным домом, деревьями и снеговиком.
- ВЕСНА: Иллюстрация весеннего пейзажа с цветущим домом, деревьями и солнцем.
- ЛЕТО: Иллюстрация летнего пейзажа с зеленым домом, деревьями и солнцем.
- Осень: Иллюстрация осеннего пейзажа с домом, деревьями и падающими листьями.

В центре экрана находится белая карточка с надписью «Октябрь».

В нижней части экрана расположены две кнопки:

- Кнопка «Создать подобное приложение» (с иконкой чек-листа), на которую указывает красная стрелка.
- Кнопка «Запомнить и положить в МОИ упражнения» (с иконкой закладки).

В правом нижнем углу экрана видна панель задач Windows с часами (18:40) и датой (06.01.2017).

В готовый шаблон вносим свои изменения, а именно свои задания или вопросы

Название приложения

ВРЕМЕНА ГОДА

Постановка задачи

Введите задание для этого упражнения. Оно будет появляться при запуске. Если Вам не нужно это, оставьте поле пустым.

Распредели месяца по временам года.

Описание

Поле приложения (от 2 до 4 групп) разделяется на зоны, фоном могут служить изображения или текст. Каждый элемент нужно отправить в соответствующее поле.

Группа 1 Задний фон:

Выберите картинку Размер: 320 x 175 редактировать

Указание: ЗИМА

Группа 1 Элемент 1:

Выберите картинку Размер: 1000 x 625 редактировать Указание:

Группа 1 Элемент 2:

Выберите картинку Размер: 1000 x 625 редактировать Указание:

Группа 1 Элемент 3:

Выберите картинку Размер: 1000 x 625 редактировать Указание:

+ Добавить следующий элемент

Установить и показать в предварительном просмотре

Обратная связь

Введите здесь текст, который будет появляться, если найдено верное решение!

Молодец!

Помощь

Создайте некоторые подсказки, как решить задание. Они могут быть доступны пользователю через небольшой значок в верхнем левом углу. В противном случае оставьте это поле пустым.

▶ Установить и показать в предварительном просмотре.

О сайте LearningApps.org Информация Защита авторских прав и данных Help translating

Сохранить приложение

http://learningapps.org/create?new=86&from=pcog Я леарнинг апс — Яндекс: наш... LearningApps.org - создан...

Страница Безопасность Сервис

ВРЕМЕНА ГОДА

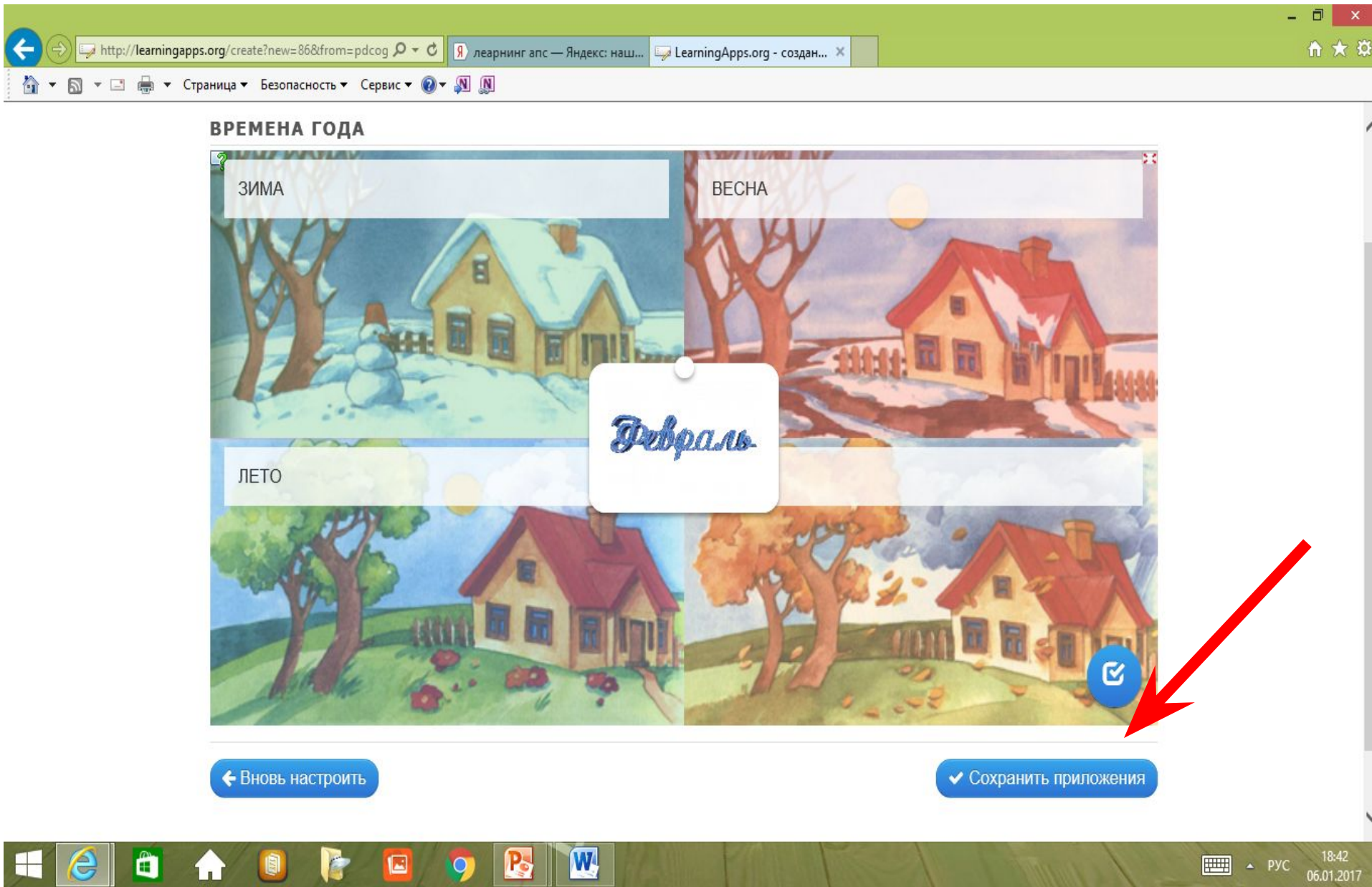
ЗИМА ВЕСНА

ЛЕТО

Февраль

✓ Сохранить приложения

← Вновь настроить



Созданное приложение сохраняется в «Мои приложения»

The screenshot shows the LearningApps.org website in a browser. The address bar displays the URL `http://learningapps.org/display?v=pd682vwct17`. The page title is "леарнинг апс — Яндекс: наш...". The browser's address bar also shows "ВРЕМЕНА ГОДА".

The LearningApps.org logo is visible at the top left. The navigation bar includes a search bar, "Все упражнения", "Новое упражнение", "Мои классы", and "Мои приложения". A red arrow points from the title "«Мои приложения»" to the "Мои приложения" link in the navigation bar.

The main content area is titled "ВРЕМЕНА ГОДА" and features a task titled "Задание" with the instruction "Распредели месяца по временам года." and an "OK" button. The task is divided into four sections: "ЗИМА" (Winter), "ВЕЩА" (Spring), "ЛЕТО" (Summer), and "ОСЕНЬ" (Autumn). Each section has a corresponding illustration of a house and trees.

A confirmation message box is displayed on the right side of the screen, stating: "Твое упражнение было успешно сохранено! Теперь ты можешь его найти у себя в сохраненном варианте.и если необходимо, снова исправить или дополнить." (Your exercise was successfully saved! Now you can find it in your saved version. And if necessary, you can correct or supplement it again.)

The Windows taskbar at the bottom shows the Start button and several application icons, including Internet Explorer, Google Chrome, and Microsoft Word. The system clock in the bottom right corner shows the time 18:46 and the date 06.01.2017.

Мои приложения

The screenshot shows the 'Мои приложения' (My Applications) page on LearningApps.org. A red arrow originates from the title 'Мои приложения' and points to a specific application card titled 'ВРЕМЕНА ГОДА' (Seasons of the Year), which features a winter scene illustration.

URL: <http://learningapps.org/myapps.php>

Navigation: Поиск, Все упражнения, Новое упражнение, Мои классы, Мои приложения

Поделитесь Вашими приложениями с другими: <http://learningapps.org/user/oxanax>

Applications:

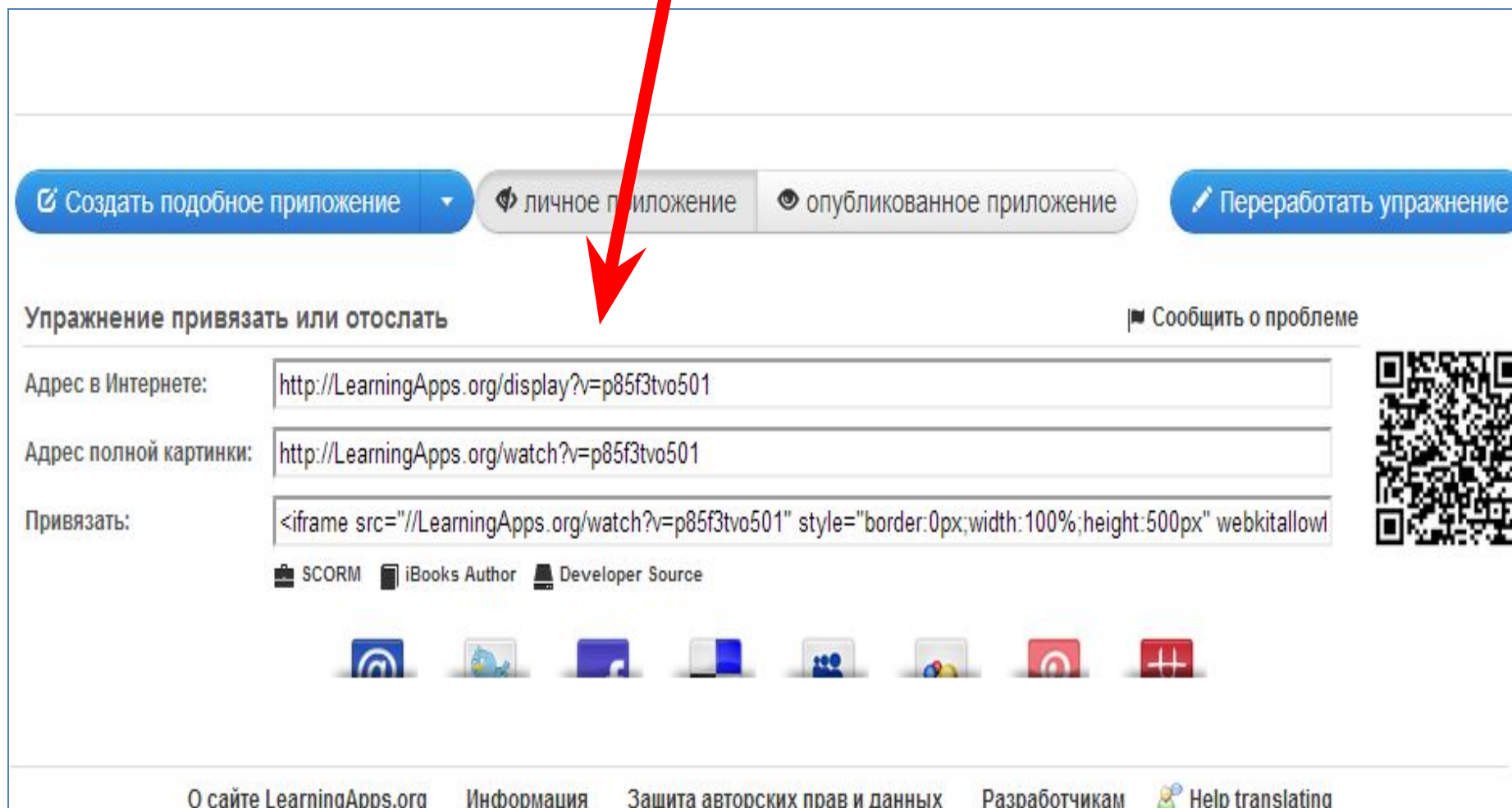
- русский (4)
- Религия (1)
- математика (2)
- окружающий (1)
- ВРЕМЕНА ГОДА** (highlighted by red arrow)

Мои классы:

- 4г (24)
- ОРКиСЭ (4)

Taskbar: Windows, Internet Explorer, Mail, Home, Calendar, Photos, Google Chrome, PowerPoint, Word, System tray (18:47, 06.01.2017)

Ссылки на созданное приложение



Создать подобное приложение | **личное приложение** | опубликованное приложение | Переработать упражнение

Упражнение привязать или отослать | Сообщить о проблеме

Адрес в Интернете:

Адрес полной картинки:

Привязать:

Категории упражнений

Выбор

- Викторина
- Викторина с выбором правильного ответа
- Выделить слова
- Кто хочет стать миллионером?
- Слова из букв

Распределение

- Игра "Парочки"
- Классификация
- Классификация
- Найти на карте
- Найти пару
- Пазл "Угадай-ка"
- Соответствия в сетке
- Сортировка картинок
- Таблица соответствий

Последовательность

- Расставить по порядку
- Хронологическая линейка

Заполнение

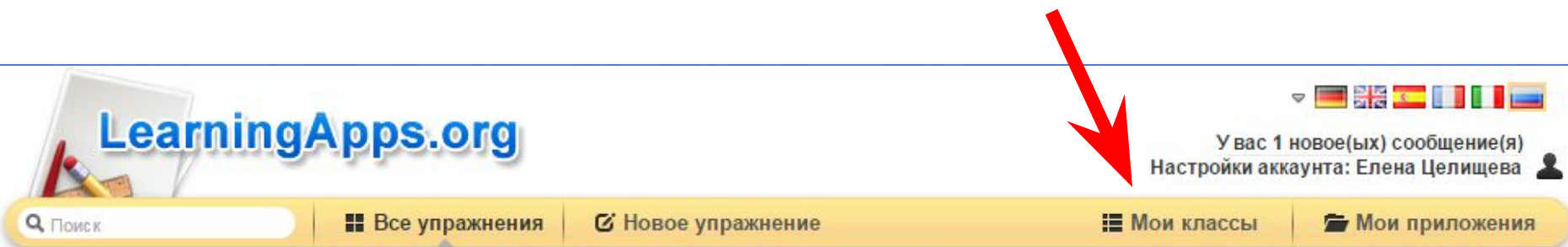
- Викторина с вводом текста
- Виселица
- Заполнить пропуски
- Заполнить таблицу
- Кроссворд

Онлайн-игры

- Викторина для нескольких игроков
- Где находится это?
- Оцените
- Папка Challenge
- Скачки

Создание моего класса

Здесь вы можете создавать аккаунты для своих учеников и управлять ими.



Категория

- Русские как иностранный
- Английский язык
- Астрономия
- Биология
- Все категории
- География
- Другие языки
- Инженерное дело
- Информатика
- Искусство
- Испанский язык
- История
- Итальянский язык
- Латинский язык
- Математика
- Музыка
- Немецкий язык
- ОБЖ
- Политика
- Производственный труд
- Профессиональное образование
- Религия
- Русский язык
- Спорт
- Физика
- Философия
- Французский язык
- Химия
- Человек и окружающая среда
- Экономика
- психология

Высоко оцененные упражнения »



Любимые приложения »

1 шаг: открываете страничку «Мои классы» и нажимаете «создать аккаунт для учеников».

The screenshot shows the LearningApps.org website interface. At the top, there is a green header with the site logo and navigation links. Below the header, a yellow navigation bar contains a search bar and several menu items: 'Все упражнения' (All exercises), 'Новое упражнение' (New exercise), 'Мои классы' (My classes), and 'Мои приложения' (My applications). A red arrow points from the 'Мои классы' menu item to a link labeled 'Создать аккаунт для учеников' (Create account for students) in the breadcrumb trail. Below this, there is a text block explaining the purpose of the page and a table for creating student accounts. The table has four columns: 'Имя' (Name), 'Фамилия' (Surname), 'Логин' (Login), and 'Пароль' (Password). At the bottom of the table, there are two buttons: 'Импорт имен' (Import names) and 'Сохранить' (Save). The footer contains links for 'О сайте LearningApps.org' (About the site), 'Информация' (Information), 'Защита авторских прав и данных' (Copyright and data protection), and 'Help translating'.

LearningApps.org

Поиск

Все упражнения

Новое упражнение

Мои классы

Мои приложения

Настройки аккаунта: охапах

Мои классы » 4 » [Создать аккаунт для учеников](#)

Здесь вы можете создать учётные записи для своих учеников. Такие учётные записи имеют некоторые ограничения. Например, ученики не могут публиковать свои приложения или менять пароль своей учётной записи.

Аккаунты учеников:

Имя	Фамилия	Логин	Пароль

Импорт имен

Сохранить

О сайте LearningApps.org

Информация

Защита авторских прав и данных

Help translating

2 шаг: пишите имя, фамилию ученика, появляется логин и пароль, сохранить.

The screenshot shows a web browser window with the URL `http://learningapps.org/myapps_teacher.php?action=`. The page header includes the LearningApps.org logo, a language selector (Russian is selected), and a user profile link labeled "Настройки аккаунта: охапах". A navigation bar contains a search field, "Все упражнения", "Новое упражнение", "Мои классы", and "Мои приложения".

The main content area is titled "Мои классы » 4 » Создать аккаунт для учеников". Below this, a text block explains that teachers can create student accounts with certain limitations. A section titled "Аккаунты учеников:" contains a table for entering student information.

Имя	Фамилия	Логин	Пароль
Ирина	Котькова	ирико20	blatt43

At the bottom of the table area are two buttons: "Импорт имен" and "Сохранить". The footer of the page contains links for "О сайте LearningApps.org", "Информация", "Защита авторских прав и данных", and "Help translating". The Windows taskbar at the bottom shows the time as 18:51 on 06.01.2017.

3 шаг: созданный аккаунт ученика можно удалить, отправить сообщение ученику, распечатать список паролей.

The screenshot shows the LearningApps.org teacher interface. At the top, there's a navigation bar with the LearningApps.org logo and a search bar. Below this, there's a section titled "Мои классы" (My classes) with a sub-header "Мои классы >> 4". A table lists students with columns for Name, Surname, Login, and Password. The first student listed is Ирина Котьева with login ирико20 and a masked password. To the right of the password field, there are three icons: a wrench (edit), an envelope (message), and a trash can (delete). Two red arrows originate from the top right and point to these icons. Below the table, there are three buttons: "Создать новые аккаунты для учеников", "Пригласите учеников", and "Аккаунт/Распечатать список паролей". The bottom of the page contains a footer with links: "О сайте LearningApps.org", "Информация", "Защита авторских прав и данных", and "Help translating". The Windows taskbar is visible at the bottom of the screen.




LearningApps.org

Поиск

Все упражнения Новое упражнение Мои классы Мои приложения

Мои классы >> 4

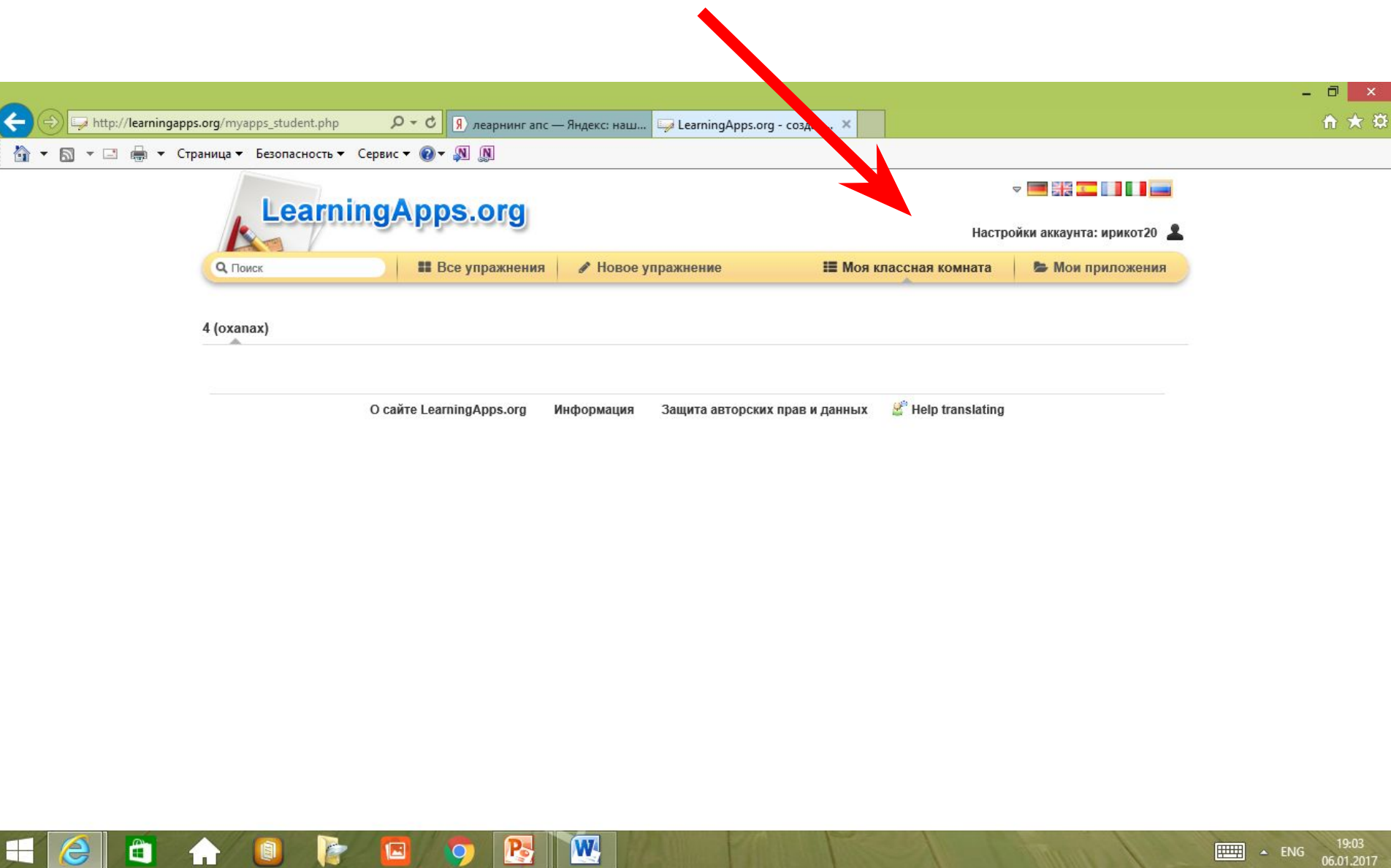
Статистика Пароли класса

Имя	Фамилия	Логин	Пароль	
Ирина	Котьева	ирико20	*****	  

Создать новые аккаунты для учеников Пригласите учеников Аккаунт/Распечатать список паролей

О сайте LearningApps.org Информация Защита авторских прав и данных Help translating

4 шаг: ученик может зайти в приложения для моих классов, созданные учителем, и выполнить задание.



The screenshot shows a web browser window with the URL `http://learningapps.org/myapps_student.php`. The page features the LearningApps.org logo and a navigation bar with the following links: Поиск, Все упражнения, Новое упражнение, Моя классная комната, and Мои приложения. A red arrow points to the 'Мои приложения' button. Below the navigation bar, the text '4 (oxanax)' is visible. At the bottom of the page, there are links for 'О сайте LearningApps.org', 'Информация', 'Защита авторских прав и данных', and 'Help translating'. The Windows taskbar at the bottom shows the time as 19:03 on 06.01.2017.

LearningApps.org

Настройки аккаунта: ирико20

Поиск

Все упражнения

Новое упражнение

Моя классная комната

Мои приложения

4 (oxanax)

О сайте LearningApps.org

Информация

Защита авторских прав и данных

Help translating

19:03 06.01.2017

5 шаг: проверка выполнения домашнего задания учениками

http://learningapps.org/myapps_teacher.php?action=... | Яндекс: наш... | LearningApps.org - создан...

Страница | Безопасность | Сервис

Мои классы » 4г

Статистика | Папка класса

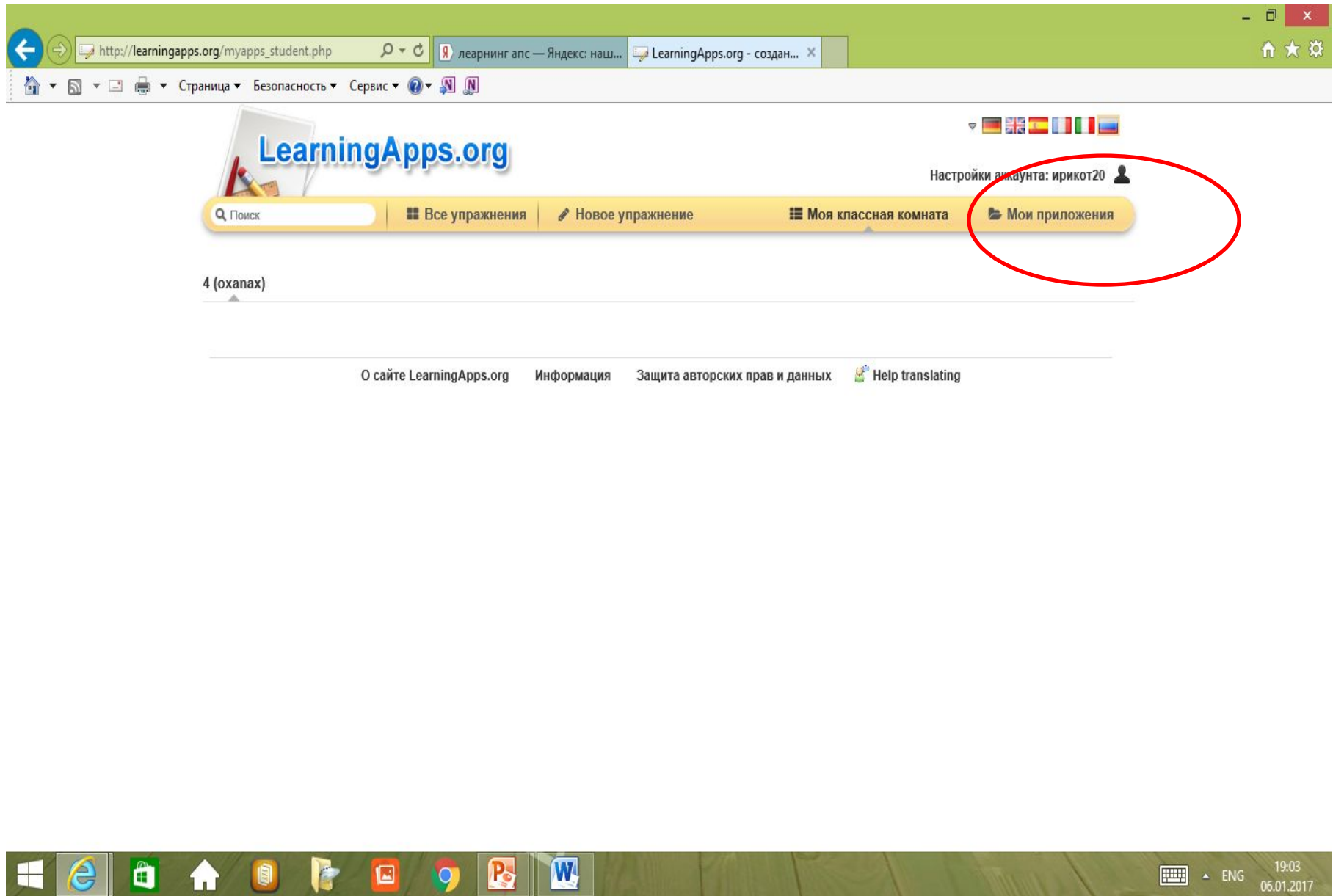
Статистика: 4г

Имя	Фамилия																				
Алла	Сдельникова						✓	✓	✓	✓						✓	✓	✓	✓	✓	
Антонина	Барабутина	✓	✓	✓	✓	✓	✓	✓	✓	✓						✓	✓	✓	✓	✓	
Артём	Бунь						✓	✓	✓	✓						✓	✓	✓	✓	✓	
Гузалия	Мударисова	✓	✓	✓	✓	✗	✓	✓	✓	✓						✓	✓	✓	✓	✓	
Дилноза	Ташрипова	✗	✓	✓	✓	✓	✓	✓	✓	✓						✓	✗	✓	✓	✓	
Ислам	Ахаев				✓	✓	✓	✓	✓	✓			✓	✓	✓	✓	✓	✓	✓	✓	
Медина	Асанова									✓	✗					✓	✓	✓	✓	✓	
Парвина	Мадаминова	✓	✗	✗	✗	✗	✓	✓	✓	✓						✓	✗	✓	✓	✓	
Платон	Лемешкин						✓	✓	✓	✓			✓	✓	✓	✓	✓	✓	✓	✓	
Полина	Марчук		✓	✓	✓	✓	✓	✓	✓	✓						✓	✓	✓	✓	✓	
Рафаэль	Кашафеев	✓	✓	✓	✓	✓	✓	✓	✓	✓						✓	✓	✓	✓	✓	
Снежана	Александрова		✓	✓	✓	✗	✓	✓	✓	✓						✓	✓	✓	✓	✓	
Сурана	Шахвердиева	✓	✓	✓	✓	✓	✓	✓	✓	✓						✓	✓	✓	✓	✓	
Халима	Алиева		✓	✓	✓	✓	✓	✓	✓	✓						✓	✗	✗	✗	✗	
Шохружон	Ганиев	✗	✗	✗	✗	✗		✗	✓	✓						✓	✓	✓	✓	✗	

Математика

18:58 06.01.2017

6 шаг: ученик может создавать свои приложения





Спасибо за внимание!