

«Разноцветная осень» Нетрадиционная техника изо.деятельности в подготовительной группе


*Автор презентации : Марчукова И.Ф.
воспитатель ВКК МБДОУ «Детский сад
ОВ №173» г.Воронеж 2019г.*

Автор шаблона: Ранько Елена Алексеевна

Листопад

Листопад,
Листопад!
Птицы жёлтые летят...
Может, и не птицы это
Собрались в далёкий
путь?
Может, это
Просто лето
Улетает отдохнуть?
Отдохнёт,
Сил наберётся
И обратно к нам
Вернётся.
(И. Бурсов)






Рисование – это не та область, где нужно следовать правилам. Именно в творчестве можно дать ребенку простор для самовыражения: выбирай, чем рисовать, на чем рисовать и как рисовать.

Веревочки, пуговички, листочки с дерева, ладошки и пальчики становятся прекрасными инструментами для создания творческих композиций.



На прогулках дети любят красотой осенних деревьев




Нам потребуется лист бумаги А4, гуашь желтого и красного цветов, поролон, цветные карандаши



Дети рисуют ствол дерева



Поролоном рисуют листочки



Наши осенние деревья



Красавицы березки








НАШЕ ТВОРЧЕСТВО



Наступила осень

Наступила осень,
Пожелтел наш сад.
Листья на берёзе
Золотом горят.
Не слышать
весёлых
Песен соловья.
Улетели птицы
В дальние края.
Автор: А. Ерикеев





***Спасибо за
внимание !***

автора шаблона:

***Ранько Елена Алексеевна
учитель начальных классов
МАОУ лицей №21
г. Иваново***

Сайт: <http://elenaranko.ucoz.ru/>

Интернет - ресурсы

Основа шаблона сделана при помощи возможностей программы Microsoft PowerPoint 2010 и клипарта «Осенние фоны»:

<http://best4school.ru/schoolparty/autumn/37-krasivye-risovannye-osenie-fony-v-vysokogo-razresheniya.html>

Осенние элементы на прищепках:

https://img-fotki.yandex.ru/get/9498/139440740.ae/0_c699b_fd1d76fe_orig

Осенний фон для создания текста на титульном слайде:

http://img.liveinternet.ru/images/attach/4/19658/19658287_5.jpg

На момент создания шаблона все ссылки являются активными!