



www.hotdw.com

МБОУ «Банищанская средняя общеобразовательная школа»

Творческий проект «Первые шаги в коммуникации»



Авторы: обучающиеся

3 класса

Руководитель:

учитель начальных классов

Березина Г. Л.

Гипотеза:

Мы предположили, что если мы раскроем секреты создания мультфильмов, то сможем сами создать свой первый мультфильм.



Паспорт проекта:

Название: первые шаги в мультипликации

Автор: обучающиеся 3 класса

Руководитель: Березина Г. Л

Время выполнения: 1 месяц

Предмет: внеурочная деятельность

Тип проекта: творческий

Результат: готовый мультфильм



Цель нашего проекта:
создать свой мультфильм.



Задачи проекта:

1. Узнать о видах анимации.
2. Познакомиться с этапами создания мультфильма.
3. Изучить специальную компьютерную программу ФотоШОУ PRO;
4. Оформить наш проект.

«Анимация» в переводе с латинского – «anima» означает «душа», следовательно, анимация означает одушевление или оживление.



www.hotdw.com

Актуальность:
Работая над этим проектом, мы попробуем
совместить
«компьютер» и «творчество».



В **1936** году в нашей стране была организована мультипликационная студия "Союзмультфильм".

СОЮЗМУЛЬТФИЛЬМ

depositphotos

depositphotos

depositphotos

depositphotos

depositphotos

depositphotos

www.hotdw.com

depositphotos

depositphotos

depositphotos

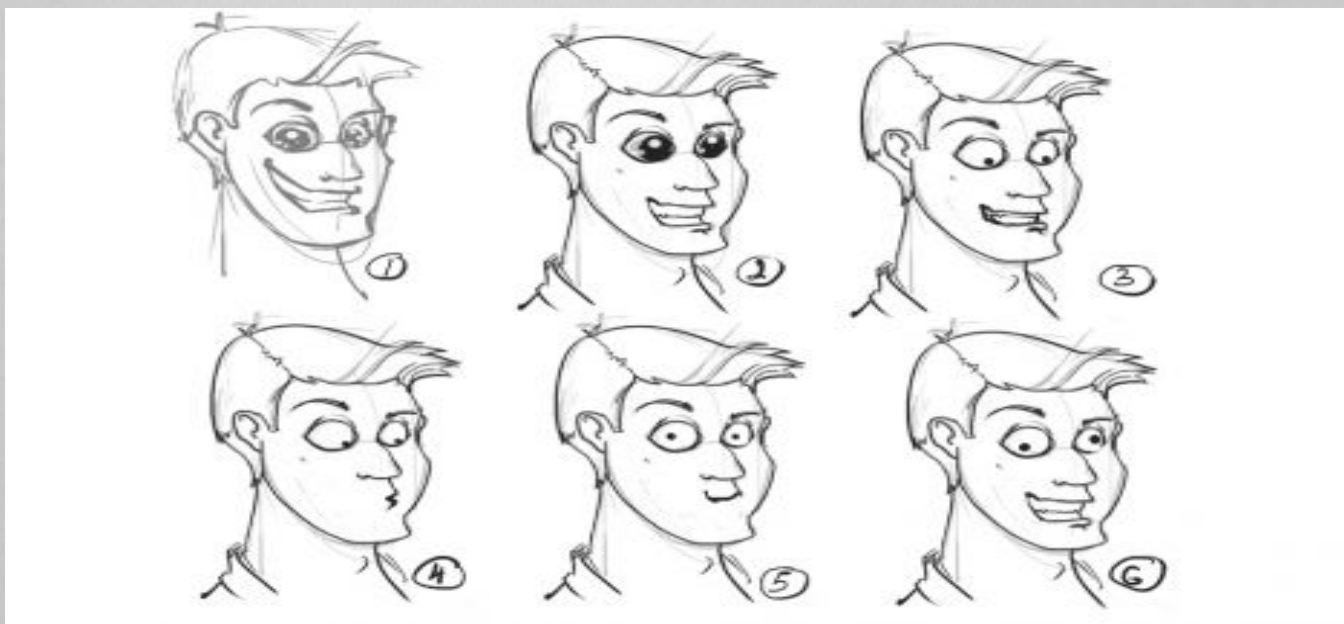
depositphotos

depositphotos

depositphotos


Основные виды анимации

1. РИСОВАННАЯ



2. АНИМАЦИЯ ПЕРЕКЛАДЫВАНИЯ

[HTTP://DIGILINUX.RU/2013/11/25/SYNFIG-STUDIO-TRAINING](http://digilinux.ru/2013/11/25/synfig-studio-training)



3. КУКОЛЬНАЯ АНИМАЦИЯ



www.hotdw.com

4. *Песочная анимация*



5. Пластилиновая анимация



6. Компьютерная анимация



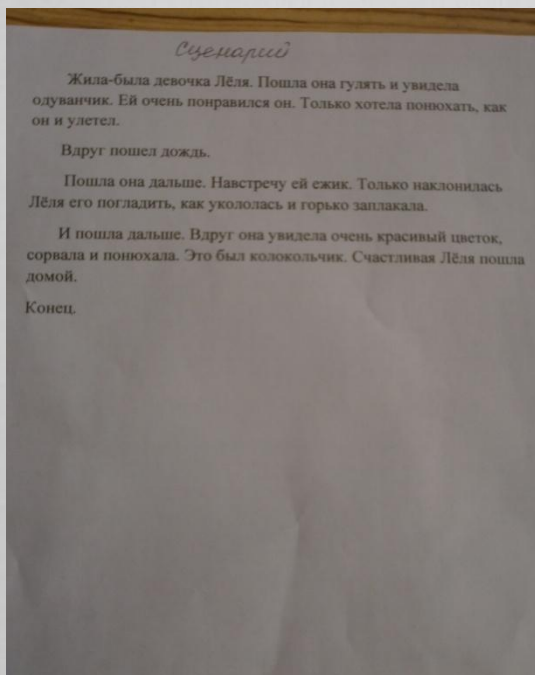
Процесс создания рисованного мультфильма

Какие роли мы выполняли.



Процесс создания рисованного мультфильма

1. Написание сценария мультфильма



Процесс создания рисованного мультфильма

2. Рисование персонажей



www.hotdw.com



Процесс создания рисованного мультфильма

3. Фотографируем.



www.hotdw.com



Процесс создания рисованного мультфильма

4. Подбираем музыку, шум дождя и читаем текст

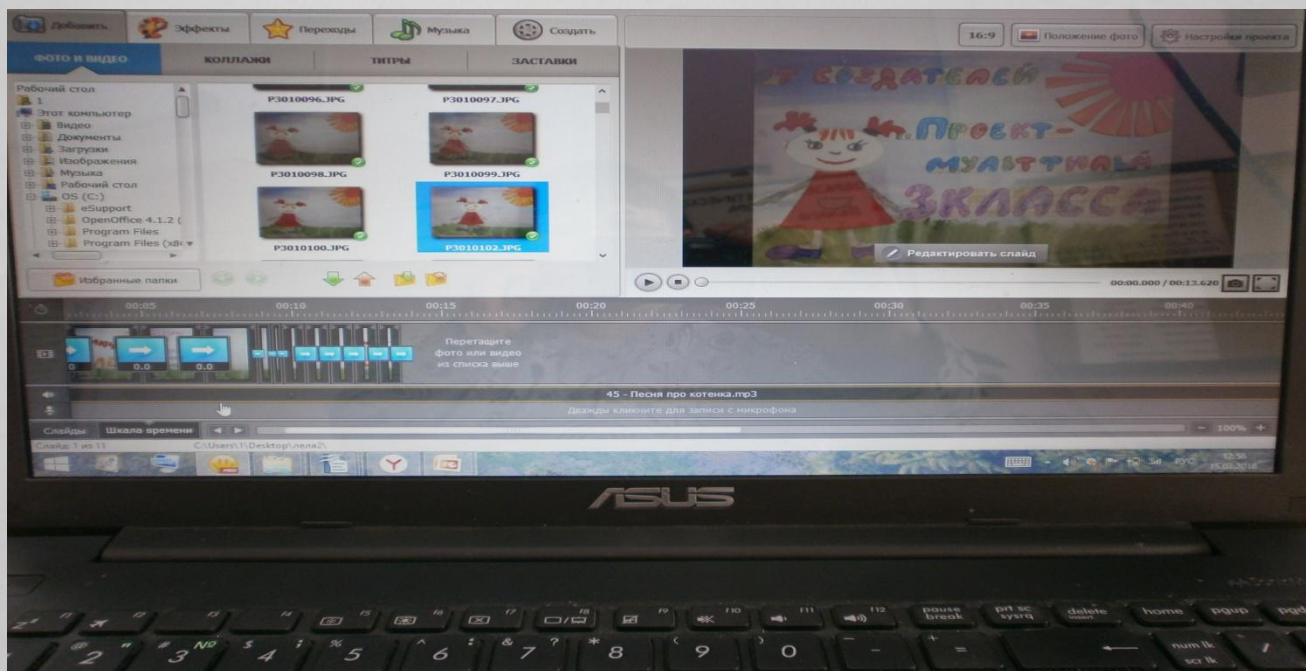


www.hot



Процесс создания рисованного мультфильма

5. Работа с помощью программы ФотоШОУ PRO





Использование техники перекладывания



Использование техники перекладывания



Использование техники перекладывания



Использование техники перекладывания



Использование техники переключивания



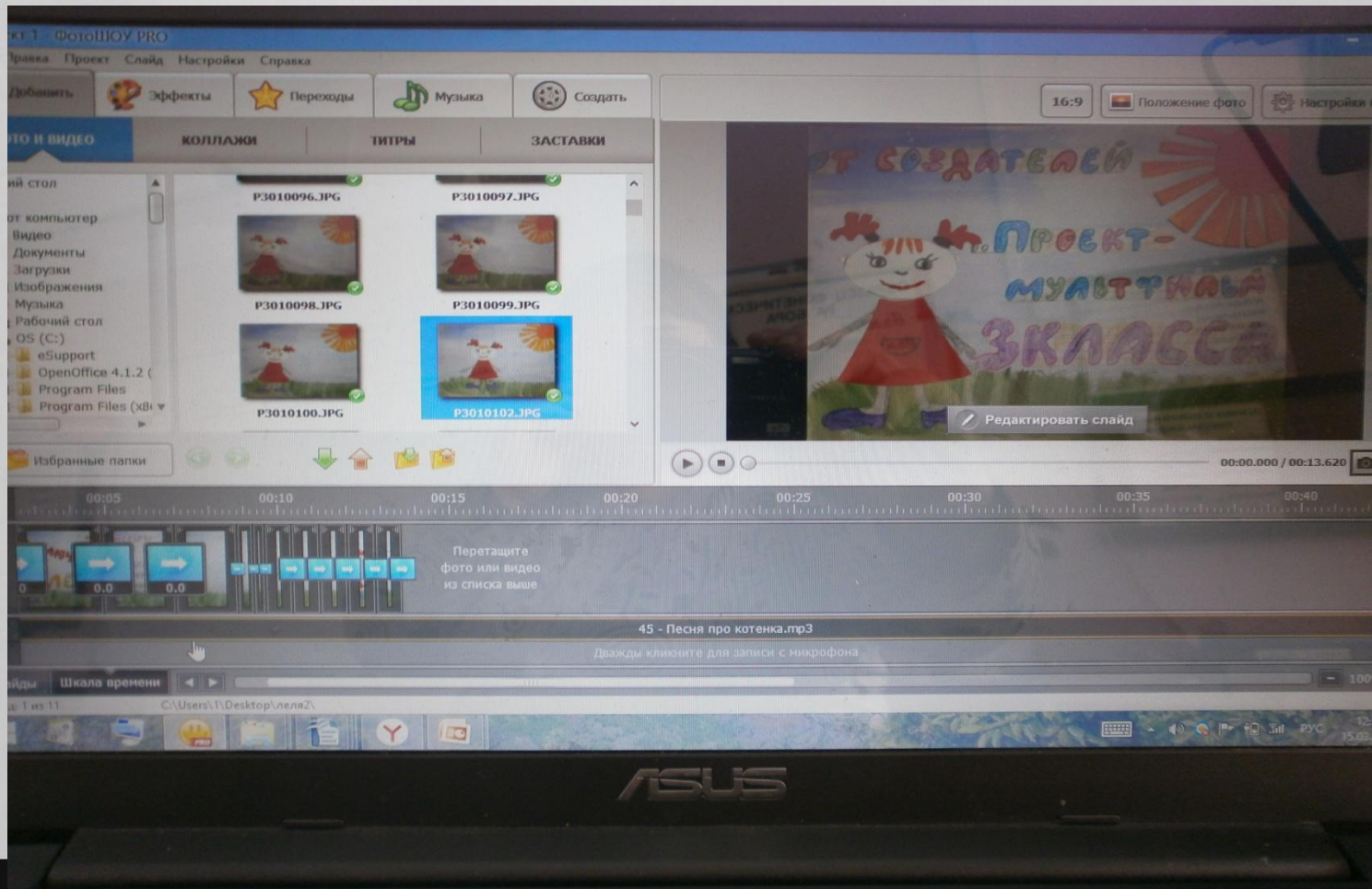
Использование техники перекладывания



Использование техники переключивания



Использование техники переключивания



Использование техники переключения



Вот так и получился наш мультфильм!



А это первые зрители





Использованные источники:

<http://flashinschool.na.by/pages/part1.html>

1. Марк Саймон «Как создать собственный мультфильм»

2. Сайт: Моя группа «Мастер-класс» Мультфильм своими руками»

<http://radostmoya.ru/video/multstrana>

3. Сайт: «Мастер-класс по созданию рисованного мультфильма»

<http://kudago.com/spb/event//master-klass-po-sozdaniyu-risovannogo-multfilma>

