



# **Информационная безопасность**

**Над проектом работали  
родители 2 «А» класса:  
Кульга Анна Васильевна  
Бурмасов Максим Георгиевич  
Бурмасова Тамара Владимировна  
классный руководитель:  
Марина Андреевна Котлярова**



# Цель проекта

**Оказать помощь родителям по  
вопросам информационной  
безопасности школьников**




# Задачи проекта

- выявить уровень компетентности родителей по вопросам информационной безопасности; с
- создать информационное пространство для родителей, где бы они могли ознакомиться с материалами по информационной безопасности детей, а также задать вопросы и получить компетентные ответы на них;
- познакомить родителей с законами, обеспечивающими информационную безопасность;
- разработать алгоритм действий родителей для обеспечения информационной безопасности детей;
- разработать сценарии оценивания качеств и умений, касающихся безопасного поведения в сети (формирующее оценивание);
- формировать ответственное отношение и осознание важности участия родителей в воспитании безопасного поведения ребенка в сети;
- организовать обмен знаниями и опытом, лично значимое общение участников обучения.



# Что делает ребёнок в Internet?



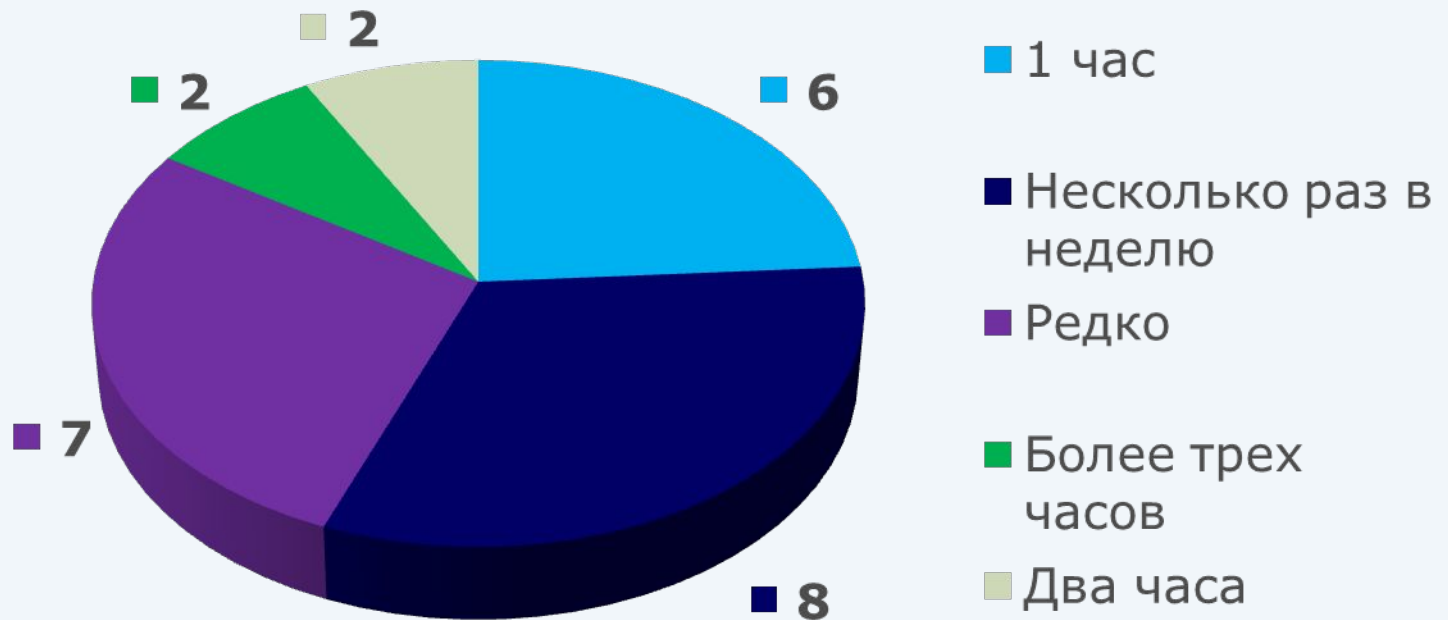
# Информация, причиняющая вред

- Информация, пропагандирующая употребление наркотиков, алкогольной продукции и т.п.
- Информация, побуждающая детей к совершению действий, представляющих угрозу их жизни и здоровью
- Информация, побуждающая осуществлять насильственные действия по отношению к людям или животным

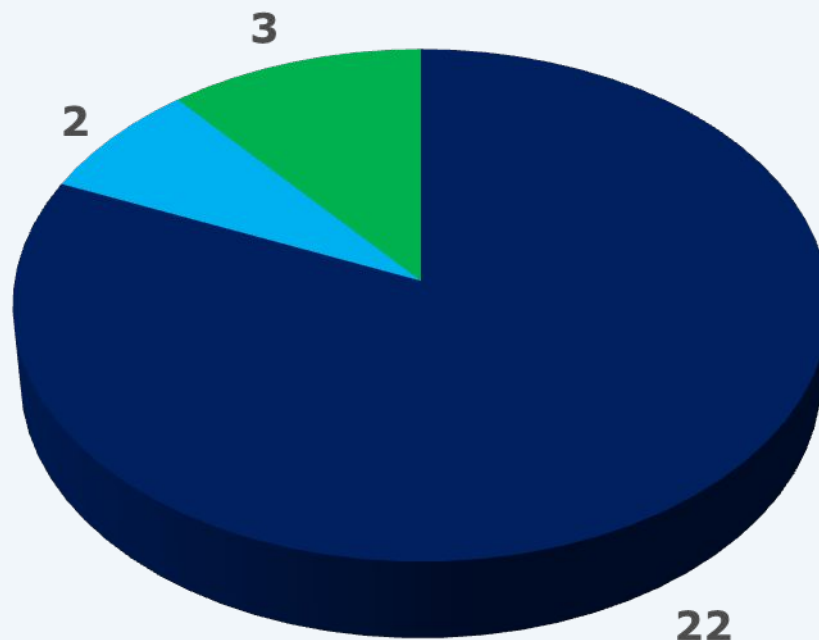




# Как часто дети выходят в Internet



# Если не разрешают выходить

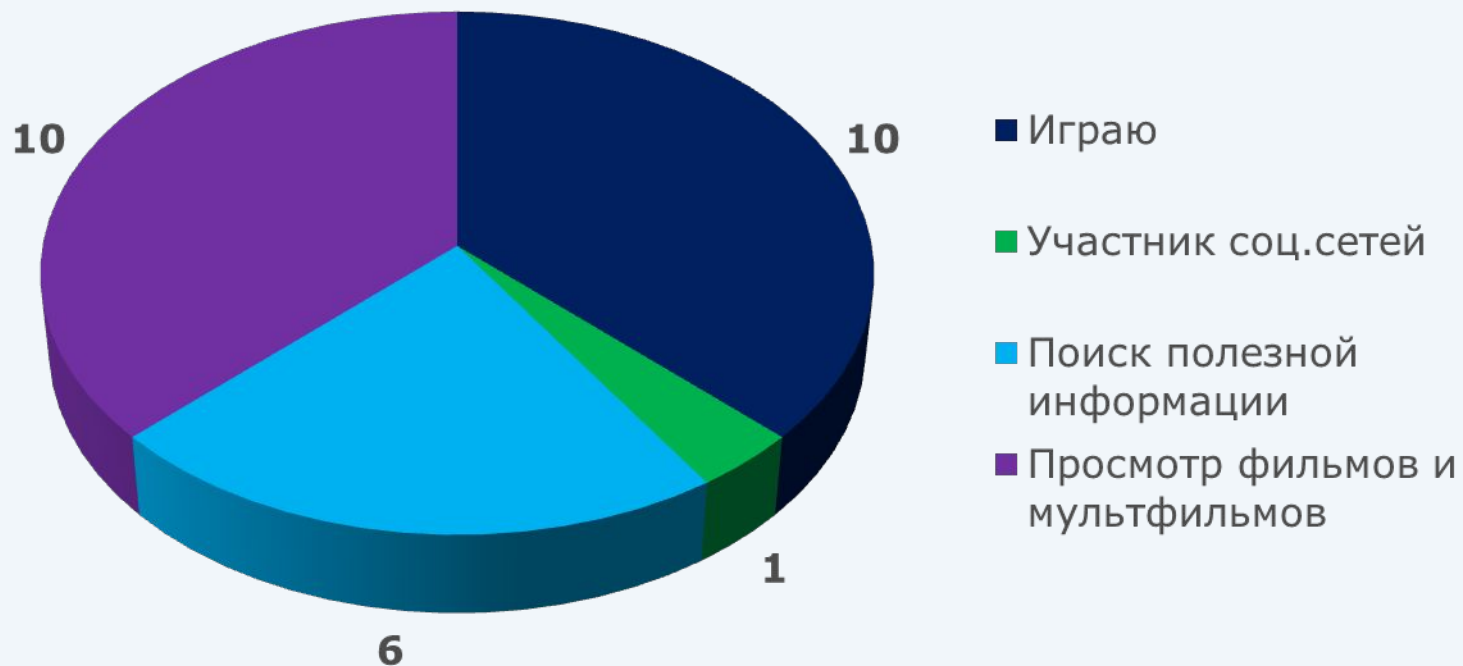


- Я спокойно занимаюсь чем-нибудь другим
- Я расстраиваюсь
- Я все равно выйду в интернет, так как не могу без него

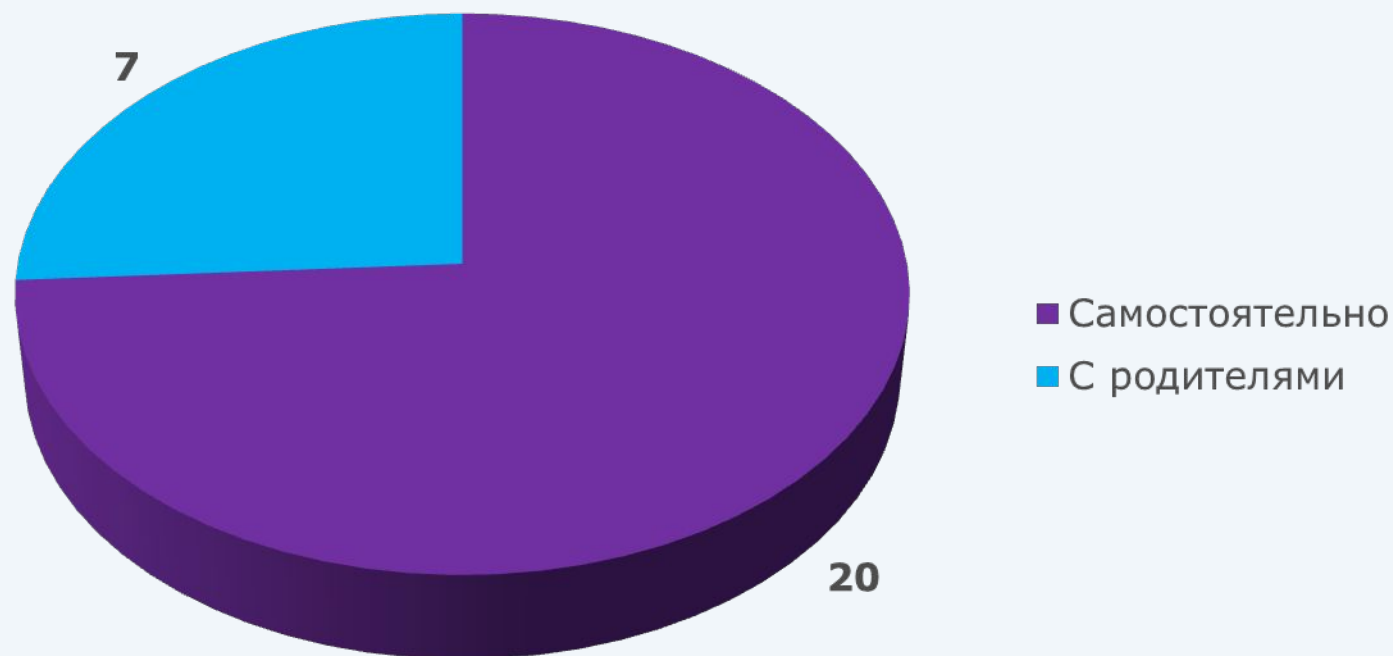




# Как я использую Internet



# С кем я выхожу в Internet



# Безопасный Internet



# Как обеспечить безопасность детей в интернете?

- Поговорите с вашими детьми
- Установите правила для использования интернета
- Запретите детям распространять личную информацию
- Научите детей быть осторожными
- Не позволяйте Вашему ребенку встречаться с on-line-знакомыми



# Как обеспечить безопасность детей в интернете?

- Научитесь сами, чтобы затем советовать детям, как безопасно использовать интернет
- Контролируйте деятельность ребенка в Интернете с помощью специального программного обеспечения



# Программные средства контроля

- ❖ **Антивирусные программы**
- ❖ **Родительский контроль в Windows Vista и Windows 7**
- ❖ **Программы фильтрации**
- ❖ **Журнал просмотренных страниц**





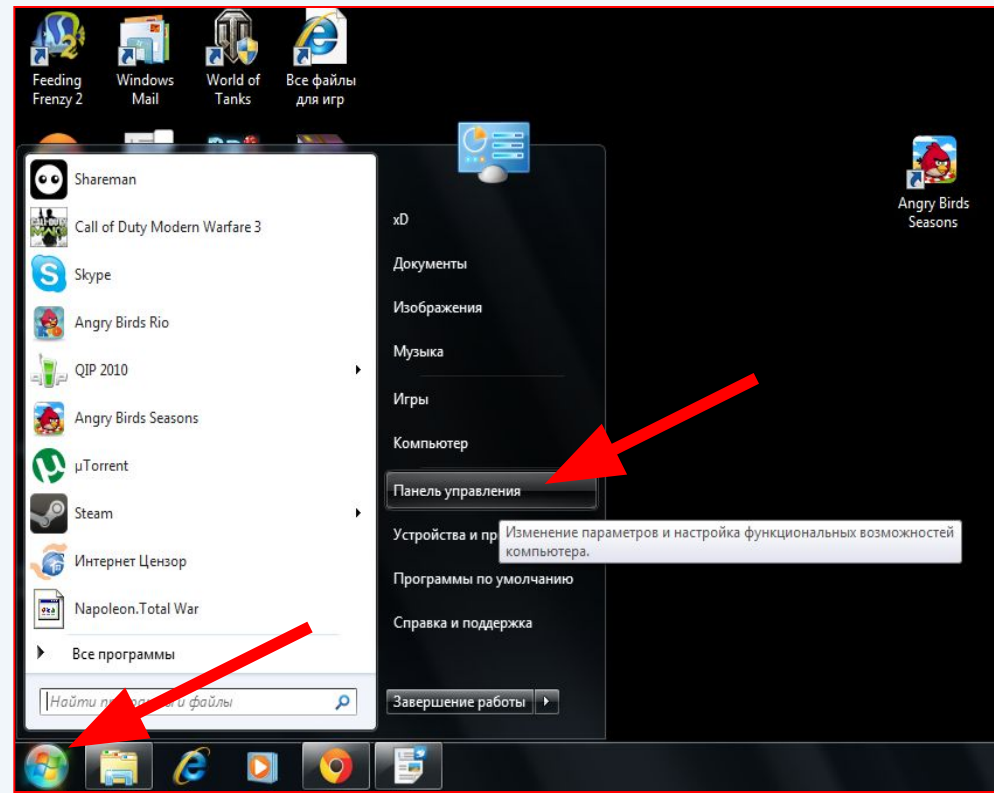
# Родительский контроль в Windows

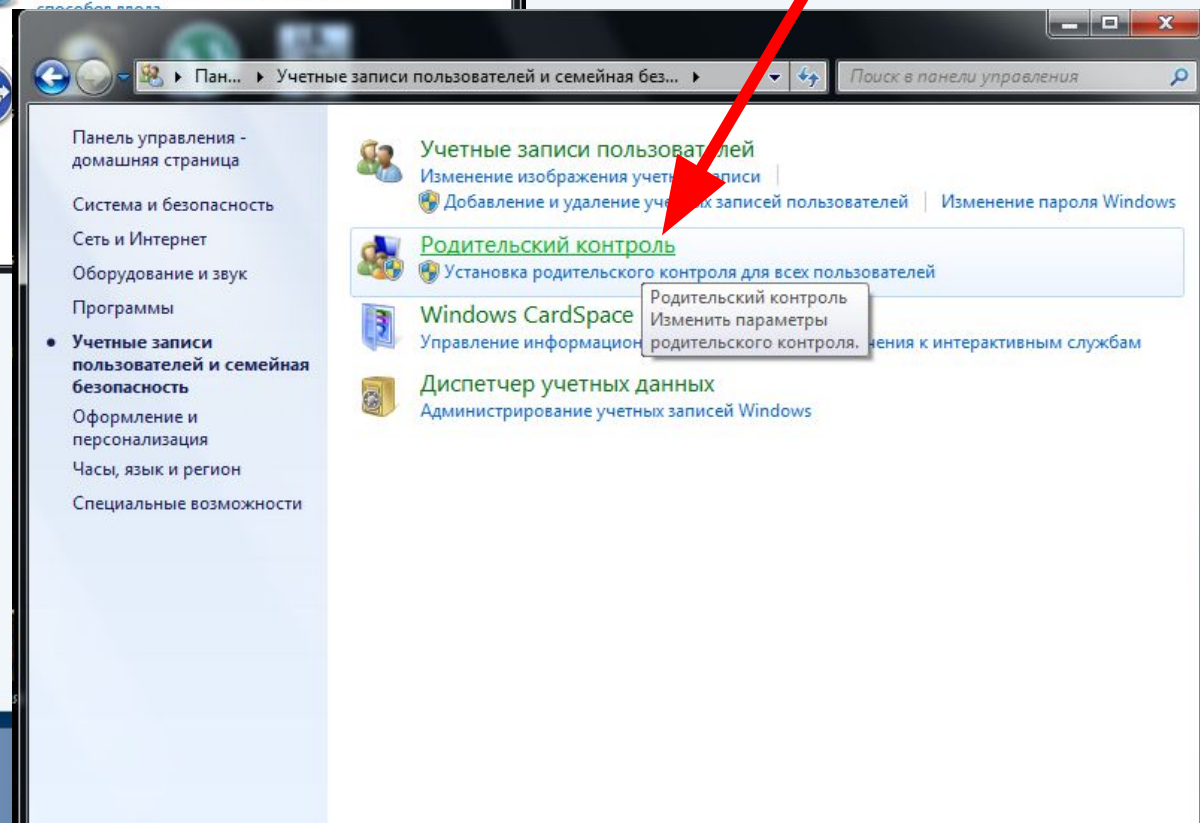
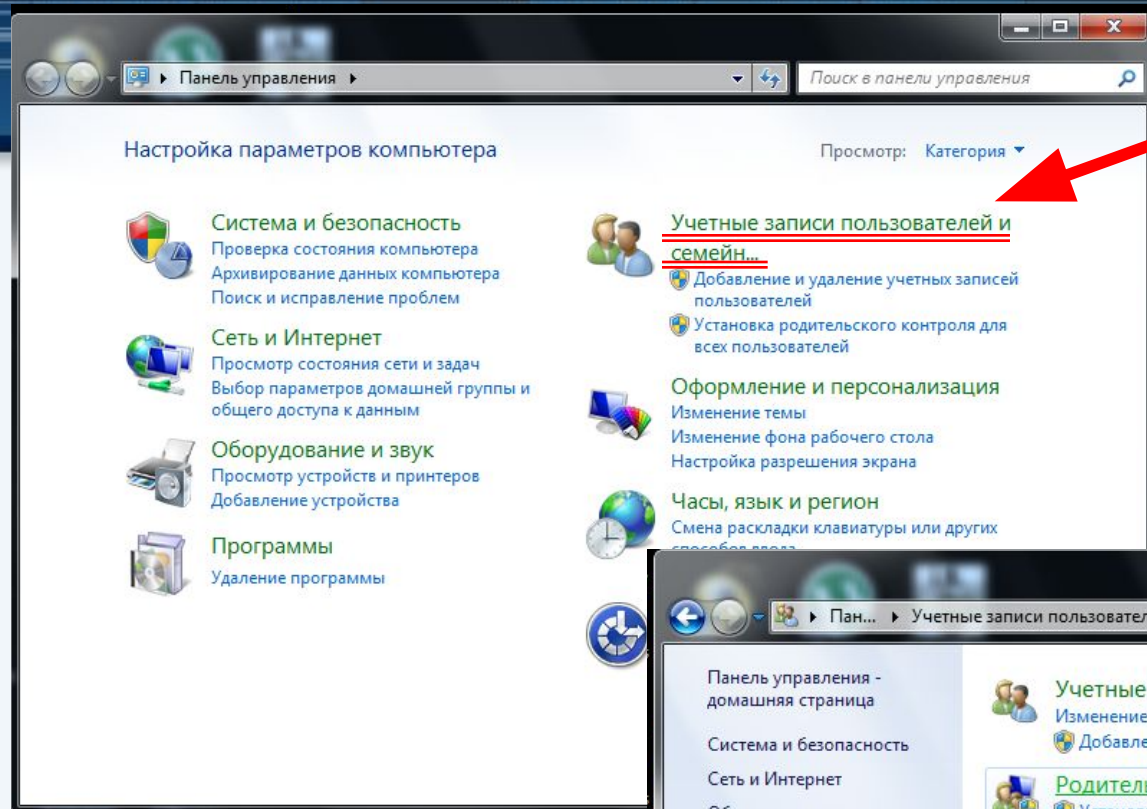
- Ограничение времени, проводимого ребенком за компьютером
- Установление запрета на доступ детей к отдельным играм
- Установление запретов на использование детьми отдельных программ



# Как установить «Родительский контроль»

- Пуск – панель управления – учетные записи пользователей и семейная безопасность – установить родительский контроль





# Программы фильтрации

- Программы фильтрации предоставляют функции ограничения web-сайтов на основе содержимого



# Заключение

**Самое главное, что вы можете, как родители – создать альтернативу всему негативному, плохому, что может покалечить психику и здоровье ребенка.**

**Уважаемые родители, уделяйте больше внимания вашим детям. В конце-концов, посмотрите на себя, не слишком ли много времени вы проводите в Интернете.**

**Интернет может быть опасным не только для детей, но и для родителей.**

**Мы желаем вам, чтобы интернет стал для ваших детей и для вас действительно безопасным.**





# Учите и объясняйте

