

СТЕПЕНЬ С НАТУРАЛЬНЫМ ПОКАЗАТЕЛЕМ.

$$5^2 \cdot 3$$



*(урок обобщения и систематизации знаний по теме
«Степень числа с натуральным показателем» в 7
классе)*

ЭПИГРАФ



*«Пусть кто-нибудь попробует
вычеркнуть из математики
степени, и он увидит, что
без них далеко не уедешь»*

М.В. Ломоносов

$$144=12^2$$



Девиз гонки: «Торопись – медленно!»

"Математическое ралли."

Каждый этап гонки оценивается

Заработанные баллы будут зависеть от
количества правильно решённых
примеров.



I-этап: «Проверь себя»

ОПРЕДЕЛЕНИЕ: Степенью числа ***a*** с натуральным показателем ***n***, большим 1, называется сумма ***n*** множителей, каждый из которых равен ***a*** :

$$a^n = \underbrace{a + a + a + a + \dots + a}_{n \text{ раз}}$$

n раз

a – показатель степени;

n – основание степени



**ВСПОМНИ СВОЙСТВА
СТЕПЕНИ И ПРОДОЛЖИ
ФОРМУЛЫ:**

$$a^x \cdot a^y = a^{x+y}$$

$$(a^m)^k = a^{mk}$$

$$(xy)^a = x^a y^a$$

$$m^x : m^c = m^{x-c}$$



**ВСПОМНИ СВОЙСТВА
СТЕПЕНИ И ПРОДОЛЖИ
ФОРМУЛЫ:**

$$0^0 = 0$$

$$a^1 = a$$

$$a^0 = 1$$

$$1^m = 1$$



ДИНИ СТРЕЛКАМИ СООТВЕТСТВУЮЩИЕ ЧАСТИ ВЫСКАЗЫВАНИЙ:

При умножении степеней с
одинаковыми основаниями...

...основание остается прежним,
а показатели перемножаются.

При делении степеней с
одинаковыми основаниями...

...в эту степень возводят
каждый множитель и
результаты перемножают.

При возведении
степени в степень...

...основание остается прежним,
а показатели складываются.

При возведении
произведения в степень...

...основание остается прежним,
а показатели вычитаются.



Сформулируйте правило
возведения отрицательного
числа в степень с четным и
нечетным показателем.



II-этап «Составим карту гонки»

1 экипаж

- $x^3 * x^6$
- $(-2)^3$
- $(3a)^2$

2 экипаж

- $a^{12} * a^7$

- 12^0

- $(-3)^4$

3 экипаж

- $a^{17} : a^2$

- $(-5)^1$

- $2^3 * 2^2$



ЗАДАНИЕ

Тип Трассы



Трофи

чемпионат

Трофи - дисциплина сложная. Вы должны пройти все контрольные пункты в заданной последовательности - любым путем. Время прохождения всей трассы будет влиять на занятое вами место и, соответственно, на количество полученных очков рейтинга. Для грязевых ванн, глубокой колеи и скользких склонов подойдет резина большего диаметра с более агрессивным рисунком протектора. Избегайте срыва в пробуксовку.



Девиз гонки: "Шторопись - медленно!"



III-этап «Гонка по пересечённой местности»

Девиз гонки: «Торопись – медленно!»



IV-этап: «Внезапная остановка-авария»

Девиз гонки: «Торопись – медленно»



1.Экипаж:

$$(x^5)^4 * (x^6)^7 = x^{20} * x^{48} = x^{68}$$

$$(x^5)^4 : x^7 = x^{11} : x^7 = x^4$$

$$\frac{(x^5)^4 * x^7}{x^{15}} = \frac{x^9 * x^7}{x^{15}} = x$$

$$\frac{a^3 * a^5 : a^6}{a^7 * a^8 : a^{14}} = \frac{a^9 : a^6}{a^{15} : a^{14}} = a^2$$

2.Экипаж:

$$(y^3)^4 : (y^2)^5 = y^{12} : y^7 = y^5$$

$$(y^8)^2 * (y^2)^3 = y^{16} * y^6 = y^{22}$$

$$\frac{(a^5)^7 * (a^2)^4}{(a^3)^{14}} = \frac{a^{12} * a^8}{a^{17}} = \frac{a^{20}}{a^{17}} = a^3$$

$$\frac{B^{13} * B^{12} : B^2}{B^{20} * B^4 : B} = \frac{B^{25} : B^2}{B^{24} : B} = \frac{B^{23}}{B^{23}} = B$$



3. Экипаж:

$$\frac{(c^3)^5 * c^5}{(c^6)^3} = \frac{c^{15} * c^5}{c^9} = \frac{c^{20}}{c^9} = c^{11}$$


$$(x^{14})^3 : x^{20} = x^{42} : x^{20} = x^{22}$$

$$(x^{13})^3 * (x^5)^6 = x^{16} * x^{11} = x^{27}$$

$$\frac{a^3 * a^{17} : a^{14}}{a^{19} : a^{15}} = \frac{a^{20} : a^{14}}{a^4} = \frac{a^6}{a^4} = a^2$$

V-этап: «Привал»

Девиз гонки: «Торопись – медленно»



Решите уравнение:

$$6^{9x} = 216$$

$$6^{9x} = 6^3$$

$$9x = 3$$

$$x = 3$$



Вычислите:

$$\begin{aligned} (15^2 - 14^2)^2 + (8^9 + 2^6)^0 &= \\ &= (225 - 196)^2 + 1 = \\ &= 29^2 + 1 = \\ &= 841 + 1 = 842 \end{aligned}$$



Сравните значения выражения:

$$\left(\frac{7}{4}\right)^3 * \left(\frac{4}{7}\right)^2 \text{ и } (-2)^0$$

- $$\begin{aligned} & \left(\frac{7}{4}\right)^{1+2} * \left(\frac{4}{7}\right)^2 = \\ & = \left(\frac{7}{4}\right)^1 * \left(\frac{7}{4}\right)^2 * \left(\frac{4}{7}\right)^2 = \\ & = \left(\frac{7}{4}\right) * \left(\frac{7}{4} * \frac{4}{7}\right)^2 = \\ & = \left(\frac{7}{4}\right) * (1)^2 = \frac{7}{4} \end{aligned}$$

- $$(-2)^0 = 1$$

- $$\frac{7}{4} > 1$$



1 вариант

Тест по теме: «Степень с натуральным показателем».

№ 1. Представьте выражение $k^7 k^5$ в виде степени

- 1) k^5 2) k^{12} 3) k^{13}

№ 2. Вычислите значение выражения $2^3 2^4$

- 1) 124 2) 128 3) 126.

№ 3. Представьте в виде степени $5^{80} : 5^{40}$

- 1) 5^2 2) 1^{40} 3) 5^{40}

№ 4. Запишите в виде степени выражение $3^{13} 19^{13}$

- 1) 57^{13} 2) 57^{26} 3) 22^{13}

№ 5. Запишите выражение, которое получится, если x^2 возвести в четвертую степень

1) x^2

2) x^6

3) x^8

№ 6. Выполните действие со степенями $3^5 \cdot 3^{13} : 3^{16}$

1) 9

2) 2

3) 1.

№ 7. Выполните действие: $(2a^2b)^3$

1) $2a^6b^3$

2) $8a^6b^3$

3) $8ab$

№ 8. Вычислите $\frac{2^1 \cdot 3^1}{6}$

1) 6^2

2)

6.

3) 2

2 вариант

Тест по теме: «Степень с натуральным показателем».

№ 1. Представьте выражение $a^6 a^4$ в виде степени

- 1) a^2 2) a^{24} 3) a^{10}

№ 2. Вычислите значение выражения $3^3 3^2$

- 1) 243 2) 81 3) 249 .

№ 3. Представьте в виде степени $4^{70} : 4^{20}$

- 1) 1^{50} 2) 4^{50} 3) 4^{90}

№ 4. Запишите в виде степени выражение $2^{17} 17^{17}$

- 1) 34^{17} 2) 57^{34} 3) 19^{17}

№ 5. Запишите выражение, которое получится, если x^6 возвести во вторую степень

- 1) x^{12} 2) x^6 3) x^8

№ 6. Выполните действие со степенями $2^4 \cdot 2^{15} : 3^{17}$

- 1) 2 2) 4 3) 1.

№ 7. Выполните действие: $(3a^2b)^3$

- 1) $9a^6b$ 2) $27a^6b^3$ 3) $27ab$

№ 8. Вычислите $\underline{5}^1 \underline{6}^1$

- 1) 30^2 2) 30 3) 11


ОЦЕНИВАНИЕ ТЕСТА

0-3	4-5	6-7	8
2	3	4	5






VI-этап: «Финиш»


Девиз гонки: «Торопись – медленно»



ДОМАШНЕЕ ЗАДАНИЕ :

§7, №450(Б,В), №535(Б, Г, Е), №537



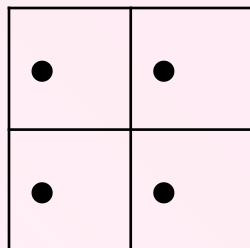


Это интересно

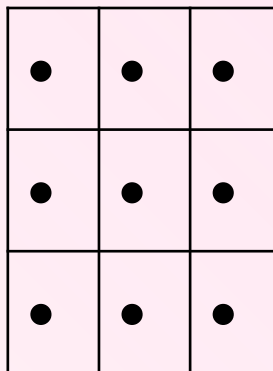
Люди придумали степень с натуральным показателем очень давно:

Древнегреческий ученый Пифагор придумал, что каждое число можно представить в виде фигуры.


$$2^2$$



$$3^2$$



$$4^2$$



Это интересно

- Английский математик С. Стивин придумал запись для обозначения степени: $3(3) + 5(2) - 4$
Современная запись: $3^3 + 5^2 - 4$.
- Индийские ученые открыли и оперировали степенями с натуральными показателями до 9, называя их с помощью комбинации трех слов:
«ва» - 2 степень, от слова «варга» - квадрат;
«гха» - 3 степень, от слова «гхана» - куб и «гхата»,
указывающую на сложение показателей.

Напрмер, 4-я степень «ва-ва»;

5-я степень «ва-гха-гхата»;

6-я степнь - «ва-гха»



Это интересно

- В 17 веке английским ученым Джоном Валленсом были придуманы современные обозначения. А вот заслуга в их признании и распространении принадлежит И. Ньютону. Он стал использовать их обозначения в своих работах, и таким образом они прижились.
- Для вычислительных машин использование 10 цифровых знаков оказалось очень неудобным по техническим причинам. Самой удобной и простой для ЭВМ оказалась двоичная позиционная система, использующая всего 2 цифры – 0 и 1. Например:

$$27 = 2^4 \cdot 1 + 2^3 \cdot 1 + 2^2 \cdot 0 + 2^1 \cdot 1 + 2^0 \cdot 1 = 11011_2$$



Степень с натуральным показателем.

$$2^1 = 2$$

Слон живет у нас в квартире

$$2^2 = 4$$

В доме 2,

$$2^3 = 8$$

Подъезд 4.

$$2^4 = 16$$

Каждый день привык питаться

Утром в 8,

$$2^5 = 32$$

Днем в 16.

$$2^6 = 64$$

Без разбора всё глотает и калорий не считает.

$$2^7 = 128$$

32 свеклы сжевал и «спасибо» не сказал,

$$2^8 = 256$$

64 груши одним махом взял и скушал.

$$2^9 = 512$$

Пирожков 128 в две минуты в рот забросил,

256 леденцов он схрустел за будь здоров.

И вот 512 сушек

съел, поглаживая уши.

За год массы наел он себе

$$2^{10} = 1024 \quad 1024 \text{ кг.}$$



*Дальнейших
успехов !!!*



СПАСИБО!

